

УНУТРАШЊА ТРГОВИНА

DOMESTIC TRADE

8



СТАТИСТИЧКИ БИЛТЕН
STATISTICAL BULLETIN





РЕПУБЛИКА СРПСКА
РЕПУБЛИЧКИ ЗАВОД ЗА СТАТИСТИКУ
REPUBLIKA SRPSKA
INSTITUTE OF STATISTICS

БОСНА И ХЕРЦЕГОВИНА
BOSNIA AND HERZEGOVINA

УНУТРАШЊА ТРГОВИНА

DOMESTIC TRADE

Број: 8
No: 8

СТАТИСТИЧКИ БИЛТЕН
STATISTICAL BULLETIN

Бања Лука
Banja Luka

2012

САДРЖАЈ
CONTENTS

Страна
Page

Предговор <i>Foreword</i>	3
Методолошка објашњења <i>Methodological explanations</i>	5
1. ТРГОВИНА НА МАЛО <i>RETAIL TRADE</i>	6
1.1. Општи преглед <i>Summary</i>	6
1.2. Укупан промет <i>Total turnover</i>	6
1.3. Структура промета <i>Turnover structure</i>	8
1.4. Продавнице <i>Stores</i>	10
1.5. Запослени <i>Employees</i>	11
1.6. Структура запослених <i>Structure of employees</i>	12
1.7. Промет према начину плаћања <i>Turnover by payment method</i>	14
1.8. Промет по тромјесечјима у 2011. години <i>Turnover by quarter in 2011</i>	17
1.9. Промет робе по робним групама <i>Turnover of goods by group</i>	18
1.10 Промет по општинама <i>Turnover by municipality</i>	20
2. ТРГОВИНА НА ВЕЛИКО <i>WHOLESALE</i>	23
2.1. Општи преглед <i>Summary</i>	23
2.2. Укупан промет <i>Total turnover</i>	23
2.3. Структура промета <i>Turnover structure</i>	24
2.4. Запослени <i>Employees</i>	26
2.5. Структура запослених <i>Structure of employees</i>	27
2.6. Промет по врстама купаца <i>Turnover by type of purchasers</i>	29
2.7. Промет по тромјесечјима у 2011. години <i>Turnover by quarter in 2011</i>	32
2.8. Промет робе по робним групама <i>Turnover of goods by group</i>	33

ПРЕДГОВОР

Републички завод за статистику у овом Билтену објављује податке о трговинској мрежи, запосленом особљу и промету робе у трговини на мало и велико у Републици Српској. Подаци су прикупљени Тромјесечним извјештајем трговинских и других предузећа која се баве трговином на мало и велико.

Подаци су дати за ниво Републике Српске. Грађа у Билтену је изложена у два поглавља: 1. Трговина на мало и 2. Трговина на велико. Приказани су подаци о промету робе, запосленом особљу и продавницама.

Ради правилног коришћења података у Билтену су дата и основна методолошка објашњења.

FOREWORD

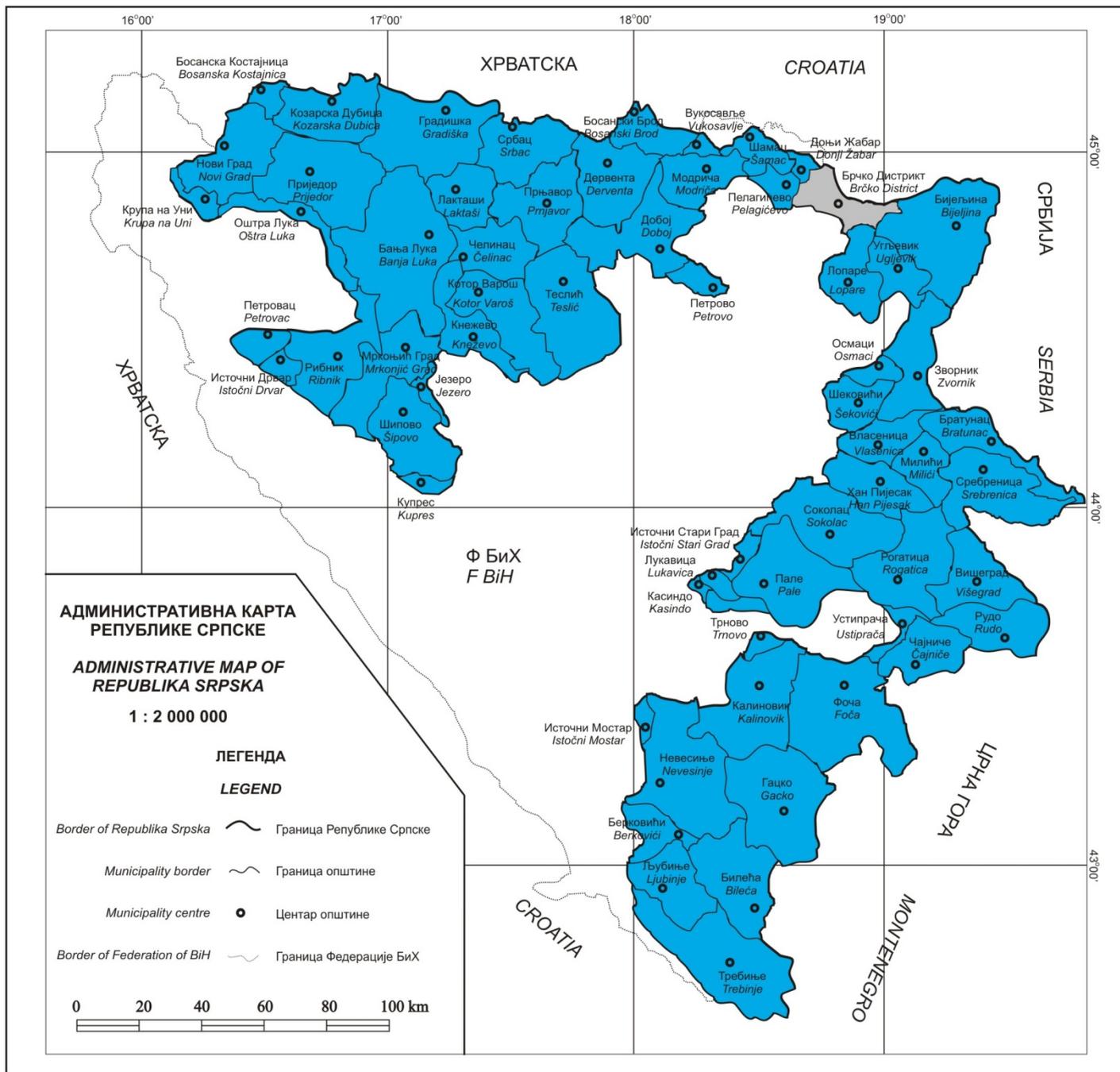
In this Bulletin Republika Srpska Institute of Statistics publishes data on trade network, employees and turnover of goods in retail and wholesale trade in Republika Srpska. Data are obtained through the Quarterly report on trade and other enterprises engaged in retail and wholesale trade.

All data are given for the level of Republika Srpska. Topics are presented in two chapters: 1. Retail trade and 2. Wholesale trade. Data presented are those on turnover of goods, employees and stores.

Main methodological explanations are also given in this Bulletin for correct use of data.

Др Радмила Чичковић
директор
Републичког завода за статистику

*Radmila Čičković, PhD
Director General
Republika Srpska Institute of Statistics*



МЕТОДОЛОШКА ОБЈАШЊЕЊА

Извори података

Подаци који су објављени у овом Билтену прикупљени су Тромјесечним извјештајем трговинских и других предузећа која се баве прометом робе на мало и велико (образак: ТРГ-15).

Обухватност и упоредивост

Истраживањима статистике унутрашње трговине обухваћена су сва предузећа која се баве прометом робе на мало и велико.

Подаци о продавницама, запосленом особљу и промету исказани су по областима и подразредима дјелатности.

Дефиниција неких појмова и обиљежја

Под **прометом робе на мало** подразумијева се продаја робе крајњим потрошачима, првенствено становништву за личну потрошњу.

Продавница је локал (просторија) или посебан објекат у коме се прима, излаже и продаје роба на мало. Обухватају се сљедећи типови продавница: класична продавница, робна кућа, самоуслуга, киоск, пумпна станица за течено гориво, као и продавнице за дисконтну продају робе.

Под **запосленим** особљем подразумијевају се лица која искључиво или претежно раде на пословима трговине на мало и велико. Подаци се дају на основу кадровске евиденције са стањем на крају године.

Под **прометом робе на велико** подразумијева се продаја робе трговини на мало и тзв. великим потрошачима – производним и другим предузећима и установама који купују робу ради прераде, дораде или сопствене потрошње. У промет робе на велико укључује се и продаја с консигнационих складишта и транзитни промет (ако је прокњижен у књигама продавца).

Знакови

- нема појаве
- 0 податак је мањи од 0,5 од дате јединице мјере
- ¹⁾ напомена

METHODOLOGICAL EXPLANATIONS

Sources of data

Data published in this Bulletin are obtained through the Quarterly report on trade and other enterprises engaged in retail and wholesale turnover of goods (form: TRG-15).

Coverage and comparability

All enterprises engaged in retail and wholesale trade of goods are covered by surveys of domestic trade statistics.

Data on stores, employees and turnover are shown by division and subclass of activities.

Definitions of certain concepts and characteristics

Retail turnover of goods is sale of goods to final consumers, mainly to population for personal consumption.

Stores are premises or separate facilities where goods are received, exhibited and sold in retail trade. The following types of shops are included: classic shops, department stores, supermarkets, stands and gas stations for liquid fuel, as well as discount shops.

Employees are persons who work exclusively or predominantly in retail and wholesale trade. Data are obtained on the basis of records on personnel at the end of year.

Wholesale turnover of goods is sale of goods to retail trade and to so-called big consumers-enterprises engaged in production and other enterprises and institutions purchasing goods for purpose of processing, sale or their own consumption. Wholesale turnover of goods includes also sale from consignment warehouses and transit turnover (if recorded in accounting records of the seller).

Symbols

- no occurrence
- 0 data is lower than 0.5 of the given unit of measure
- ¹⁾ footnote

1. ТРГОВИНА НА МАЛО
RETAIL TRADE

1.1. ОПШТИ ПРЕГЛЕД
SUMMARY

хилъ. KM/thous. KM

	Продавнице <i>Stores</i>	Запослени <i>Employees</i>	Промет <i>Turnover</i>	Промет по продавници <i>Turnover per store</i>	Промет по запосленом <i>Turnover per employee</i>
2007	4 843	18 122	3 017 867	623	167
2008	5 165	19 038	3 666 284	710	193
2009	5 100	18 197	3 292 976	646	181
2010	5 008	18 399	3 513 862	702	191
2011	4 873	18 345	3 791 338	778	207

1.2. УКУПАН ПРОМЕТ
TOTAL TURNOVER

хилъ. KM/thous. KM

	2007	2008	2009	2010	2011	
УКУПНО	3 017 867	3 666 284	3 292 976	3 513 862	3 791 338	TOTAL
Дјелатност предузећа која се баве трговином на мало						<i>Activity of enterprises engaged in retail trade</i>
Продаја моторних возила и мотоцикала; трговина на мало моторним горивима	540 431	701 818	582 139	815 905	1 032 824	<i>Sale of motor vehicles and motorcycles: retail trade of motor fuels</i>
Трговина на велико	1 244 377	1 221 717	1 082 462	955 699	683 669	<i>Wholesale</i>
Трговина на мало	841 070	1 205 735	1 189 150	1 345 983	1 841 389	<i>Retail trade</i>
Прерађивачка индустрија	231 492	284 753	225 223	217 041	148 054	<i>Manufacturing</i>
Пољопривреда, лов и шумарство	66 545	75 299	70 326	69 434	6 669	<i>Agriculture, hunting and forestry</i>
Остале дјелатности	93 952	176 961	143 676	109 802	78 734	<i>Other activities</i>
Грана дјелатности у трговини на мало						<i>Groups of retail trade activities</i>
Трговина на мало моторним возилима	69 040	101 395	95 752	82 688	80 071	<i>Retail trade of motor vehicles</i>
Трговина на мало дијеловима и прибором за моторна возила	61 400	81 450	74 318	94 984	100 876	<i>Retail trade of motor vehicles parts and accessories</i>
Трговина на мало мотоциклима, дијелова и прибора за мотоцикле	2 697	2 823	1 127	1 342	693	<i>Retail trade of motorcycles, related parts and accessories</i>

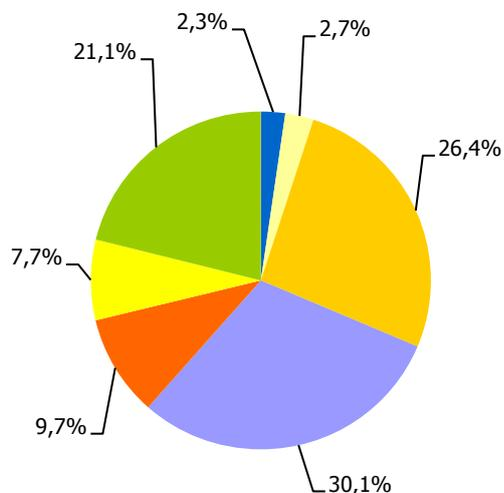
1.2. УКУПАН ПРОМЕТ (наставак)
TOTAL TURNOVER (continued)

хиљ. КМ/ thous. KM

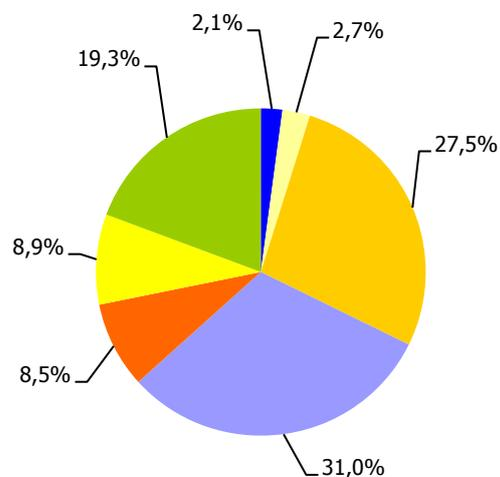
	2007	2008	2009	2010	2011	
Трговина на мало моторним горивима	756 371	978 012	773 731	927 700	1 042 984	Retail trade of motor fuels
Трговина на мало у неспецијализованим продавницама	912 274	1 082 391	1 066 539	1 056 556	1 176 999	Retail trade in non-specialised stores
Трговина на мало храном, пићима и дуваном у специјализованим продавницама	352 525	381 673	349 807	339 636	321 252	Retail trade of food, beverages and tobacco in specialised stores
Трговина на мало фармацеутским, медицинским, козметичким и тоалетним препаратима	111 351	131 526	146 983	270 488	336 399	Retail trade of pharmaceutical, medical, cosmetics and toilette preparations
Остала трговина на мало у специјализованим продавницама	744 580	895 723	774 097	731 531	719 663	Other retail trade in specialised stores
Трговина половном робом у продавницама	1 342	2 054	2 593	2 900	2 020	Retail trade of second-hand goods in stores
Трговина изван продавница	509	3 073	3 842	6 037	10 380	Trade out of stores

1.3. СТРУКТУРА ПРОМЕТА
TURNOVER STRUCTURE

	2007	2008	2009	2010	2011	
УКУПНО	100,0	100,0	100,0	100,0	100,0	TOTAL
Трговина на мало моторним возилима	2,3	2,8	2,9	2,3	2,1	Retail trade of motor vehicles
Трговина на мало дијеловима и прибором за моторна возила	2,0	2,2	2,3	2,7	2,7	Retail trade of motor vehicles parts and accessories
Трговина на мало мотоцикала, дијелова и прибора за мотоцикле	0,1	0,1	0,0	0,0	0,0	Retail trade of motorcycles, related parts and accessories
Трговина на мало моторним горивима	25,1	26,7	23,5	26,4	27,5	Retail trade of motor fuels
Трговина на мало у неспецијализованим продавницама	30,2	29,5	32,4	30,1	31,0	Retail trade in non-specialised stores
Трговина на мало храном, пићима и дуваном у специјализованим продавницама	11,7	10,4	10,6	9,7	8,5	Retail trade of food, beverages and tobacco in specialised stores
Трговина на мало фармацеутским, медицинским, козметичким и тоалетним препаратима	3,7	3,6	4,5	7,7	8,9	Retail trade of pharmaceutical, medical, cosmetics and toilette preparations
Остала трговина на мало у специјализованим продавницама	24,7	24,4	23,5	20,8	19,0	Other retail trade in specialised stores
Трговина половном робом у продавницама	0,0	0,0	0,1	0,1	0,0	Retail trade of second-hand goods in stores
Трговина изван продавница	0,0	0,1	0,1	0,2	0,3	Trade out of stores



2010. година



2011. година

■ Трговина на мало моторним возилима

■ Retail trade of motor vehicles

■ Трговина на мало дијеловима и прибором за моторна возила

■ Retail trade of motor vehicles parts and accessories

■ Трговина на мало моторним горивима

■ Retail trade of motor fuels

■ трговина на мало у неспецијализованим продавницама

■ Retail trade in non-specialised stores

■ Трговина на мало храном, пићима и дуваном у специјализованим продавницама

■ Retail trade with food, beverages and tobacco in specialised stores

■ трговина на мало фармацеутским, медицинским, козметичким и тоалетним препаратима

■ Retail trade of pharmaceutical, medical, cosmetics and toilette preparations

■ Остала трговина на мало у специјализованим продавницама

■ Other retail trade in specialised stores

Графикон 1. Структура промета
Graph 1. Turnover structure

1.4. ПРОДАВНИЦЕ
STORES

	2007	2008	2009	2010	2011	
УКУПНО	4 843	5 165	5 100	5 008	4 873	TOTAL
Дјелатност предузећа која се баве трговином на мало						Activity of enterprises engaged in retail trade
Продаја моторних возила и мотоцикала; трговина на мало моторним горивима	441	513	541	575	693	Sale of motor vehicles and motorcycles: retail trade of motor fuels
Трговина на велико	1 763	1 851	1 761	1 524	997	Wholesale
Трговина на мало	1 644	1 731	1 731	1 905	2 572	Retail trade
Прерађивачка индустрија	632	659	659	586	411	Manufacturing
Пољопривреда, лов и шумарство	178	181	173	198	35	Agriculture, hunting and forestry
Остале дјелатности	185	230	235	220	165	Other activities
Грана дјелатности у трговини на мало						Groups of retail trade activities
Трговина на мало моторним возилима	61	89	108	69	64	Retail trade of motor vehicles
Трговина на мало дијеловима и прибором за моторна возила	205	225	218	258	240	Retail trade of motor vehicles parts and accessories
Трговина на мало мотоцикала, дијелова и прибора за мотоцикле	4	3	7	9	5	Retail trade of motorcycles, related parts and accessories
Трговина на мало моторним горивима	445	473	469	483	487	Retail trade of motor fuels
Трговина на мало у неспецијализованим продавницама	1 270	1 179	1 094	1 037	1 024	Retail trade in non-specialised stores
Трговина на мало храном, пићима и дуваном у специјализованим продавницама	500	587	587	600	521	Retail trade of food, beverages and tobacco in specialised stores
Трговина на мало фармацеутским, медицинским, козметичким и тоалетним препаратима	217	241	283	528	594	Retail trade of pharmaceutical, medical cosmetic and toilette preparations
Остала трговина на мало у специјализованим продавницама	2 078	2 304	2 263	1 974	1 893	Other retail trade in specialised stores
Трговина половном робом у продавницама	20	22	26	27	24	Retail trade of second-hand goods in stores
Трговина изван продавница	7	9	11	23	21	Trade out of stores

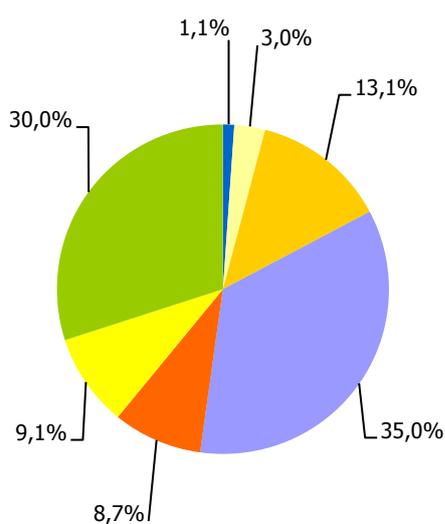
1.5. ЗАПОСЛЕНИ
EMPLOYEES

	2007	2008	2009	2010	2011	
УКУПНО	18 122	19 038	18 197	18 399	18 345	TOTAL
Дјелатност предузећа која се баве трговином на мало						Activity of enterprises engaged in retail trade
Продаја моторних возила и мотоцикала; трговина на мало моторним горивима	1 953	1 923	1 908	2 391	2 652	Sale of motor vehicles and motorcycles: retail trade of motor fuels
Трговина на велико	6 636	6 240	5 831	5 084	3 294	Wholesale
Трговина на мало	6 771	7 978	7 758	8 552	11 109	Retail trade
Прерађивачка индустрија	1 795	1 778	1 642	1 383	885	Manufacturing
Пољопривреда, лов и шумарство	449	458	437	452	48	Agriculture, hunting and forestry
Остале дјелатности	518	661	621	537	357	Other activities
Грана дјелатности у трговини на мало						Groups of retail trade activities
Трговина на мало моторним возилима	219	263	301	212	180	Retail trade of motor vehicles
Трговина на мало дијеловима и прибором за моторна возила	438	452	447	556	564	Retail trade of motor vehicles parts and accessories
Трговина на мало мотоцикала, дијелова и прибора за мотоцикле	6	6	8	14	7	Retail trade of motorcycles, related parts and accessories
Трговина на мало моторним горивима	2 407	2 276	2 190	2 410	2 280	Retail trade of motor fuels
Трговина на мало у неспецијализованим продавницама	7 028	7 117	6 446	6 446	6 852	Retail trade in non-specialised stores
Трговина на мало храном, пићима и дуваном у специјализованим продавницама	1 440	1 551	1 612	1 596	1 336	Retail trade of food, beverages and tobacco in specialized stores
Трговина на мало фармацевтским, медицинским, козметичким и тоалетним препаратима	819	911	1 072	1 669	1 901	Retail trade of pharmaceutical, medical, cosmetics and toilette preparations
Остала трговина на мало у специјализованим продавницама	5 630	6 318	5 957	5 365	5 071	Other retail trade in specialised stores
Трговина половном робом у продавницама	45	46	51	73	53	Retail trade of second-hand goods in stores
Трговина изван продавница	11	16	33	58	101	Trade out of stores

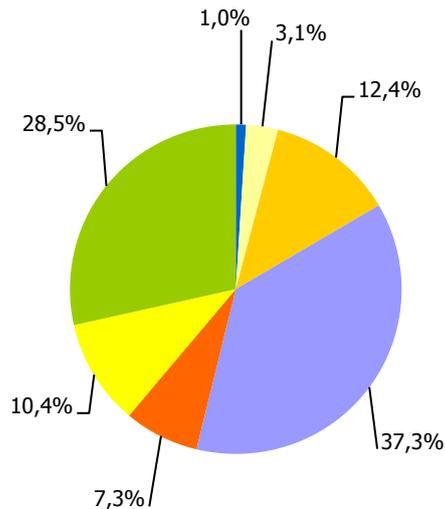
12 Унутрашња трговина
Domestic trade

1.6. СТРУКТУРА ЗАПОСЛЕНИХ
STRUCTURE OF EMPLOYEES

	2007	2008	2009	2010	2011	
УКУПНО	100,0	100,0	100,0	100,0	100,0	<i>TOTAL</i>
Трговина на мало моторним возилима	1,2	1,4	1,6	1,1	1,0	<i>Retail trade of motor vehicles</i>
Трговина на мало дијеловима и прибором за моторна возила	2,4	2,4	2,5	3,0	3,1	<i>Retail trade of motor vehicles parts and accessories</i>
Трговина на мало мотоцикала, дијелова и прибора за мотоцикле	0,0	0,0	0,0	0,1	0,0	<i>Retail trade of motorcycles, related parts and accessories</i>
Трговина на мало моторним горивима	13,3	11,9	12,0	13,1	12,4	<i>Retail trade of motor fuels</i>
Трговина на мало у неспецијализованим продавницама	38,8	37,4	35,4	35,0	37,3	<i>Retail trade in non-specialised stores</i>
Трговина на мало храном, пићима и дуваном у специјализованим продавницама	7,9	8,1	8,9	8,7	7,3	<i>Retail trade of food, beverages and tobacco in specialised stores</i>
Трговина на мало фармацеутским, медицинским, козметичким и тоалетним препаратима	4,5	4,8	5,9	9,1	10,4	<i>Retail trade of pharmaceutical, medical, cosmetics and toilette preparations</i>
Остала трговина на мало у специјализованим продавницама	31,1	33,2	32,7	29,2	27,6	<i>Other retail trade in specialised stores</i>
Трговина половном робом у продавницама	0,3	0,2	0,3	0,4	0,3	<i>Retail trade of second-hand goods in stores</i>
Трговина изван продавница	0,1	0,1	0,2	0,3	0,6	<i>Trade out of stores</i>



2010. година



2011. година

■ Трговина на мало моторним возилима

■ Трговина на мало дијеловима и прибором за моторна возила

■ Трговина на мало моторним горивима

■ Трговина на мало у неспецијализованим продавницама

■ Трговина на мало храном, пићима и дуваном у специјализованим продавницама

■ Трговина на мало фармацеутским, медицинским, козметичким и тоалетним препаратима

■ Остала трговина на мало у специјализованим продавницама

■ Retail trade of motor vehicles

■ Retail trade of motor vehicles parts and accessories

■ Retail trade of motor fuels

■ Retail trade in non-specialised stores

■ Retail trade with food, beverages and tobacco in specialised stores

■ Retail trade of pharmaceutical, medical, cosmetics and toilette preparations

■ Other retail trade in specialised stores

Графикон 2. Структура запослених
Graph 2. Structure of employees

1.7. ПРОМЕТ ПРЕМА НАЧИНУ ПЛАЋАЊА
TURNOVER BY PAYMENT METHOD

хиљ. КМ/ thous. KM

	2007	2008	2009	2010	2011	
УКУПНО	3 017 867	3 666 284	3 292 976	3 515 862	3 791 338	TOTAL
Продаја за готов новац	2 562 156	3 055 076	2 806 671	2 979 843	3 179 239	Sale in cash
Дјелатност предузећа која се баве трговином на мало						Activity of enterprises engaged in retail trade
Продаја моторних возила и мотоцикала; трговина на мало моторним горивима	397 711	485 319	428 818	610 303	754 195	Sale of motor vehicles and motorcycles: retail trade of motor fuels
Трговина на велико	1 098 136	1 047 462	952 186	826 514	602 916	Wholesale
Трговина на мало	743 745	1 088 551	1 071 951	1 201 939	1 627 579	Retail trade
Прерађивачка индустрија	197 538	247 882	194 740	194 371	139 202	Manufacturing
Пољопривреда, лов и шумарство	54 608	69 785	65 945	65 209	6 074	Agriculture, hunting and forestry
Остале дјелатности	70 418	116 077	93 030	81 509	49 273	Other activities
Грана дјелатности у трговини на мало						Groups of retail trade activities
Трговина на мало моторним возилима	33 378	52 176	50 163	37 187	34 403	Retail trade of motor vehicles
Трговина на мало дијеловима и прибором за моторна возила	51 827	59 110	58 889	75 257	81 057	Retail trade of motor vehicles parts and accessories
Трговина на мало мотоцикала, дијелова и прибора за мотоцикле	1 675	1 672	891	1 152	677	Retail trade of motorcycles, related parts and accessories
Трговина на мало моторним горивима	564 978	702 437	575 357	704 658	757 456	Retail trade of motor fuels
Трговина на мало у неспецијализованим продавницама	875 091	1 038 594	1 022 773	1 017 385	1 120 478	Retail trade in non-specialised stores
Трговина на мало храном, пићима и дуваном у специјализованим продавницама	326 878	347 790	325 111	315 758	300 497	Retail trade of food, beverages and tobacco in specialised stores
Трговина на мало фармацеутским, медицинским, козметичким и тоалетним препаратима	82 199	96 804	109 114	206 841	257 846	Retail trade of pharmaceutical, medical, cosmetics and toilette preparations
Остала трговина на мало у специјализованим продавницама	620 557	747 704	656 220	615 837	622 112	Other retail trade in specialised stores
Трговина половном робом у продавницама	1 255	2 054	2 593	2 665	1 921	Retail trade of second-hand goods in stores
Трговина изван продавница	506	1 897	2 657	3 104	2 791	Trade out of stores

1.7. ПРОМЕТ ПРЕМА НАЧИНУ ПЛАЋАЊА (наставак)
TURNOVER BY PAYMENT METHOD (continued)

хиљ. КМ/ thous. KM

	2007	2008	2009	2010	2011	
Продаја на потрошачки кредит	51 863	65 592	52 907	43 466	53 222	Consumer credit sale
Дјелатност предузећа која се баве трговином на мало						Activity of enterprises engaged in retail trade
Продаја моторних возила и мотоцикала; трговина на мало моторним горивима	12 607	24 195	16 154	8 913	18 490	Sale of motor vehicles and motorcycles: retail trade of motor fuels
Трговина на велико	21 769	22 546	15 471	10 512	8 296	Wholesale
Трговина на мало	13 906	14 292	14 420	16 135	24 437	Retail trade
Прерађивачка индустрија	2 895	2 304	4 734	4 392	396	Manufacturing
Пољопривреда, лов и шумарство	514	1 409	839	1 932	1	Agriculture, hunting and forestry
Остале дјелатности	172	846	1 289	1 583	1 602	Other activities
Грана дјелатности у трговини на мало						Groups of retail trade activities
Трговина на мало моторним возилима	2 725	6 390	5 827	3 549	1 446	Retail trade of motor vehicles
Трговина на мало дијеловима и прибором за моторна возила	510	8 023	-	7	6	Retail trade of motor vehicles parts and accessories
Трговина на мало мотоцикала, дијелова и прибора за мотоцикле	633	3	-	-	-	Retail trade of motorcycles, related parts and accessories
Трговина на мало моторним горивима	9 127	10 739	15 854	7 992	18 299	Retail trade of motor fuels
Трговина на мало у неспецијализованим продавницама	8 129	10 310	5 903	3 151	2 178	Retail trade in non-specialised stores
Трговина на мало храном, пићима и дуваном у специјализованим продавницама	313	466	329	1 355	2 406	Retail trade of food, beverages and tobacco in specialised stores
Трговина на мало фармацеутским, медицинским, козметичким и тоалетним препаратима	88	170	2 083	569	582	Retail trade of pharmaceutical, medical, cosmetics and toilette preparations
Остала трговина на мало у специјализованим продавницама	30 166	29 094	22 651	24 557	21 628	Other retail trade in specialised stores
Трговина половном робом у продавницама	-	-	-	-	-	Retail trade of second-hand goods in stores
Трговина изван продавница	-	240	215	2 285	6 677	Trade out of stores

1.7. ПРОМЕТ ПРЕМА НАЧИНУ ПЛАЋАЊА (наставак)
TURNOVER BY PAYMENT METHOD (continued)

хиљ. КМ/thous. KM

	2007	2008	2009	2010	2011	
Продаја вирманом и на бариране чекове	403 847	545 616	433 398	490 553	558 877	<i>Sale through transfer order and crossed cheques</i>
Дјелатност предузећа која се баве трговином на мало						<i>Activity of enterprises engaged in retail trade</i>
Продаја моторних возила и мотоцикала; трговина на мало моторним горивима	130 112	192 305	137 167	196 689	260 138	<i>Sale of motor vehicles and motorcycles; retail trade of motor fuels</i>
Трговина на велико	124 472	151 709	114 805	118 674	72 457	<i>Wholesale</i>
Трговина на мало	83 419	102 893	102 778	127 909	189 372	<i>Retail trade</i>
Прерађивачка индустрија	31 059	34 567	25 749	18 278	8 456	<i>Manufacturing</i>
Пољопривреда, лов и шумарство	11 423	4 104	3 542	2 293	593	<i>Agriculture, hunting and forestry</i>
Остале дјелатности	23 362	60 038	49 357	26 710	27 859	<i>Other activities</i>
Грана дјелатности у трговини на мало						<i>Groups of retail trade activities</i>
Трговина на мало моторним возилима	32 936	42 829	39 763	41 952	44 222	<i>Retail trade of motor vehicles</i>
Трговина на мало дијеловима и прибором за моторна возила	9 063	14 317	15 429	19 720	19 812	<i>Retail trade of motor vehicles parts and accessories</i>
Трговина на мало мотоцикала, дијелова и прибора за мотоцикле	389	1 148	236	190	16	<i>Retail trade of motorcycles, related parts and accessories</i>
Трговина на мало моторним горивима	182 266	264 836	182 520	215 050	267 229	<i>Retail trade of motor fuels</i>
Трговина на мало у неспецијализованим продавницама	29 055	33 487	37 863	36 020	54 343	<i>Retail trade in non-specialised stores</i>
Трговина на мало храном, пићима и дуваном у специјализованим продавницама	25 333	33 417	24 367	22 523	18 349	<i>Retail trade of food, beverages and tobacco in specialised stores</i>
Трговина на мало фармацеутским, медицинским, козметичким и тоалетним препаратима	29 064	34 551	35 786	63 078	77 971	<i>Retail trade of pharmaceutical, medical cosmetics and toilette preparations</i>
Остала трговина на мало у специјализованим продавницама	93 856	118 925	95 226	91 137	75 923	<i>Other retail trade in specialised stores</i>
Трговина половном робом у продавницама	87	-	1	235	100	<i>Retail trade of second-hand goods in stores</i>
Трговина изван продавница	2	935	970	649	912	<i>Trade out of stores</i>

1.8. ПРОМЕТ ПО ТРОМЈЕСЕЧЈИМА У 2011. ГОДИНИ
TURNOVER BY QUARTER IN 2011

хилъ. КМ/thous. KM

	Укупно <i>Total</i>	Тромјесечје <i>Quarter</i>				
		I	II	III	IV	
УКУПНО	3 791 338	754 559	998 982	1 067 954	969 843	<i>TOTAL</i>
Дјелатност предузећа која се баве трговином на мало						<i>Activity of enterprises engaged in retail trade</i>
Продаја моторних возила и мотоцикала; трговина на мало моторним горивима	1 032 824	200 190	273 207	296 429	262 998	<i>Sale of motor vehicles and motorcycles: retail trade of motor fuels</i>
Трговина на велико	683 669	126 246	187 334	196 670	173 419	<i>Wholesale</i>
Трговина на мало	1 841 389	384 000	475 337	509 021	473 030	<i>Retail trade</i>
Прерађивачка индустрија	148 054	28 933	38 718	41 634	38 770	<i>Manufacturing</i>
Пољопривреда, лов и шумарство	6 669	1 378	2 208	1 753	1 330	<i>Agriculture, hunting and forestry</i>
Остале дјелатности	78 734	13 812	22 178	22 447	20 296	<i>Other activities</i>
Грана дјелатности у трговини на мало						<i>Groups of retail trade activities</i>
Трговина на мало моторним возилима	80 071	14 283	23 488	23 965	18 335	<i>Retail trade of motor vehicles</i>
Трговина на мало дијеловима и прибором за моторна возила	100 876	18 700	23 967	27 973	30 237	<i>Retail trade of motor vehicles parts and accessories</i>
Трговина на мало мотоцикала, дијелова и прибора за мотоцикле	693	134	213	238	108	<i>Retail trade of motorcycles, related parts and accessories</i>
Трговина на мало моторним горивима	1 042 984	207 077	275 491	297 705	262 711	<i>Retail trade of motor fuels</i>
Трговина на мало у неспецијализованим продавницама	1 176 999	243 377	297 044	327 625	308 952	<i>Retail trade in non-specialised stores</i>
Трговина на мало храном, пићима и дуваном у специјализованим продавницама	321 252	60 956	85 072	95 679	79 544	<i>Retail trade of food, beverages and tobacco in specialised stores</i>
Трговина на мало фармацеутским, медицинским, козметичким и тоалетним препаратима	336 399	78 548	91 269	82 641	83 941	<i>Retail trade of pharmaceutical, medical, cosmetics and toilette preparations</i>
Остала трговина на мало у специјализованим продавницама	719 663	128 584	199 314	209 283	182 482	<i>Other retail trade in specialised stores</i>
Трговина половном робом у продавницама	2 020	428	496	485	612	<i>Retail trade of second-hand goods in stores</i>
Трговина изван продавница	10 380	2 473	2 627	2 360	2 920	<i>Trade out of stores</i>

1.9. ПРОМЕТ РОБЕ ПО РОБНИМ ГРУПАМА
TURNOVER OF GOODS BY GROUP

хилџ. КМ/ thous. КМ

	2007	2008	2009	2010	2011	
УКУПНО	3 017 867	3 666 284	3 292 976	3 513 862	3 791 338	TOTAL
Хљеб, тјестенине и пецива	62 694	58 344	62 582	59 858	65 961	Bread, paste products, pastries
Месо, риба и прерађевине	82 324	107 533	113 408	117 734	127 009	Meat, fish and processed meat
Млијекo, млијечни производи и јаја	68 954	90 594	87 580	88 354	98 092	Milk, dairy products and eggs
Уља и масти	49 006	51 096	42 209	42 658	45 427	Oils and fats
Воће и поврће (свјеже и смрзнуто)	52 160	52 696	51 567	58 439	65 359	Fruit and vegetables (fresh and frozen)
Шећер, чоколада и слаткиши	111 880	117 354	106 559	109 971	110 233	Sugar, chocolate and sweets
Кафа, чајеви, какао и зачини	57 656	76 305	69 826	68 968	72 947	Coffee, tea, cocoa and spices
Безалкохолна пића	138 991	161 682	155 620	151 252	158 597	Non-alcoholic beverages
Алкохолна пића	157 999	162 360	145 128	148 970	144 789	Alcoholic beverages
Остали производи за људску исхрану	159 456	207 959	187 908	163 737	192 504	Other products for human consumption
Дуван и цигарете	84 665	83 374	95 667	105 448	110 378	Tobacco and cigarettes
Мушка одјећа и остала одјевна галантерија	24 274	33 704	29 903	32 686	36 262	Men's clothing and other fancy clothing goods
Женска и дјечија одјећа и остала одјевна галантерија	40 888	55 027	51 269	58 994	71 617	Women's and children's clothing and other fancy clothing goods
Обућа и кожна галантерија	44 050	57 733	64 164	70 055	63 371	Footwear and fancy leather goods
Намјештај и производи за опремање и декорацију домаћинства	65 789	83 099	66 779	63 447	61 796	Furniture and decorative household products
Теписи и подне облоге	10 090	14 132	10 215	9 912	10 175	Carpets and floor-plates
Текстилни производи и текстил за домаћинство (постељина, завјесе, крпе и др.)	19 824	22 170	22 792	27 141	22 614	Textile products and household textile (bed clothes, curtains, rags and other)
Електрични апарати за домаћинство (фрижидери, машине за прање веша, машине за прање судова, штедњаци, усисивачи, ТА пећи, клима уређаји и др.)	72 067	70 245	62 201	67 855	66 093	Electrical household apparatus (refrigerators, washing machines, dishwashing machines, kitchen-ranges vacuum cleaners, furnaces, air conditioners, and other)
Остали ел. апарати (фенови за косу, миксери, апарати за бријање, соковници, гријалице, решои и др.)	13 738	15 121	16 810	19 193	17 065	Other electrical apparatus (hair-dryers, mixers, shave apparatus, juice-extractors, heaters, hotplates etc.)
Радио и ТВ уређаји, видеорекардери, CD плејери и др.	21 151	24 466	21 442	21 359	24 969	Radio and TV sets, video-records, CD players and other
Стакло, посуђе, прибор за јело, неелектрични апарати и др.	27 920	38 902	37 970	36 831	36 430	Glass, dishes, cutlery, non-electric apparatus and other
Средства за чишћење и остала опрема за одржавање чистоће у домаћинству (детерџенти, боје, лакови и тапете)	61 461	73 964	68 770	73 859	73 684	Cleaning preparations and other equipment for household cleaning (detergents, dyes, lacquers and wallpapers)

1.9. ПРОМЕТ РОБЕ ПО РОБНИМ ГРУПАМА (наставак)
TURNOVER OF GOODS BY GROUP (continued)

хиљ. КМ/ thous. KM

	2007	2008	2009	2010	2011	
Минерална ђубрива и средства за заштиту биља	65 954	82 479	60 129	65 371	68 733	Mineral fertilisers and plant protection preparations
Фармацеутски производи (издавање и справљање лијекова по рецептури)	86 429	95 279	108 640	171 430	202 270	Pharmaceutical products (issuance and preparation of medicines by prescription)
Моторна возила	74 355	107 798	90 393	86 029	89 431	Motor vehicles
Дијелови и прибор за моторна возила	68 679	90 964	89 466	92 675	106 564	Motor vehicles parts and accessories
Мотоцикли, дијелови и прибор за мотоцикле	21 287	22 801	8 745	13 292	18 056	Motorcycles, motorcycles parts and accessories
Горива за моторна возила и мотоцикле	655 241	859 622	692 455	827 671	884 147	Fuels for motor vehicles and motorcycles
Лож уље, бутан-гас, угаљ и дрво за домаћинство	38 849	60 913	41 255	50 490	83 915	Fuel oil, butane-gas, coal and wood for households
Књиге, новине, часописи, материјал за писање и цртање	28 185	35 159	33 149	35 491	29 665	Books, newspapers, magazines, material for writing and drawing
Парфимеријски, козметички и тоалетни производи	57 165	73 859	77 594	71 592	100 163	Perfumes, cosmetics and toilette products
Рачунари, посебни софтвери и друга опрема	18 837	24 457	20 695	16 007	17 230	Computers, special software and other equipment
Грађевински материјал (цемент, опека, цријеп, креч и друго)	167 379	194 936	163 411	150 068	156 773	Construction material (cement, brick, tiles, lime and other)
Санитарна опрема (каде, лавабои, цијеви, изолатори и друго)	70 246	82 709	69 873	78 210	68 264	Sanitary equipment (bathtubs, sinks, pipes, insulators and other)
Фотографска и оптичка опрема: сатови, часовници и накит	9 101	11 173	9 034	9 500	10 349	Photographic and optical equipment (watches, clocks and jewellery)
Цвијеће, саднице и сјеме	19 099	26 164	22 067	23 076	22 474	Flowers, plants and seeds
Половна роба (књиге, одјећа и друго)	1 605	2 607	3 370	2 312	2 265	Second-hand goods (books, clothing and other)
Друго	208 419	237 503	232 333	223 925	255 668	Other

1.10. ПРОМЕТ ПО ОПШТИНАМА
TURNOVER BY MUNICIPALITY

хиљ. КМ/ thous. KM

	2007	2008	2009	2010	2011	
УКУПНО	3 017 867	3 666 284	3 292 976	3 513 862	3 791 338	TOTAL
Бања Лука	708 765	873 599	808 064	822 543	867 642	Banja Luka
Берковићи	1 500	3 113	3 657	5 924	6 902	Berkovići
Бијељина	426 641	486 403	450 073	474 141	518 822	Bijeljina
Билећа	19 334	21 640	17 490	18 971	21 436	Bileća
Костајница	12 176	14 189	14 165	14 609	17 503	Kostajnica
Брод	31 606	43 987	42 577	47 239	47 797	Brod
Братунац	16 203	18 901	19 085	22 089	25 375	Bratunac
Вишеград	12 415	14 094	12 251	13 929	13 814	Višegrad
Власеница	13 848	17 959	12 148	11 579	11 167	Vlasenica
Вукосавље	2 274	2 701	1 686	2 925	1 419	Vukosavlje
Гацко	11 311	14 536	14 678	14 635	17 577	Gacko
Градишка	153 912	182 379	163 165	177 519	189 773	Gradiška
Дервента	79 339	81 869	72 945	81 344	87 564	Derventa
Добој	129 944	164 645	164 865	172 635	189 523	Doboj
Доњи Жабар	22 306	25 388	19 791	21 852	23 242	Donji Žabar
Зворник	81 239	114 122	109 992	125 951	133 261	Zvornik
Источни Дрвар	-	145	1 265	36	2 581	Istočni Drvar
Источни Мостар	-	-	361	8	-	Istočni Mostar
Источни Стари Град	180	20	695	19	254	Istočni Stari Grad
Језеро	879	592	611	844	1 112	Jezero
Калиновик	666	765	810	1 190	1 396	Kalinovik
Источна Илиџа	28 533	35 931	29 440	41 170	49 062	Istočna Ilidža
Кнежево	7 181	8 589	6 642	6 713	8 281	Kneževo
Козарска Дубица	54 305	61 667	64 178	64 990	71 786	Kozarska Dubica
Котор Варош	22 331	27 779	26 044	28 871	32 317	Kotor Varoš

1.10. ПРОМЕТ ПО ОПШТИНАМА (наставак)
TURNOVER BY MUNICIPALITY (continued)

хиљ. КМ/ thous. KM

	2007	2008	2009	2010	2011	
Крупа на Уни	618	1 028	815	868	1 106	<i>Krupa na Uni</i>
Купрес	-	-	-	-	23	<i>Kupres</i>
Лакташи	204 374	251 946	187 327	203 616	193 234	<i>Laktaši</i>
Лопаре	6 625	9 487	8 672	10 376	10 821	<i>Lopare</i>
Источно Ново Сарајево	55 950	68 477	50 366	59 790	61 629	<i>Istočno Novo Sarajevo</i>
Љубиње	4 506	6 579	5 678	6 045	6 646	<i>Ljubinje</i>
Милићи	7 045	11 376	12 310	14 989	17 470	<i>Milići</i>
Модрича	57 426	70 596	72 145	77 609	85 632	<i>Modriča</i>
Мркоњић Град	35 345	50 861	40 068	42 984	47 296	<i>Mrkonjić Grad</i>
Невесиње	16 832	19 543	18 242	19 477	22 220	<i>Nevesinje</i>
Нови Град	44 088	54 776	52 693	58 669	67 025	<i>Novi Grad</i>
Осмаци	2 534	2 462	3 295	5 632	9 682	<i>Osmaci</i>
Оштра Лука	2 475	2 777	2 519	1 909	3 779	<i>Oštra Luka</i>
Пале	56 868	66 315	57 500	64 634	72 834	<i>Pale</i>
Пелагићево	33 719	31 547	20 856	22 548	27 144	<i>Pelagićevo</i>
Петровац	1 466	1 551	876	764	1 135	<i>Petrovac</i>
Петрово	3 794	3 959	3 445	3 593	4 156	<i>Petrovo</i>
Приједор	190 780	226 908	193 101	204 532	230 379	<i>Prijedor</i>
Прњавор	96 528	117 279	108 031	116 511	124 582	<i>Prnjavor</i>
Рибник	6 713	7 425	6 561	7 108	9 524	<i>Ribnik</i>
Рогатица	20 278	23 325	21 483	24 645	27 249	<i>Rogatica</i>
Рудо	3 340	4 587	5 072	5 612	8 383	<i>Rudo</i>
Соколац	25 888	32 288	29 008	31 314	33 279	<i>Sokolac</i>
Србац	29 698	33 234	27 788	34 595	44 534	<i>Srbac</i>
Сребреница	2 878	4 414	4 652	5 290	5 761	<i>Srebrenica</i>
Теслић	59 866	82 104	74 662	83 058	84 864	<i>Teslić</i>
Требиње	78 543	92 892	85 516	88 732	95 203	<i>Trebinje</i>

22 Унутрашња трговина
Domestic trade

1.10. ПРОМЕТ ПО ОПШТИНАМА (наставак)
TURNOVER BY MUNICIPALITY (continued)

хиљ. КМ/ thous. KM

	2007	2008	2009	2010	2011	
Трново	2 327	2 222	1 793	3 072	2 593	<i>Trnovo</i>
Угљевик	19 479	23 158	22 495	27 325	29 681	<i>Ugljevik</i>
Ново Горажде	3 025	3 498	2 935	3 663	4 659	<i>Novo Goražde</i>
Фоча	28 574	44 276	35 363	33 711	34 771	<i>Foča</i>
Хан Пијесак	3 253	6 331	5 127	5 463	5 383	<i>Han Pijesak</i>
Чајниче	4 704	5 121	3 531	5 491	7 357	<i>Čajniče</i>
Челинац	14 640	21 402	16 594	16 785	16 002	<i>Čelinac</i>
Шамац	44 640	52 636	41 561	36 622	38 840	<i>Šamac</i>
Шековићи	4 241	5 351	4 825	5 280	5 836	<i>Šekovići</i>
Шипово	7 920	9 541	9 393	9 825	11 019	<i>Šipovo</i>

2. ТРГОВИНА НА ВЕЛИКО
WHOLESALE2.1. ОПШТИ ПРЕГЛЕД
SUMMARY

хиљ. КМ/thous. KM

	Запослени Employees	Промет Turnover	Промет по запосленом Turnover per employee
2007	9 998	3 311 885	331
2008	11 575	4 139 177	358
2009	10 503	4 668 970	445
2010	10 038	5 341 798	532
2011	9 759	5 709 825	585

2.2. УКУПАН ПРОМЕТ
TOTAL TURNOVER

хиљ. КМ/thous. KM

	2007	2008	2009	2010	2011	
УКУПНО	3 311 885	4 139 177	4 668 970	5 341 798	5 709 825	TOTAL
Дјелатност предузећа која се баве трговином на велико						Activity of enterprises engaged in wholesale
Продаја моторних возила и мотоцикала; трговина на мало моторним горивима	182 134	197 395	210 420	205 646	303 770	Sale of motor vehicles and motorcycles: retail trade of motor fuels
Трговина на велико	2 464 482	3 035 339	3 619 370	4 395 053	4 971 132	Wholesale
Трговина на мало	356 712	442 871	432 375	387 910	277 876	Retail trade
Прерађивачка индустрија	183 021	254 993	226 200	195 402	84 898	Manufacturing
Пољопривреда, лов и шумарство	41 810	77 364	51 679	49 860	10 846	Agriculture, hunting and forestry
Остале дјелатности	83 725	131 216	128 926	107 927	61 303	Other activities
Грана дјелатности у трговини на велико						Groups of wholesale activities
Трговина на велико моторним возилима	50 924	35 710	29 542	38 372	49 909	Wholesale of motor vehicles
Трговина на велико дијеловима и прибором за моторна возила	104 416	133 040	126 252	123 154	152 764	Wholesale of motor vehicles parts and accessories
Трговина на велико мотоцикала, дијелова и прибора за мотоцикле	1 476	1 322	1 117	1 435	1 439	Wholesale of motorcycles, related parts and accessories
Посредовање у трговини на велико	19 083	25 627	19 257	4 265	1 629	Intermediary activities in wholesale
Трговина на велико пољопривредним сировинама и живим животињама	91 271	108 986	113 328	87 863	111 948	Wholesale of agricultural raw materials and live animals
Трговина на велико храном, пићем и дуваном	1 014 053	1 220 076	1 269 684	1 360 236	1 279 157	Wholesale of food, beverages and tobacco
Трговина на велико предметима за домаћинство	700 995	783 233	785 482	872 797	851 206	Wholesale of household products
Трговина на велико репродукционим материјалом, отпацама и остацима, осим пољопривредних	1 036 443	1 463 626	1 966 932	2 587 026	2 968 401	Wholesale of intermediate goods, waste and rests, except agricultural
Трговина на велико машинама, уређајима и прибором	123 038	146 717	125 081	113 624	107 813	Wholesale of machines, apparatus and accessories
Остала трговина на велико	166 219	215 990	228 736	153 027	185 557	Other wholesale

2.3. СТРУКТУРА ПРОМЕТА
TURNOVER STRUCTURE

	2007	2008	2009	2010	2011	
УКУПНО	100,0	100,0	100,0	100,0	100,0	TOTAL
Трговина на велико моторним возилима	1,5	0,9	0,6	0,7	0,9	Wholesale of motor vehicles
Трговина на велико дијеловима и прибором за моторна возила	3,2	3,2	2,7	2,3	2,7	Wholesale of motor vehicles parts and accessories
Трговина на велико мотоцикала, дијелова и прибора за мотоцикле	0,0	0,0	0,0	0,0	0,0	Wholesale of motorcycles, related parts and accessories
Посредовање у трговини на велико	0,6	0,6	0,4	0,1	0,0	Intermediary activities in wholesale
Трговина на велико пољопривредним сировинама и живим животињама	2,8	2,6	2,4	1,7	2,0	Wholesale of agricultural raw materials and live animals
Трговина на велико храном, пићем и дуваном	30,6	29,5	27,2	25,5	22,4	Wholesale of food, beverages and tobacco
Трговина на велико предметима за домаћинство	21,2	18,9	16,8	16,3	14,9	Wholesale of household products
Трговина на велико репродукционим материјалом, отпацама и остацима, осим пољопривредних	31,3	35,4	42,2	48,4	52,0	Wholesale of intermediate goods, waste and rests, except agricultural
Трговина на велико машинама, уређајима и прибором	3,7	3,6	2,7	2,1	1,9	Wholesale of machines, apparatus and accessories
Остала трговина на велико	5,0	5,2	4,9	2,9	3,2	Other wholesale



- Трговина на велико моторним возилима ■ Wholesale of motor vehicles
- Трговина на велико дијеловима и прибором за моторна возила ■ Wholesale of motor vehicles parts and accessories
- Посредовање у трговини на велико ■ Intermediary activities in wholesale
- Трговина на велико пољопривредним сировинама и живим животињама ■ Wholesale of agricultural raw materials and live animals
- Трговина на велико храном, пићем и дуваном ■ Wholesale of food, beverages and tobacco
- Трговина на велико предметима за домаћинство ■ Wholesale of household products
- Трговина на велико репрод. мат. отпацама и остацима, осим пољопривредних ■ Wholesale of intermediate goods, waste and rests, except agricultural
- Трговина на велико машинама и уређајима ■ Wholesale of machines, apparatus and accessories
- Остала трговина на велико ■ Other wholesale

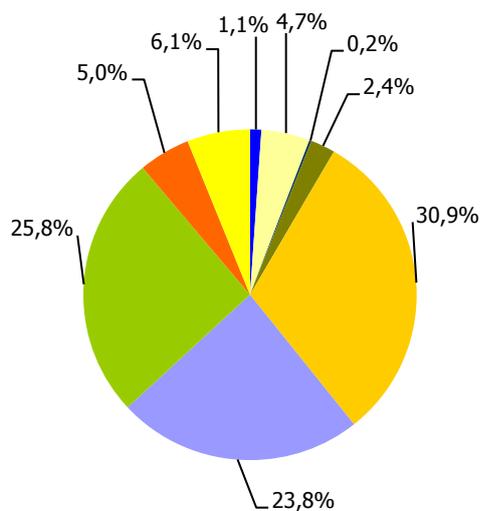
Графикон 3. Структура промета
Graph 3. Turnover structure

2.4. ЗАПОСЛЕНИ
EMPLOYEES

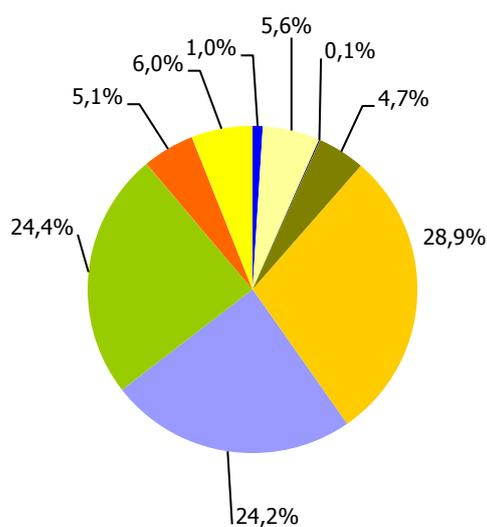
	2007	2008	2009	2010	2011	
УКУПНО	9 998	11 575	10 503	10 038	9 759	TOTAL
Дјелатност предузећа која се баве трговином на велико						Activity of enterprises engaged in wholesale
Продаја моторних возила и мотоцикала; трговина на мало моторним горивима	929	988	1 113	665	723	Sale of motor vehicles and motorcycles: retail trade of motor fuels
Трговина на велико	6 234	7 032	6 308	6 617	6 916	Wholesale
Трговина на мало	1 396	1 702	1 315	1 245	1 229	Retail trade
Прерађивачка индустрија	935	1 190	1 038	886	582	Manufacturing
Пољопривреда, лов и шумарство	149	218	222	191	67	Agriculture, hunting and forestry
Остале дјелатности	355	445	507	434	242	Other activities
Грана дјелатности у трговини на велико						Groups of wholesale activities
Трговина на велико моторним возилима	110	73	132	111	101	Wholesale of motor vehicles
Трговина на велико дијеловима и прибором за моторна возила	456	527	541	473	545	Wholesale of motor vehicles parts and accessories
Трговина на велико мотоцикала, дијелова и прибора за мотоцикле	4	2	10	7	8	Wholesale of motorcycles, related parts and accessories
Посредовање у трговини на велико	84	94	116	18	12	Intermediary activities in wholesale
Трговина на велико пољопривредним сировинама и живим животињама	342	331	316	241	454	Wholesale of agricultural raw materials and live animals
Трговина на велико храном, пићем и дуваном	2 681	3 207	2 773	3 102	2 819	Wholesale of food, beverages and tobacco
Трговина на велико предметима за домаћинство	2 398	2 714	2 476	2 387	2 364	Wholesale of household products
Трговина на велико репродукционим материјалом, отпаcima и остацима, осим пољопривредних	2 670	3 145	2 902	2 587	2 384	Wholesale of intermediate goods, waste and rests, except agricultural
Трговина на велико машинама, уређајима и прибором	501	489	473	503	495	Wholesale of machines, apparatus and accessories
Остала трговина на велико	726	958	736	609	577	Other wholesale

2 5. СТРУКТУРА ЗАПОСЛЕНИХ
STRUCTURE OF EMPLOYEES

	2007	2008	2009	2010	2011	
УКУПНО	100,0	100,0	100,0	100,0	100,0	TOTAL
Трговина на велико моторним возилима	1,1	0,6	1,3	1,1	1,0	Wholesale of motor vehicles
Трговина на велико дијеловима и прибором за моторна возила	4,6	4,6	5,1	4,7	5,6	Wholesale of motor vehicles parts and accessories
Трговина на велико мотоцикала, дијелова и прибора за мотоцикле	0,0	0,0	0,1	0,1	0,1	Wholesale of motorcycles, related parts and accessories
Посредовање у трговини на велико	0,8	0,8	1,1	0,2	0,1	Intermediary activities in wholesale
Трговина на велико пољопривредним сировинама и живим животињама	3,4	2,9	3,0	2,4	4,7	Wholesale of agricultural raw materials and live animals
Трговина на велико храном, пићем и дуваном	26,8	27,7	26,4	30,9	28,9	Wholesale of food, beverages and tobacco
Трговина на велико предметима за домаћинство	24,0	23,4	23,6	23,8	24,2	Wholesale of household products
Трговина на велико репродукционим материјалом, отпацама и остацима, осим пољопривредних	26,7	27,2	27,6	25,8	24,4	Wholesale of intermediate goods, waste and rests, except agricultural
Трговина на велико машинама, уређајима и прибором	5,0	4,2	4,5	5,0	5,1	Wholesale of machines, apparatus and accessories
Остала трговина на велико	7,3	8,3	7,0	6,0	5,9	Other wholesale



2010.



2011.

■ Трговина на велико моторним возилима

■ Трговина на велико дијеловима и прибором за моторна возила

■ Посредовање у трговини на велико

■ Трговина на велико пољопривредним сировинама и живим животињама

■ Трговина на велико храном, пићем и дуваном

■ Трговина на велико предметима за домаћинство

■ Трговина на велико репрод. мат. отпацама и остацима, осим пољопривредних

■ Трговина на велико машинама и уређајима

■ Остала трговина на велико

■ Wholesale of motor vehicles

■ Wholesale of motor vehicles parts and accessories

■ Intermediary activities in wholesale

■ Wholesale of agricultural raw materials and live animals

■ Wholesale of food, beverages and tobacco

■ Wholesale of household products

■ Wholesale of intermediate goods, waste and rests, except agricultural

■ Wholesale of machines, apparatus and accessories

■ Other wholesale

Графикон 4. Структура запослених
Graph 4. Structure of employees

2.6. ПРОМЕТ ПО ВРСТАМА КУПАЦА
TURNOVER BY TYPE OF PURCHASERS

хиљ. КМ/ thous. KM

	2007	2008	2009	2010	2011	
УКУПНО	3 311 885	4 139 177	4 668 970	5 341 798	5 709 825	TOTAL
Продаја трговинским предузећима	2 737 510	3 364 186	3 943 787	4 453 557	4 734 622	Sale to trade enterprises
Дјелатност предузећа која се баве трговином на велико						Activity of enterprises engaged in wholesale
Продаја моторних возила и мотоцикала: трговина на мало моторним горивима	132 072	147 045	160 805	145 535	186 460	Sale of motor vehicles and motorcycles: retail trade of motor fuels
Трговина на велико	2 048 361	2 495 953	3 107 589	3 701 653	4 205 447	Wholesale
Трговина на мало	322 872	384 276	380 355	353 099	242 295	Retail trade
Прерађивачка индустрија	132 814	186 389	167 830	146 878	57 047	Manufacturing
Пољопривреда, лов и шумарство	35 408	58 682	38 323	35 393	4 356	Agriculture, hunting and forestry
Остале дјелатности	65 982	91 840	88 885	70 999	39 016	Other activities
Грана дјелатности у трговини на велико						Groups of wholesale activities
Трговина на велико моторним возилима	14 929	11 487	9 588	14 734	22 391	Wholesale of motor vehicles
Трговина на велико дијеловима и прибором за моторна возила	84 565	98 719	95 942	97 600	119 877	Wholesale of motor vehicles parts and accessories
Трговина на велико мотоцикала, дијелова и прибора за мотоцикле	1 476	1 296	1 117	1 435	1 439	Wholesale of motorcycles, related parts and accessories
Посредовање у трговини на велико	15 614	14 905	16 010	2 183	1 027	Intermediary activities in wholesale
Трговина на велико пољопривредним сировинама и живим животињама	76 724	90 829	92 957	76 856	84 324	Wholesale of agricultural raw materials and live animals
Трговина на велико храном, пићем и дуваном	979 235	1 167 069	1 241 016	1 313 801	1 250 221	Wholesale of food, beverages and tobacco
Трговина на велико предметима за домаћинство	601 220	636 903	659 295	724 134	694 028	Wholesale of household products
Трговина на велико репродукционим материјалом, отпацима и остацима, осим пољопривредних	731 410	1 049 643	1 546 316	2 019 723	2 332 262	Wholesale of intermediate goods, waste and rests except agricultural
Трговина на велико машинама, уређајима и прибором	87 476	103 237	80 286	75 891	77 479	Wholesale of machines, apparatus and accessories
Остала трговина на велико	141 488	187 391	199 900	127 200	151 574	Other wholesale

2.6. ПРОМЕТ ПО ВРСТАМА КУПАЦА (наставак)
TURNOVER BY TYPE OF PURCHASERS (continued)

хиљ. КМ/ thous. KM

	2007	2008	2009	2010	2011	
Продаја другим предузећима	203 786	294 958	230 638	271 225	388 133	<i>Sale to other enterprises</i>
Дјелатност предузећа која се баве трговином на велико						<i>Activity of enterprises engaged in wholesale</i>
Продаја моторних возила и мотоцикала: трговина на мало моторним горивима	2 265	4 138	3 929	3 598	5 815	<i>Sale of motor vehicles and motorcycles: retail trade of motor fuels</i>
Трговина на велико	160 499	221 483	170 234	214 003	355 235	<i>Wholesale</i>
Трговина на мало	13 880	20 458	19 894	17 674	12 701	<i>Retail trade</i>
Прерађивачка индустрија	23 370	30 681	22 246	22 746	6 722	<i>Manufacturing</i>
Пољопривреда, лов и шумарство	1 513	6 957	6 321	8 141	4 326	<i>Agriculture, hunting and forestry</i>
Остале дјелатности	2 260	11 243	8 014	5 062	3 334	<i>Other activities</i>
Грана дјелатности у трговини на велико						<i>Groups of wholesale activities</i>
Трговина на велико моторним возилима	44	5	-	21	-	<i>Wholesale of motor vehicles</i>
Трговина на велико дијеловима и прибором за моторна возила	313	1 153	4 379	2 421	4 336	<i>Wholesale of motor vehicles parts and accessories</i>
Трговина на велико мотоцикала, дијелова и прибора за мотоцикле	-	-	-	-	-	<i>Wholesale of motorcycles, related parts and accessories</i>
Посредовање у трговини на велико	110	7 355	692	489	502	<i>Intermediary activities in wholesale</i>
Трговина на велико пољопривредним сировинама и живим животињама	9 251	8 721	9 221	7 010	6 838	<i>Wholesale of agricultural raw materials and live animals</i>
Трговина на велико храном, пићем и дуваном	18 119	26 611	12 160	10 876	20 353	<i>Wholesale of food, beverages and tobacco</i>
Трговина на велико предметима за домаћинство	25 562	41 295	14 763	10 870	11 213	<i>Wholesale of household products</i>
Трговина на велико репродукционим материјалом, отпацима и остацима, осим пољопривредних	130 716	191 501	171 508	221 085	328 706	<i>Wholesale of intermediate goods, waste and rests, except agricultural</i>
Трговина на велико машинама, уређајима и прибором	5 530	6 265	6 980	7 986	574	<i>Wholesale of machines, apparatus and accessories</i>
Остала трговина на велико	14 131	12 041	10 850	10 467	15 611	<i>Other wholesale</i>

2.6. ПРОМЕТ ПО ВРСТАМА КУПАЦА (наставак)
TURNOVER BY TYPE OF PURCHASERS (continued)

хиљ. КМ/thous. KM

	2007	2008	2009	2010	2011	
Продаја великим потрошачима	370 588	480 032	494 546	617 016	587 070	<i>Sale to gross consumers</i>
Дјелатност предузећа која се баве трговином на велико						<i>Activity of enterprises engaged in wholesale</i>
Продаја моторних возила и мотоцикала: трговина на мало моторним горивима	47 798	46 212	45 687	56 513	111 495	<i>Sale of motor vehicles and motorcycles: retail trade of motor fuels</i>
Трговина на велико	255 622	317 903	341 546	479 397	410 450	<i>Wholesale</i>
Трговина на мало	19 960	38 137	32 126	17 136	22 880	<i>Retail trade</i>
Прерађивачка индустрија	26 837	37 924	36 124	25 779	21 128	<i>Manufacturing</i>
Пољопривреда, лов и шумарство	4 889	11 725	7 035	6 326	2 164	<i>Agriculture, hunting and forestry</i>
Остале дјелатности	15 483	28 133	32 027	31 866	18 953	<i>Other activities</i>
Грана дјелатности у трговини на велико						<i>Groups of wholesale trade activities</i>
Трговина на велико моторним возилима	35 950	24 218	19 954	23 617	27 518	<i>Wholesale of motor vehicles</i>
Трговина на велико дијеловима и прибором за моторна возила	19 538	33 167	25 930	23 133	28 551	<i>Wholesale of motor vehicles parts and accessories</i>
Трговина на велико мотоцикала, дијелова и прибора за мотоцикле	-	25	-	-	-	<i>Wholesale of motorcycles, related parts and accessories</i>
Посредовање у трговини на велико	3 359	3 367	2 555	1 593	101	<i>Intermediary activities in wholesale</i>
Трговина на велико пољопривредним сировинама и живим животињама	5 295	9 435	11 150	3 996	20 787	<i>Wholesale of agricultural raw materials and live animals</i>
Трговина на велико храном, пићем и дуваном	16 700	26 395	16 508	35 560	8 583	<i>Wholesale of food, beverages and tobacco</i>
Трговина на велико предметима за домаћинство	74 213	105 035	111 425	137 793	145 965	<i>Wholesale of household products</i>
Трговина на велико репродукционим материјалом, отпацама и остацима, осим пољопривредних	174 317	222 482	249 108	346 218	307 434	<i>Wholesale of intermediate goods, waste and rests, except agricultural</i>
Трговина на велико машинама, уређајима и прибором	30 032	37 215	37 816	29 747	29 760	<i>Wholesale of machines, apparatus and accessories</i>
Остала трговина на велико	10 600	16 558	17 986	15 360	18 372	<i>Other wholesale</i>

2.7. ПРОМЕТ ПО ТРОМЈЕСЕЧЈИМА У 2011. ГОДИНИ
TURNOVER BY QUARTER IN 2011

хиљ. КМ/thous. KM

	Укупно <i>Total</i>	Тромјесечје <i>Quarter</i>				
		I	II	III	IV	
УКУПНО	5 709 824	1 179 550	1 478 733	1 551 233	1 500 310	TOTAL
Дјелатност предузећа која се баве трговином на велико						<i>Activity of enterprises engaged in Wholesale</i>
Продаја моторних возила и мотоцикала: трговина на мало моторним горивима	303 770	65 410	68 407	75 717	94 237	<i>Sale of motor vehicles and motorcycles: retail trade of motor fuels</i>
Трговина на велико	4 971 132	1 019 630	1 291 812	1 363 552	1 296 137	<i>Wholesale</i>
Трговина на мало	277 876	59 486	80 162	70 577	67 651	<i>Retail trade</i>
Прерађивачка индустрија	84 898	19 641	19 187	23 311	22 759	<i>Manufacturing</i>
Пољопривреда, лов и шумарство	10 846	2 561	2 944	2 421	2 920	<i>Agriculture, hunting and forestry</i>
Остале дјелатности	61 303	12 822	16 221	15 655	16 605	<i>Other activities</i>
Грана дјелатности у трговини на велико						<i>Groups of wholesale activities</i>
Трговина на велико моторним возилима	49 909	10 866	13 742	13 183	12 117	<i>Wholesale of motor vehicles</i>
Трговина на велико дијеловима и прибором за моторна возила	152 764	30 540	34 693	38 757	48 774	<i>Wholesale of motor vehicles parts and accessories</i>
Трговина на велико мотоцикала, дијелова и прибора за мотоцикле	1 439	285	554	419	181	<i>Wholesale of motorcycles, related parts and accessories</i>
Посредовање у трговини на велико	1 629	230	364	769	266	<i>Intermediary activities in wholesale</i>
Трговина на велико пољопривредним сировинама и живим животињама	111 948	31 595	30 847	25 886	23 621	<i>Wholesale of agricultural raw materials and live animals</i>
Трговина на велико храном, пићем и дуваном	1 279 157	270 692	327 306	349 742	331 419	<i>Wholesale of food, beverages and tobacco</i>
Трговина на велико предметима за домаћинство	851 206	192 779	204 254	225 294	228 879	<i>Wholesale of household products</i>
Трговина на велико репродукционим материјалом, отпацама и остацима, осим пољопривредних	2 968 401	578 745	787 090	825 513	777 053	<i>Wholesale of intermediate goods, waste and rests, except agricultural</i>
Трговина на велико машинама, уређајима и прибором	107 813	22 916	28 790	28 412	27 696	<i>Wholesale of machines, apparatus and accessories</i>
Остала трговина на велико	185 557	40 901	51 091	43 259	50 306	<i>Other wholesale</i>

2.8. ПРОМЕТ РОБЕ ПО РОБНИМ ГРУПАМА
TURNOVER OF GOODS BY GROUP

хиљ. КМ/ thous. KM

	2007	2008	2009	2010	2011	
УКУПНО	3 311 885	4 139 177	4 668 971	5 341 798	5 709 825	TOTAL
Пољопривредне сировине и живе животиње (сјеме, храна за животиње, цвијеће, сирова кожа и друго)	91 971	128 245	113 753	103 958	122 348	Agricultural raw materials and live animals (seed, animal feed, flowers, raw leather and other)
Месо, риба и прерађевине, уља и масти	118 574	132 920	139 617	135 047	133 157	Meat, fish and processed meat, oils and fats
Млијеко, млијечни производи и јаја	63 779	64 771	57 241	62 439	69 019	Milk, dairy products and eggs
Воће и поврће	25 186	21 629	29 268	27 847	21 824	Fruit and vegetables
Шећер, чоколада и слаткиши	192 351	223 622	236 623	240 756	221 061	Sugar, chocolate and sweets
Кафа, чајеви, какао и зачини	56 702	68 795	56 758	66 873	66 321	Coffee, tea, cocoa and spices
Безалкохолна и алкохолна пића	262 973	300 901	309 320	303 150	285 340	Non-alcoholic and alcoholic beverages
Остали производи за људску исхрану	110 947	138 965	165 010	167 333	167 393	Other products for human consumption
Дуван и цигарете	216 109	276 833	309 164	348 559	352 054	Tobacco and cigarettes
Текстил, одјећа, рубље и остала одјевна галантерија	57 410	53 705	40 795	39 580	33 077	Textile, clothing, underwear and other clothing fancy goods
Обућа и кожна галантерија	24 520	39 099	44 277	35 695	43 663	Footwear and fancy leather goods
Намјештај, теписи и подне облоге	33 543	34 601	29 537	29 006	33 240	Furniture, carpets and floor-plates
Електрични апарати за домаћинство, радио и ТВ уређаји	77 384	98 926	61 657	66 739	50 971	Electrical household apparatus, radio and TV sets
Порцулан и стакло	11 663	15 316	12 122	14 660	13 112	Porcelain and glass
Лакови, боје, зидни тапети и средства за чишћење у домаћинству	49 509	59 105	50 954	53 205	64 084	Lacquers, dyes, wallpapers and household cleaning preparations
Парфимеријски, козметички и тоалетни производи	78 495	88 187	91 110	94 217	90 493	Perfumes, cosmetics and toilette products
Фармацеутски производи	253 800	279 653	336 689	374 067	354 305	Pharmaceutical products
Производи од папира (књиге, новине и папирна конфекција)	71 576	91 509	99 555	105 434	116 116	Paper products (books, newspapers and paper stationery)
Фотографски и оптички предмети, бицикли, музички инструменти, играчке и друго	9 712	8 216	8 738	13 139	12 538	Photographic and optical equipment, bicycles, musical instruments, toys and other
Чврста, течна и гасовита горива	444 443	584 408	1 278 225	1 803 590	2 060 277	Hard, liquid and gas fuels
Метални производи и руде	68 327	115 100	105 965	135 427	248 610	Metal products and ores
Дрво, грађевински материјал и санитарна опрема	232 044	335 263	246 028	238 286	221 073	Wood, construction material and sanitary equipment
Метална роба, цијеви и остала инсталациона опрема	186 537	248 356	209 377	205 553	208 581	Metal products, pipes and other installation equipment
Хемијски производи (у индустрији и пољопривреди)	102 298	174 324	92 738	110 517	117 322	Chemical products (in industry and agriculture)

2.8. ПРОМЕТ РОБЕ ПО РОБНИМ ГРУПАМА (наставак)
TURNOVER OF GOODS BY GROUP (continued)

хиљ. КМ/ thous. KM

	2007	2008	2009	2010	2011	
Отпаци и остаци	14 031	19 247	7 883	18 566	18 400	<i>Wastes and rests</i>
Машине, уређаји и прибор (алати, пољопривредни, канцеларијски, грађевински, текстилни и други класични и компјутеризовани персонални рачунари и опрема и др.)	128 828	145 079	115 163	121 924	108 665	<i>Machines, apparatus and accessories (tools, agricultural, office, construction, textile and other classic and computerised, personal computers and equipment, etc.)</i>
Моторна возила	65 755	50 046	43 421	31 467	48 147	<i>Motor vehicles</i>
Дијелови и прибор за моторна возила	87 434	110 898	104 528	124 661	145 656	<i>Motor vehicle parts and accessories</i>
Мотоцикли, дијелови и прибор за мотоцикле	2 667	4 966	3 282	8 585	2 278	<i>Motorcycles, motorcycle parts and accessories</i>
Друго	173 318	226 489	270 174	261 516	280 699	<i>Other</i>

**Начелник Одјељења за израду публикационих
база података и статистичких публикација** *Head of Division for Creation of Publication
Data Bases and Statistical Publications*
Владан Сибиновић *Vladan Sibinović*

Рукопис припремила *Prepared by*
Радмила Лазендић *Radmila Lazendić*

Дизајн *Design*
Владан Сибиновић *Vladan Sibinović*

Редакциони одбор *Redactional Board*
Јелена Ђокић, Милка Михолјчић, Нада Јаковљевић, *Jelena Đokić, Milka Miholjčić, Nada Jakovljević,*
Биљана Ђукић, Богдана Радић *Biljana Đukić, Bogdana Radić*

Одговара *Person responsible*
Др Радмила Чичковић, директор *Radmila Čičković, PhD, Director General*

2012

Република Српска, Републички завод за статистику
Republika Srpska, Institute of Statistics



www.rzs.rs.ba