



РЕПУБЛИКА СРПСКА
РЕПУБЛИЧКИ ЗАВОД ЗА СТАТИСТИКУ
REPUBLIKA SRPSKA
INSTITUTE OF STATISTICS

ПРЕДШКОЛСКО ОБРАЗОВАЊЕ PRESCHOOL EDUCATION

2021/2022



ПРЕДШКОЛСКО ОБРАЗОВАЊЕ PRESCHOOL EDUCATION 2021/2022

СТАТИСТИЧКИ БИЛТЕН / STATISTICAL BULLETIN

Бања Лука / Banja Luka
2022.

ИЗДАЈЕ: Републички завод за статистику Републике Српске, Бања Лука, Вељка Млађеновића 12д
PUBLISHED BY: Republika Srpska Institute of Statistics, Banja Luka, Veljka Mladenovića 12d

ГЛАВНИ И ОДГОВОРНИ УРЕДНИК: Дарко Милуновић, в. д. директора Републичког завода за статистику
EDITOR IN CHIEF: Darko Milunović, Acting Director of the Republika Srpska Institute of Statistics

УРЕДНИК ИЗДАЊА: Жељко Асентић, в. д. помоћника директора Републичког завода за статистику
RELEASE EDITOR: Željko Asentić, Acting Assistant Director of the Republika Srpska Institute of Statistics

НАЧЕЛНИК ОДЈЕЉЕЊА ЗА ПУБЛИКАЦИЈЕ, ОДНОСЕ СА ЈАВНОШЋУ И ПОВЈЕРЉИВОСТ СТАТИСТИЧКИХ ПОДАТАКА: Владан Сибиновић
HEAD OF DIVISION FOR PUBLICATIONS, PUBLIC RELATIONS AND STATISTICAL DATA CONFIDENTIALITY: Vladan Sibinović

ПРИПРЕМА МАТЕРИЈАЛА: Милка Лончар Антић
PREPARED BY: Milka Lončar Antić

ГРАФИЧКА ПРИПРЕМА И КОРИЦЕ: Владан Сибиновић, Александра Зец, Огњен Игњић
GRAPHIC AND COVER DESIGN: Vladan Sibinović, Aleksandra Zec, Ognjen Ignjić

ПРЕВОД: Јелена Кандић
TRANSLATION: Jelena Kandić

ШТАМПА: „MARKOS DESIGN & PRINT STUDIO“, Бања Лука
PRINTED BY: „MARKOS DESIGN & PRINT STUDIO“, Banja Luka

ЗА ШТАМПАРИЈУ: Игор Јаковљевић
FOR THE PRINTING COMPANY: Igor Jakovljević

ПРЕДГОВОР

У овом билтену Републички завод за статистику објављује податке о предшколском васпитању и образовању у Републици Српској од радне 2017/2018. до радне 2021/2022. године.

Подаци су резултат обраде редовних годишњих извјештаја из области предшколског образовања.

Билтен садржи неколико поглавља у којима се дају подаци о боравку дјеце и њиховом васпитању и образовању до поласка у школу.

Изражавамо захвалност свим сарадницима који су учествовали у прикупљању, контроли, обради, припреми статистичких података и методолошких објашњења, те у уређивању, превођењу и штампању овог Билтена.

Републички завод за статистику ће бити захвалан на свим примједбама и сугестијама које би могле да допринесу побољшању Билтена.

FOREWORD

In this Bulletin, the Republika Srpska Institute of Statistics publishes data on preschool upbringing and education in Republika Srpska from the working year 2017/2018 to 2021/2022.

These data are result of the processing of regular annual reports in the field of preschool education.

The Bulletin contains several chapters providing data on children's stay and their upbringing and education until the beginning of their school education.

We would like to thank all those who contributed to and participated in the collection, control, processing and preparation of statistical data and methodological explanations, as well as in editing, translation and printing of this Bulletin.

The Republika Srpska Institute of Statistics will highly appreciate any remarks and suggestions that could improve our next Bulletin.

Дарко Милуновић
в. д. директора
Републичког завода за статистику

Darko Milunović
Acting Director
Republika Srpska Institute of Statistics



САДРЖАЈ
CONTENTS

Страна
Page

Предговор <i>Foreword</i>	3
Методолошка објашњења <i>Methodological explanations</i>	5
1. ПРЕДШКОЛСКО ВАСПИТАЊЕ И ОБРАЗОВАЊЕ, РАДНЕ ГОДИНЕ 2017/2018–2021/2022. <i>PRESCHOOL UPBRINGING AND EDUCATION, WORKING YEARS 2017/2018–2021/2022</i>	6
1.1. Број предшколских установа, васпитних група и дјеце у предшколским установама <i>Number of preschool institutions, educational groups and children in preschool institutions</i>	6
1.2. Дјеца према полу <i>Children by sex</i>	6
1.3. Дјеца према полу и дужини боравка у радној 2021/2022. години <i>Children by sex and length of time in care in the working year 2021/2022</i>	6
1.4. Дјеца под старатељством, дјеца уписана преко одређеног капацитета и дјеца која нису примљена због попуњеног капацитета у радној 2021/2022. години <i>Children in foster care, children enrolled over the capacity and children not enrolled due to lack of capacities in the working year 2021/2022</i>	6
1.5. Дјеца у васпитним групама према старости и полу <i>Children in educational groups by age and sex</i>	7
1.6. Дјеца са сметњама у развоју у предшколским установама према старости <i>Children with disabilities in preschool institutions by age</i>	8
1.7. Дјеца према години рођења <i>Children by year of birth</i>	8
1.8. Дјеца која су похађала програм за дјецу пред полазак у школу <i>Children who attended a preschool programme prior to enrolling in school</i>	8
1.9. Дјеца према висини уплате у односу на пун износ економске цијене <i>Children by payment amount in relation to the full amount of economic price</i>	9
1.10. Дјеца према запослености родитеља <i>Children by employment of parents</i>	9
1.11. Запослени у предшколским установама према полу и врсти радног времена <i>Employees in preschool institutions by sex and duration of working hours</i>	10
1.12. Запослени у предшколским установама према полу и врсти радног времена у радној 2021/2022. години <i>Employees in preschool institutions by sex and duration of working hours in the working year 2021/2022</i>	11
1.13. Запослени у јасличким групама по полу <i>Employees in nursery groups</i>	11
1.14. Запослени у предшколским установама према полу и старости <i>Employees in preschool institutions by sex and age, working years</i>	12
1.15. Запослени у васпитној групи, стручни сарадници и медицински техничари по полу и старости у радној 2021/2022. години <i>Employees in the educational group, expert associates and health care professionals by sex and age in the working year 2021/2022</i>	12
2. ПРЕДШКОЛСКО ВАСПИТАЊЕ И ОБРАЗОВАЊЕ У РАДНОЈ 2021/2022. ГОДИНИ ПО ОПШТИНАМА И ГРАДОВИМА <i>PRESCHOOL UPBRINGING AND EDUCATION IN THE WORKING YEAR 2021/2022 BY MUNICIPALITY AND CITY</i>	13
2.1. Број предшколских установа и дјеце у предшколским установама по полу у радној 2021/2022. години <i>Number of preschool institutions and children in preschool institutions by sex in the working year 2021/2022</i>	13
2.2. Дјеца према години рођења и полу у радној 2021/2022. години <i>Children by year of birth and sex in the working year 2021/2022</i>	17
2.3. Дјеца према старости и полу у радној 2021/2022. години <i>Children by age and sex in the working year 2021/2022</i>	21
2.4. Дјеца у јасличкој групи према години рођења и полу у радној 2021/2022. години <i>Children in nursery groups by year of birth and sex in the working year 2021/2022</i>	26
2.5. Дјеца према запослености родитеља у радној 2021/2022. години <i>Children by employment of parents in the working year 2021/2022</i>	30
2.6. Дјеца према висини уплате у односу на пун износ који родитељи плаћају у радној 2021/2022. години <i>Children by payment amount in relation to the full amount paid by parents in the working year 2021/2022</i>	32
2.7. Запослени у предшколским установама по полу и врсти радног времена у радној 2021/2022. години <i>Employees in preschool institutions by sex and duration of working hours in the working year 2021/2022</i>	33
2.8. Запослени у васпитној групи, стручни сарадници и медицински техничари по полу и старости у радној 2021/2022. години <i>Employees in the educational group, expert associates and health care professionals by sex and age in the working year 2021/2022</i>	34
2.9. Запослени у предшколским установама по полу у радној 2021/2022. години <i>Employees in preschool institutions by sex in the working year 2021/2022</i>	38

МЕТОДОЛОШКА ОБЈАШЊЕЊА**METHODOLOGICAL EXPLANATIONS****Извори података**

Подаци о боравку дјеце и васпитно-образовном раду са дјецом у предшколским установама прикупљају се Годишњим извјештајем за предшколске установе – образац ПШВ.

Обухват података

Годишњим извјештајем обухваћене су јавне и приватне предшколске установе, као и друге установе у којима се примјењују програми предшколског васпитања и образовања, на дан 1. октобра 2021. године. Извјештајем су обухваћена и дјеца која су похађала програм за дјецу у години пред полазак у школу, у периоду од 01.09.2020. до 01.09.2021. године.

Као и за претходне године и за школску 2021/2022. годину годишњим извјештајем обухваћене су и основне школе као и основне школе за дјецу са сметњама у развоју које су имале програм за дјецу у години пред полазак у школу.

Дефиниција јединице посматрања

Предшколско васпитање и образовање је дјелатност која обухвата васпитање, образовање, исхрану, његу и превентивно-здравствену и социјалну заштиту дјеце старости од шест мјесеци до поласка у основну школу и обавља се у јавним и приватним предшколским установама.

Рад са дјецом у предшколским установама организује се у васпитним групама према узрасту дјеце. **Васпитне групе** могу бити **јасличке** - за дјецу старости од шест мјесеци до три године, **вртићке** - за дјецу старости од три године до поласка у школу и **мјешовите** - групе за дјецу различитог узраста.

Према Закону о предшколском васпитању и образовању Републике Српске у предшколским установама проводи се, поред осталих програма и програм за дјецу у години пред полазак у школу, ако та дјеца нису обухваћена неким обликом предшколског васпитања и образовања.

Нова статистичка методологија у предшколском образовању у складу је са УОЕ методологијом и осталим Еуростат стандардима у овој области.

Знакови и скраћенице

- нема појаве
- 1) ознака за напомену

Sources of data

Data on children's stay and educational work with children in preschool institutions are collected through the Annual report on preschool institutions – form PSV.

Data coverage

Annual report covers public and private preschool institutions, as well as other institutions which apply programmes of preschool education and upbringing, as on 1st October 2021. The report also covers children who attended a preschool programme prior to enrolling in school, in the period between 1st September 2020 and 1st September 2021.

For the school year 2021/2022, the annual report also covers regular primary schools and primary schools for children with disabilities which provided a preschool programme prior to enrolling in school.

Definition of the unit of observation

Preschool upbringing and education is an activity that includes upbringing and education, nutrition, care and preventive health and social protection of children from six months of age until the beginning of their school education. It is performed in public and private preschool institutions.

Work with children in preschool institutions is organised in educational groups by age of children. Educational groups can be nursery groups for children from six months until three years of age, kindergarten groups for children from three years of age until the beginning of their school education, and mixed groups for children of various age.

In accordance with the Law on preschool upbringing and education of Republika Srpska, in addition to other programmes, preschool institutions also conduct preschool programmes prior to enrolling in school, if those children are not included in any other form of preschool upbringing and education.

A new statistical methodology in the field of preschool education complies with the UOE methodology and with other Eurostat's standards in this field.

Symbols and abbreviations

- no occurrence
- 1) footnote

1. ПРЕДШКОЛСКО ВАСПИТАЊЕ И ОБРАЗОВАЊЕ, РАДНЕ ГОДИНЕ 2017/2018–2021/2022. PRESCHOOL UPBRINGING AND EDUCATION, WORKING YEARS 2017/2018–2021/2022

1.1. Број предшколских установа, васпитних група и дјеце у предшколским установама Number of preschool institutions, educational groups and children in preschool institutions

	Број предшколских установа Number of institutions	Број објеката ¹⁾ Number of facilities ¹⁾	Број васпитних група Number of educational groups			Број дјеце Number of children		
			укупно total	са дјецом до 3 године with children up to 3 years of age	са дјецом преко 3 године with children over 3 years of age	укупно total	до 3 године up to 3 years of age	преко 3 године over 3 years of age
2017/2018	81	132	472	127	345	10 240	2 097	8 143
2018/2019	106	161	564	159	405	12 156	2 470	9 686
2019/2020	113	174	595	174	421	13 138	2 704	10 434
2020/2021	109	177	599	171	428	11 247	2 539	8 708
2021/2022	117	189	653	208	445	14 091	3 252	10 839
Од тога, приватне Out of which, private	71	88	219	74	145	4 277	1 071	3 206

1.2. Дјеца према полу Children by sex

	Укупно Total	Мушки Male	Женски Female
2017/2018	10 240	5 298	4 942
2018/2019	12 156	6 341	5 815
2019/2020	13 138	6 801	6 337
2020/2021	11 247	5 852	5 395
2021/2022	14 091	7 345	6 746
Од тога, приватне Out of which, private	4 277	2 203	2 074

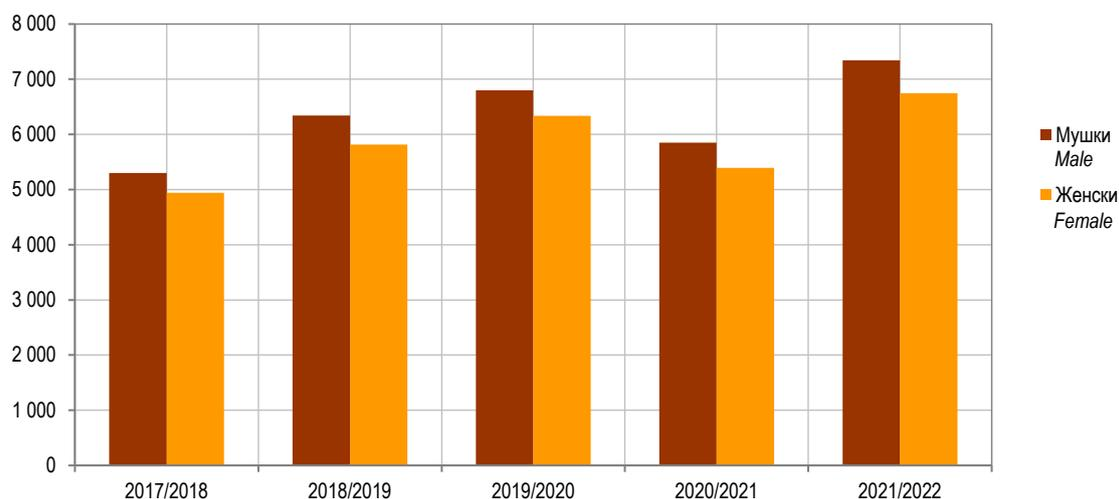
1.3. Дјеца према полу и дужини боравка у радној 2021/2022. години Children by sex and length of time in care in the working year 2021/2022

	Пол	Цјелодневни боравак Full-time care		Полудневни боравак Part-time care		Sex	
		јасличка група nursery group	вртићка група kindergarten group	јасличка група nursery group	вртићка група kindergarten group		
2021/2022	свега	3 142	9 739	110	1 100	all	2021/2022
	женски	1 466	4 677	57	546	female	
Од тога, приватне предшколске установе	свега	1 027	2 947	44	259	all	Out of which, private
	женски	500	1 442	21	111	female	preschool institutions

1.4. Дјеца под старатељством, дјеца уписане преко одређеног капацитета и дјеца која нису примљена због попуњеног капацитета у радној 2021/2022. години Children in foster care, children enrolled over the capacity and children not enrolled due to lack of capacities in the working year 2021/2022

	Дјеца под старатељством и хранитељским породицама Children in foster care and foster families	Дјеца уписана преко одређеног капацитета Children enrolled over the capacity	Дјеца која нису примљена због попуњеног капацитета Children not enrolled due to lack of capacities
2021/2022	13	154	3 807

¹⁾ Укупан број објеката у саставу (матично + јединица у саставу)
Total number of facilities in composition (parent institution + units in composition)



Графикон 1. Број дјеце у предшколским установама, радне године 2017/2018–2021/2022.
Graph 1. Number of children in preschool institutions, working years 2017/2018–2021/2022

1.5. Дјеца у васпитним групама према старости и полу Children in educational groups by age and sex

	Пол	Број васпитних група Number of educational groups	Укупно Total	До 3 године (јаслички узраст) Up to 3 years (nursery age)			Sex	
				до 1 године up to 1 year	1–2 године 1–2 years	2–3 године 2–3 years		
2017/2018	свега	127	2 097	77	801	1 219	all	2017/2018
	мушки		1 088	36	436	616	male	
	женски		1 009	41	365	603	female	
2018/2019	свега	159	2 470	30	860	1 580	all	2018/2019
	мушки		1 284	15	439	830	male	
	женски		1 186	15	421	750	female	
2019/2020	свега	174	2 704	79	1 101	1 524	all	2019/2020
	мушки		1 387	42	553	792	male	
	женски		1 317	37	548	732	female	
2020/2021	свега	171	2 539	45	1 003	1 491	all	2020/2021
	мушки		1 300	21	499	780	male	
	женски		1 239	24	504	711	female	
2021/2022	свега	208	3 252	65	1 151	2 036	all	2021/2022
	мушки		1 728	44	628	1 056	male	
	женски		1 524	21	523	980	female	
Од тога, приватне предшколске установе	свега	74	1 071	35	406	630	all	Out of which, private preschool institutions
	мушки		550	21	208	321	male	
	женски		521	14	198	309	female	

1.5. Дјеца у васпитним групама према старости и полу Children in educational groups by age and sex (наставка / continued)

	Пол	Број васпитних група Number of educational groups	Укупно Total	Од 3 до 6 година Children aged 3 to 6 years			Sex	
				од навршене 3. до 4 године from completed 3 years of age to 4 years	од навршене 4. до 5 година from completed 4 years of age to 5 years	од навршене 5. до 6 година from completed 5 years of age to 6 years		
2021/2022	свега	291	7 380	2 367	2 285	2 728	all	2021/2022
	мушки		3 841	1 244	1 153	1 444	male	
	женски		3 539	1 123	1 132	1 284	female	
Од тога, приватне предшколске установе	свега	69	1 550	554	442	554	all	Out of which, private preschool institutions
	мушки		807	282	227	298	male	
	женски		743	272	215	256	female	

1.5. Дјеца у васпитним групама према старости и полу

Children in educational groups by age and sex
(наставак / continued)

	Пол	Број васпитних група Number of educational groups	Укупно Total	Мјешовите групе од 3 до 6 година Mixed groups from 3 to 6 years			Sex	
				од навршене 3. до 4 године from completed 3 years of age to 4 years	од навршене 4. до 5 година from completed 4 years of age to 5 years	од навршене 5. до 6 година from completed 5 years of age to 6 years		
2021/2022	свега	154	3 459	1 097	1 230	1 132	all	2021/2022
	мушки		1 776	541	653	582	male	
	женски		1 683	556	577	550	female	
Од тога, приватне предшколске установе	свега	76	1 656	532	595	529	all	Out of which, private preschool institutions
	мушки		846	262	326	258	male	
	женски		810	270	269	271	female	

1.6. Дјеца са сметњама у развоју у предшколским установама према старости

Children with disabilities in preschool institutions by age

	Укупно Total	До 3 године старости Up to 3 years of age	3–4 године старости 3–4 years of age	4–5 година старости 4–5 years of age	5–6 година старости 5–6 years of age	Мјешовите групе 3–6 година Mixed groups 3–6 years
2017/2018	201	8	18	34	24	117
2018/2019	190	24	28	47	44	47
2019/2020	194	15	32	45	58	44
2020/2021	127	26	25	30	24	22
2021/2022	75	2	6	8	38	21

1.7. Дјеца према години рођења

Children by year of birth

Година рођења Year of birth	Радна година Working year					
	2017/2018	2018/2019	2019/2020	2020/2021	2021/2022	
					укупно total	од тога, приватне предшколске установе out of which, private preschool institutions
УКУПНО / TOTAL	10 240	12 156	13 138	11 247	14 091	4 277
2012	763	1 190	-	-	-	-
2013	2 669	3 135	1 298	-	-	-
2014	2 589	2 949	3 342	841	-	-
2015	2 188	2 578	3 246	3 089	1 031 ²⁾	431 ²⁾
2016	1 387	1 577	2 705	2 892	3 585	993
2017	644	711	1 739	2 242	3 401	977
2018	-	16	787	1 530	3 117	902
2019	-	-	21	646	2 014	653
2020	-	-	-	7	926	313
2021	-	-	-	-	17	8

1.8. Дјеца која су похађала програм за дјецу у години пред полазак у школу

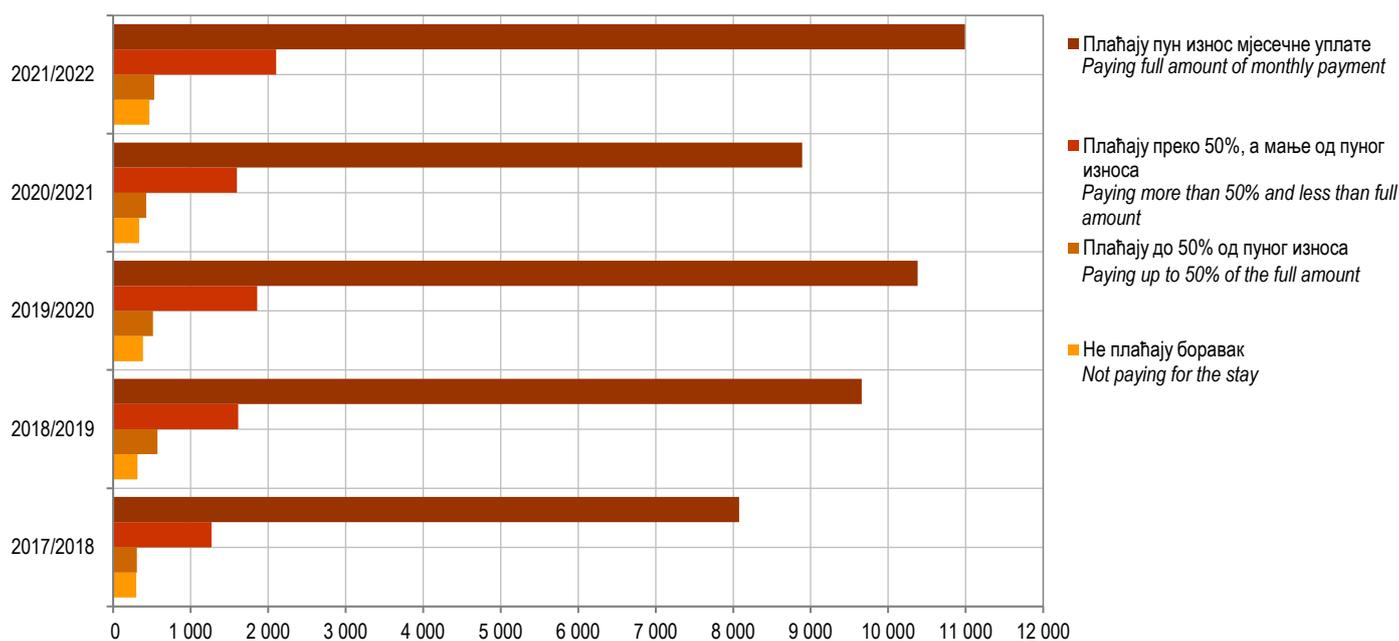
Children who attended a preschool programme prior to enrolling in school

	Број васпитних група Number of educational groups	Број дјеце Number of children			
		укупно total		од тога, дјеца са сметњама у развоју out of which children with disabilities	
		свега all	женски female	свега all	женски female
2017/2018	184	4 130	2 003	43	11
2018/2019	194	4 352	2 127	25	7
2019/2020	187	3 938	1 942	27	11
2020/2021	249	3 792	1 843	44	25
2021/2022	-	1 074	494	6	2

²⁾ Укључена су дјеца која су рођена 2015. године и раније.
Including children born in 2015 and earlier.

1.9. Дјеца према висини уплате у односу на пун износ економске цијене
Children by payment amount in relation to the full amount of economic price

	Укупан број дјеце <i>Total number of children</i>	Број дјеце према висини уплате <i>Number of children by payment amount</i>			
		не плаћају боравак <i>not paying for the stay</i>	плаћају до 50% од пуног износа <i>paying up to 50% of the full amount</i>	плаћају преко 50%, а мање од пуног износа <i>paying more than 50% and less than full amount</i>	плаћају пун износ мјесечне уплате <i>paying full amount of monthly payment</i>
2017/2018	10 240	268	418	1 350	8 204
2018/2019	12 156	313	571	1 612	9 660
2019/2020	13 138	384	514	1 859	10 381
2020/2021	11 247	334	426	1 598	8 889
2021/2022	14 091	468	532	2 102	10 989



Графикон 2. Број дјеце у предшколским установама према висини уплате, радне године 2017/2018–2021/2022.
Graph 2. Number of children in preschool institutions by payment amount, working years 2017/2018–2021/2022

1.10. Дјеца према запослености родитеља
Children by employment of parents

	Укупно <i>Total</i>	Дјеца чија су оба родитеља запослена <i>Children with both parents employed</i>	Запослена само мајка <i>With only mother employed</i>		Запослен само отац <i>With only father employed</i>		Ниједан родитељ није запослен <i>With both parents unemployed</i>	Родитељи индивидуални пољопривредници <i>Parents are individual agricultural producers</i>
			свега <i>all</i>	од тога, самохрана мајка <i>out of which single mother</i>	свега <i>all</i>	од тога, самохрани отац <i>out of which single father</i>		
2017/2018	10 240	7 769	566	173	1 595	29	280	30
2018/2019	12 156	9 315	665	151	1 939	19	197	40
2019/2020	13 138	10 478	616	159	1 826	29	150	68
2020/2021	11 247	9 400	600	144	1 085	16	90	72
2021/2022	14 091	11 587	612	95	1 694	22	143	55

1.11. Запослени у предшколским установама према полу и врсти радног времена
Employees in preschool institutions by sex and duration of working hours

	Укупно Total		Запослени у управи Employees in the management		Запослени у настави Teaching staff		Педагошки савјетници Pedagogical advisors		Здравствени стручњаци Health care professionals		Запослени на одржавању и оператива Employees on maintenance and operatives		Запослени у администрацији Employees in the administration		
	свега all	жене female	свега all	жене female	свега all	жене female	свега all	жене female	свега all	жене female	свега all	жене female	свега all	жене female	
2017/2018															2017/2018
Укупно	1 587	1 459	81	63	843	827	73	66	75	73	413	346	102	84	Total
Са пуним радним временом	1 529	1 406	77	62	819	804	69	62	74	72	390	324	100	82	Working full-time
Са непуним радним временом	58	53	4	1	24	23	4	4	1	1	23	22	2	2	Working part-time
Еквивалент пуног радног времена (ЕПРВ), % ³⁾	1 557,7	1 431,8	79,0	62,5	830,7	815,3	70,3	63,3	74,8	72,8	401,2	334,7	101,7	83,2	FTE – Full-time equivalent, % ³⁾
2018/2019															2018/2019
Укупно	1 860	1 719	104	82	1 010	993	77	73	84	82	471	399	114	90	Total
Са пуним радним временом	1 761	1 624	97	77	968	952	70	66	81	79	435	363	110	87	Working full-time
Са непуним радним временом	99	95	7	5	42	41	7	7	3	3	36	36	4	3	Working part-time
Еквивалент пуног радног времена (ЕПРВ), % ³⁾	1 813,9	1 675,5	100,8	79,8	988,9	972,5	73,5	69,5	82,5	80,5	456,2	384,7	112,0	88,5	FTE – Full-time equivalent, % ³⁾
2019/2020															2019/2020
Укупно	1 996	1 854	111	92	1 144	1 126	78	70	73	71	487	415	103	80	Total
Са пуним радним временом	1 909	1 769	104	86	1 111	1 093	76	69	72	70	446	374	100	77	Working full-time
Са непуним радним временом	87	85	7	6	33	33	2	1	1	1	41	41	3	3	Working part-time
Еквивалент пуног радног времена (ЕПРВ), % ³⁾	1 952,0	1 811,1	107,5	89,0	1 127,4	1 109,4	76,9	69,5	72,0	70,5	466,2	394,2	102,0	78,5	FTE – Full-time equivalent, % ³⁾
2020/2021															2020/2021
Укупно	2 072	1 932	90	69	1 212	1 171	89	82	70	68	503	427	108	89	Total
Са пуним радним временом	1 990	1 854	87	66	1 181	1 166	83	77	67	65	466	393	106	87	Working full-time
Са непуним радним временом	87	78	3	3	31	31	6	5	3	3	37	34	2	2	Working part-time
Еквивалент пуног радног времена (ЕПРВ), % ³⁾	2 032,6	1 892,1	89,4	67,4	1 197,2	1 181,2	85,5	79,0	68,5	66,5	485,5	410,5	106,5	87,5	FTE – Full-time equivalent, % ³⁾

³⁾ Укупан број запослених приказан еквивалентом пуне запослености одговарао би стварном броју физичких особа.
Number of employees shown with the Full-time equivalent would correspond to the real number of physical persons.

1.12. Запослени у предшколским установама према полу и врсти радног времена у радној 2021/2022. години
Employees in preschool institutions by sex and duration of working hours in the working year 2021/2022

	Укупно <i>Total</i>	Запослени у управи <i>Employees in the management</i>	Запослени у васпитној групи (васпитачи) <i>Employees in the educational group (educators)</i>	Стручни сарадници <i>Expert associates</i>		Медицински техничари <i>Health care professionals</i>	Запослени у администрацији <i>Employees in the administration</i>	Запослени на одржавању и оператива <i>Employees on maintenance and operatives</i>	Сарадници за васпитача (асистенти) ⁴⁾ <i>Educator associates (assistants)⁴⁾</i>		
				на пословима унапређења васпитно-образовног рада <i>in the field of educational work improvement</i>	на пословима превентивно-здравствене и социјалне заштите <i>in the field of preventive care and social welfare</i>						
2021/2022											
Укупно	свега	2 306	99	1 338	94	12	74	118	571	25	<i>all Total</i>
	жене	2 136	83	1 314	87	12	73	92	475	25	<i>female</i>
Са пуним радним временом	свега	2 269	93	1 331	88	12	74	116	555	23	<i>all Working full-time</i>
	жене	2 104	77	1 307	84	12	73	90	461	23	<i>female</i>
Са непуним радним временом	свега	37	6	7	6	-	-	2	16	2	<i>all Working part-time</i>
	жене	32	6	7	3	-	-	2	14	2	<i>female</i>
Еквивалент пуног радног времена (ЕПРВ), % ⁵⁾	свега	2 283,4	95,4	1 333,0	89,8	12,0	74,0	117,0	562,2	23,5	<i>all FTE – Full-time equivalent, %⁵⁾</i>
	жене	2 117,0	79,4	1 309,0	84,9	12,0	73,0	91,0	467,7	23,5	<i>female</i>

Од тога, приватне предшколске установе
Out of which, private preschool institutions

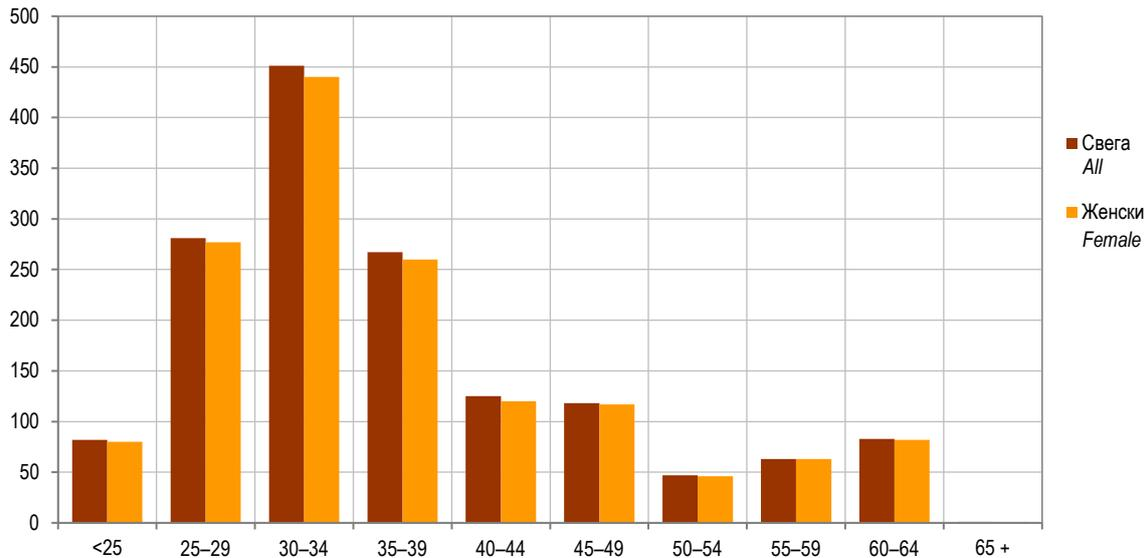
Укупно	свега	609	43	415	34	2	10	8	97	5	<i>all Total</i>
	жене	589	38	412	32	2	10	6	89	5	<i>female</i>
Са пуним радним временом	свега	585	37	412	30	2	10	6	88	5	<i>all Working full-time</i>
	жене	567	32	409	30	2	10	4	80	5	<i>female</i>
Са непуним радним временом	свега	24	6	3	4	-	-	2	9	-	<i>all Working part-time</i>
	жене	22	6	3	2	-	-	2	9	-	<i>female</i>
Еквивалент пуног радног времена (ЕПРВ), % ⁵⁾	свега	595,4	39,4	413,5	30,8	2,0	10,0	7,0	92,7	5,0	<i>all FTE – Full-time equivalent, %⁵⁾</i>
	жене	577,0	34,4	410,5	30,4	2,0	10,0	5,0	84,7	5,0	<i>female</i>

1.13 Запослени у јасличкој групи по полу
Employees in nursery groups by sex

	Укупно <i>Total</i>		Од тога <i>Out of which</i>					
			запослени у васпитној групи (васпитачи) <i>employees in the educational group (educators)</i>		стручни сарадници <i>Expert associates</i>		медицински техничари <i>health care professionals</i>	
	свега <i>all</i>	жене <i>female</i>	свега <i>all</i>	жене <i>female</i>	свега <i>all</i>	жене <i>female</i>	свега <i>all</i>	жене <i>female</i>
2017/2018	334	332	223	223	11	10	27	27
2018/2019	298	298	261	261	8	8	29	29
2019/2020	340	338	304	303	4	4	28	28
2020/2021	353	351	314	313	9	8	30	30
2021/2022	452	451	401	401	2	2	49	48
Од тога, приватне предшколске установе <i>Out of which, private preschool institutions</i>	149	149	139	139	2	2	8	8

⁴⁾ Сарадници за васпитача (асистенти) не улазе у укупан број запослених.
Educator associates (assistants) are not included in the total number of employees.

⁵⁾ Укупан број запослених приказан еквивалентом пуне запослености одговарао би стварном броју физичких особа.
Number of employees shown with the Full-time equivalent would correspond to the real number of physical persons.



Графикон 3. Запослени у предшколским установама по старости и полу у радној 2021/2022. години
Graf 3. Employees in preschool institutions by age and sex in the working year 2021/2022

1.14. Запослени у предшколским установама по полу и старости
Employees in preschool institutions by sex and age

	2017/2018		2018/2019		2019/2020		2020/2021	
	свега all	жене female	свега all	жене female	свега all	жене female	свега all	жене female
УКУПНО TOTAL	1 587	1 459	1 860	1 719	1 996	1 854	2 072	1 932
<25	38	34	88	83	54	51	61	60
25-29	281	267	333	318	353	339	326	318
30-34	282	265	332	304	380	356	415	393
35-39	208	185	246	224	299	277	341	316
40-44	214	203	238	222	263	242	246	225
45-49	129	111	178	159	186	168	198	183
50-54	171	156	158	145	154	140	152	132
55-59	174	161	174	161	188	175	193	178
60-64	87	75	108	98	116	103	135	123
65+	3	2	5	5	3	3	5	4

1.15. Запослени у васпитној групи, стручни сарадници и медицински техничари по полу и старости у радној 2021/2022. години
Employees in the educational group, expert associates and health care professionals by sex and age in the working year 2021/2022

	Укупно total		Од тога, приватне предшколске установе Out of which, private preschool institutions	
	свега all	жене female	свега all	жене female
УКУПНО TOTAL	1 518	1 486	461	456
<25	82	80	48	48
25-29	281	277	134	132
30-34	451	440	170	169
35-39	267	260	71	70
40-44	125	120	19	18
45-49	118	117	9	9
50-54	47	46	2	2
55-59	63	63	5	5
60-64	83	82	3	3
65+	1	1	-	-

2. ПРЕДШКОЛСКО ВАСПИТАЊЕ И ОБРАЗОВАЊЕ У РАДНОЈ 2021/2022. ГОДИНИ ПО ОПШТИНАМА И ГРАДОВИМА PRESCHOOL UPBRINGING AND EDUCATION IN THE WORKING YEAR 2021/2022 BY MUNICIPALITY AND CITY

2.1. Број предшколских установа и дјеце у предшколским установама по полу у радној 2021/2022. години Number of preschool institutions and children in preschool institutions by sex in the working year 2021/2022

Општина/град	Облик својине	Број предшколских установа Number of preschool institutions	Број објеката Number of objects	Број васпитних група Number of educational groups	Број дјеце Number of children			Дјеца која нису примљена због попуњеног капацитета Children not enrolled due to lack of capacities	Type of ownership	Municipality/city
					свега all	мушки male	женски female			
УКУПНО	свега	117	189	653	14 091	7 345	6 746	3 807	all	TOTAL
	јавна	46	101	434	9 814	5 142	4 672	3 580	public	
	приватна	71	88	219	4 277	2 203	2 074	227	private	
Град Бања Лука	свега	29	71	214	4 267	2 209	2 058	2 174	all	City of Banja Luka
	јавна	2	30	109	2 314	1 216	1 098	2 134	public	
	приватна	27	41	105	1 953	993	960	40	private	
Берковићи	свега	1	1	1	32	20	12	-	all	Berkovići
	јавна	1	1	1	32	20	12	-	public	
	приватна	-	-	-	-	-	-	-	private	
Град Бијељина	свега	17	20	65	1 421	758	663	114	all	City of Bijeljina
	јавна	1	4	17	463	232	231	74	public	
	приватна	16	16	48	958	526	432	40	private	
Билећа	свега	1	1	6	167	97	70	26	all	Bileća
	јавна	1	1	6	167	97	70	26	public	
	приватна	-	-	-	-	-	-	-	private	
Братунац	свега	1	2	7	156	79	77	5	all	Bratunac
	јавна	1	2	7	156	79	77	5	public	
	приватна	-	-	-	-	-	-	-	private	
Брод	свега	1	1	5	110	70	40	-	all	Brod
	јавна	1	1	5	110	70	40	-	public	
	приватна	-	-	-	-	-	-	-	private	
Вишеград	свега	1	1	4	89	41	48	5	all	Višegrad
	јавна	1	1	4	89	41	48	5	public	
	приватна	-	-	-	-	-	-	-	private	
Власеница	свега	1	1	3	58	34	24	-	all	Vlasenica
	јавна	1	1	3	58	34	24	-	public	
	приватна	-	-	-	-	-	-	-	private	
Вукозавље	свега	-	-	-	-	-	-	-	all	Vukosavlje
	јавна	-	-	-	-	-	-	-	public	
	приватна	-	-	-	-	-	-	-	private	
Гацко	свега	1	1	5	102	51	51	84	all	Gacko
	јавна	1	1	5	102	51	51	84	public	
	приватна	-	-	-	-	-	-	-	private	
Град Градишка	свега	5	7	25	585	293	292	250	all	City of Gradiška
	јавна	1	3	19	447	226	221	250	public	
	приватна	4	4	6	138	67	71	-	private	
Град Дервента	свега	2	2	11	263	141	122	60	all	City of Derвента
	јавна	1	1	9	211	111	100	60	public	
	приватна	1	1	2	52	30	22	-	private	
Добој	свега	3	6	26	493	250	243	73	all	City of Doboј
	јавна	1	3	19	378	199	179	73	public	
	приватна	2	3	7	115	51	64	-	private	
Доњи Жабар	свега	-	-	-	-	-	-	-	all	Donji Žabar
	јавна	-	-	-	-	-	-	-	public	
	приватна	-	-	-	-	-	-	-	private	
Град Зворник	свега	1	2	13	275	154	121	115	all	City of Zvornik
	јавна	1	2	13	275	154	121	115	public	
	приватна	-	-	-	-	-	-	-	private	
Источни Дрвар	свега	-	-	-	-	-	-	-	all	Istočni Drvar
	јавна	-	-	-	-	-	-	-	public	
	приватна	-	-	-	-	-	-	-	private	

2.1. Број предшколских установа и дјеце у предшколским установама по полу у радној 2021/2022. години
Number of preschool institutions and children in preschool institutions by sex in the working year 2021/2022
(наставка / continued)

Општина/град	Облик својине	Број предшколских установа Number of preschool institutions	Број објеката Number of objects	Број васпитних група Number of educational groups	Број дјеце Number of children			Дјеца која нису примљена због попуњеног капацитета Children not enrolled due to lack of capacities	Type of ownership	Municipality/city	
					свега all	мушки male	женски female				
Источни Дрвар	свега	-	-	-	-	-	-	-	all	Istočni Drvar	
	јавна	-	-	-	-	-	-	public			
	приватна	-	-	-	-	-	-	private			
Источни Мостар	свега	-	-	-	-	-	-	-	all	Istočni Mostar	
	јавна	-	-	-	-	-	-	public			
	приватна	-	-	-	-	-	-	private			
Град Источно Сарајево	свега	10	10	43	954	496	458	76	all	City of Istočno Sarajevo	
	јавна	3	3	27	611	333	278	41			public
	приватна	7	7	16	343	163	180	35			private
Источна Илиџа	свега	3	3	7	164	78	86	15	all	Istočna Ilidža	
	јавна	-	-	-	-	-	-	-			public
	приватна	3	3	7	164	78	86	15			private
Источни Стари Град	свега	-	-	-	-	-	-	-	all	Istočni Stari Grad	
	јавна	-	-	-	-	-	-	-			public
	приватна	-	-	-	-	-	-	-			private
Источно Ново Сарајево	свега	3	3	11	268	131	137	20	all	Istočno Novo Sarajevo	
	јавна	1	1	7	178	91	87	-			public
	приватна	2	2	4	90	40	50	20			private
Пале	свега	3	3	17	364	193	171	41	all	Pale	
	јавна	1	1	12	275	148	127	41			public
	приватна	2	2	5	89	45	44	-			private
Соколац	свега	1	1	8	158	94	64	-	all	Sokolac	
	јавна	1	1	8	158	94	64	-			public
	приватна	-	-	-	-	-	-	-			private
Трново	свега	-	-	-	-	-	-	-	all	Trnovo	
	јавна	-	-	-	-	-	-	-			public
	приватна	-	-	-	-	-	-	-			private
Језеро	свега	-	-	-	-	-	-	-	all	Jezero	
	јавна	-	-	-	-	-	-	-			public
	приватна	-	-	-	-	-	-	-			private
Калиновик	свега	-	-	-	-	-	-	-	all	Kalinovik	
	јавна	-	-	-	-	-	-	-			public
	приватна	-	-	-	-	-	-	-			private
Кнежево	свега	1	1	2	33	19	14	-	all	Kneževo	
	јавна	1	1	2	33	19	14	-			public
	приватна	-	-	-	-	-	-	-			private
Козарска Дубица	свега	1	2	7	164	84	80	10	all	Kozarska Dubica	
	јавна	1	2	7	164	84	80	10			public
	приватна	-	-	-	-	-	-	-			private
Костајница	свега	1	1	3	72	40	32	-	all	Kostajnica	
	јавна	1	1	3	72	40	32	-			public
	приватна	-	-	-	-	-	-	-			private
Котор Варош	свега	2	2	10	192	103	89	35	all	Kotor Varoš	
	јавна	1	1	8	170	87	83	35			public
	приватна	1	1	2	22	16	6	-			private
Крупа на Уни	свега	-	-	-	-	-	-	-	all	Krupa na Uni	
	јавна	-	-	-	-	-	-	-			public
	приватна	-	-	-	-	-	-	-			private
Купрес	свега	-	-	-	-	-	-	-	all	Kupres	
	јавна	-	-	-	-	-	-	-			public
	приватна	-	-	-	-	-	-	-			private
Лакташи	свега	3	5	20	446	229	217	66	all	Laktaši	
	јавна	1	3	15	356	178	178	55			public
	приватна	2	2	5	90	51	39	11			private
Лопаре	свега	1	1	3	64	30	34	-	all	Lopare	
	јавна	1	1	3	64	30	34	-			public
	приватна	-	-	-	-	-	-	-			private

2.1. Број предшколских установа и дјеце у предшколским установама по полу у радној 2021/2022. години

Number of preschool institutions and children in preschool institutions by sex in the working year 2021/2022

(наставак / continued)

Општина/град	Облик својине	Број предшколских установа Number of preschool institutions	Број објеката Number of objects	Број васпитних група Number of educational groups	Број дјеце Number of children			Дјеца која нису примљена због попуњеног капацитета Children not enrolled due to lack of capacities	Type of ownership	Municipality/city
					свега all	мушки male	женски female			
Љубиње	свега	1	1	2	51	28	23	6	all	Ljubinje
	јавна	1	1	2	51	28	23	6	public	
	приватна	-	-	-	-	-	-	-	private	
Миличи	свега	1	1	4	85	48	37	-	all	Milići
	јавна	1	1	4	85	48	37	-	public	
	приватна	-	-	-	-	-	-	-	private	
Модрича	свега	1	2	11	261	127	134	50	all	Modriča
	јавна	1	2	11	261	127	134	50	public	
	приватна	-	-	-	-	-	-	-	private	
Мркоњић Град	свега	1	3	11	237	113	124	48	all	Mrkonjić Grad
	јавна	1	3	11	237	113	124	48	public	
	приватна	-	-	-	-	-	-	-	private	
Невесинје	свега	1	1	3	98	60	38	-	all	Nevesinje
	јавна	1	1	3	98	60	38	-	public	
	приватна	-	-	-	-	-	-	-	private	
Нови Град	свега	1	2	12	175	92	83	15	all	Novi Grad
	јавна	1	2	12	175	92	83	15	public	
	приватна	-	-	-	-	-	-	-	private	
Ново Горажде	свега	-	-	-	-	-	-	-	all	Novo Goražde
	јавна	-	-	-	-	-	-	-	public	
	приватна	-	-	-	-	-	-	-	private	
Осмаци	свега	-	-	-	-	-	-	-	all	Osmaci
	јавна	-	-	-	-	-	-	-	public	
	приватна	-	-	-	-	-	-	-	private	
Оштра Лука	свега	-	-	-	-	-	-	-	all	Oštra Luka
	јавна	-	-	-	-	-	-	-	public	
	приватна	-	-	-	-	-	-	-	private	
Пелагићево	свега	-	-	-	-	-	-	-	all	Pelagićevo
	јавна	-	-	-	-	-	-	-	public	
	приватна	-	-	-	-	-	-	-	private	
Петровац	свега	-	-	-	-	-	-	-	all	Petrovac
	јавна	-	-	-	-	-	-	-	public	
	приватна	-	-	-	-	-	-	-	private	
Петрово	свега	-	-	-	-	-	-	-	all	Petrovo
	јавна	-	-	-	-	-	-	-	public	
	приватна	-	-	-	-	-	-	-	private	
Град Приједор	свега	2	8	27	596	334	262	217	all	City of Prijedor
	јавна	1	6	20	469	269	200	151	public	
	приватна	1	2	7	127	65	62	66	private	
Прњавор	свега	4	6	15	334	167	167	10	all	Prnjavor
	јавна	1	2	8	195	94	101	-	public	
	приватна	3	4	7	139	73	66	10	private	
Рибник	свега	1	1	2	52	32	20	-	all	Ribnik
	јавна	1	1	2	52	32	20	-	public	
	приватна	-	-	-	-	-	-	-	private	
Рогатица	свега	1	1	4	92	45	47	10	all	Rogatica
	јавна	1	1	4	92	45	47	10	public	
	приватна	-	-	-	-	-	-	-	private	
Рудо	свега	1	1	1	22	7	15	-	all	Rudo
	јавна	1	1	1	22	7	15	-	public	
	приватна	-	-	-	-	-	-	-	private	
Србац	свега	1	1	6	147	68	79	30	all	Srbac
	јавна	1	1	6	147	68	79	30	public	
	приватна	-	-	-	-	-	-	-	private	
Сребреница	свега	1	1	7	136	61	75	6	all	Srebrenica
	јавна	1	1	7	136	61	75	6	public	
	приватна	-	-	-	-	-	-	-	private	

2.1. Број предшколских установа и дјеце у предшколским установама по полу у радној 2021/2022. години
Number of preschool institutions and children in preschool institutions by sex in the working year 2021/2022
(наставак / continued)

Општина/град	Облик својине	Број предшколских установа Number of preschool institutions	Број објеката Number of objects	Број васпитних група Number of educational groups	Број дјеце Number of children			Дјеца која нису примљена због попуњеног капацитета Children not enrolled due to lack of capacities	Type of ownership	Municipality/city
					свега all	мушки male	женски female			
Станари	свега	1	1	1	26	20	6	-	all	Stanari
	јавна	1	1	1	26	20	6	-	public	
	приватна	-	-	-	-	-	-	-	private	
Теслић	свега	5	5	16	370	170	200	99	all	Teslić
	јавна	1	1	8	180	81	99	84	public	
	приватна	4	4	8	190	89	101	15	private	
Град Требиње	свега	2	5	23	549	271	278	25	all	City of Trebinje
	јавна	1	4	19	460	228	232	15	public	
	приватна	1	1	4	89	43	46	10	private	
Угљевик	свега	3	4	9	215	120	95	-	all	Ugljevik
	јавна	1	2	7	154	84	70	-	public	
	приватна	2	2	2	61	36	25	-	private	
Фоча	свега	1	1	8	240	118	122	40	all	Foča
	јавна	1	1	8	240	118	122	40	public	
	приватна	-	-	-	-	-	-	-	private	
Хан Пијесак	свега	-	-	-	-	-	-	-	all	Han Pijesak
	јавна	-	-	-	-	-	-	-	public	
	приватна	-	-	-	-	-	-	-	private	
Чајниче	свега	1	1	3	42	23	19	-	all	Čajniče
	јавна	1	1	3	42	23	19	-	public	
	приватна	-	-	-	-	-	-	-	private	
Челинац	свега	1	1	6	171	104	67	92	all	Čelinac
	јавна	1	1	6	171	104	67	92	public	
	приватна	-	-	-	-	-	-	-	private	
Шамац	свега	1	2	4	149	77	72	66	all	Šamac
	јавна	1	2	4	149	77	72	66	public	
	приватна	-	-	-	-	-	-	-	private	
Шековићи	свега	1	1	2	39	24	15	-	all	Šekovići
	јавна	1	1	2	39	24	15	-	public	
	приватна	-	-	-	-	-	-	-	private	
Шипово	свега	1	1	3	61	38	23	-	all	Šipovo
	јавна	1	1	3	61	38	23	-	public	
	приватна	-	-	-	-	-	-	-	private	

2.2. Дјеца према години рођења и полу у радној 2021/2022. години
Children by year of birth and sex in the working year 2021/2022

Општина/град	Пол	Укупно Total	Година рођења Year of birth							Sex	Municipality/city
			2015 ⁶⁾	2016	2017	2018	2019	2020	2021		
УКУПНО	свега	14 091	1 031	3 585	3 401	3 117	2 014	926	17	all	TOTAL
	мушки	7 345	566	1 884	1 726	1 606	1 068	486	9	male	
	женски	6 746	465	1 701	1 675	1 511	946	440	8	female	
Град Бања Лука	свега	4 267	303	992	1 015	975	659	322	1	all	City of Banja Luka
	мушки	2 209	154	512	526	490	354	173	-	male	
	женски	2 058	149	480	489	485	305	149	1	female	
Берковићи	свега	32	-	12	10	10	-	-	-	all	Berkovići
	мушки	20	-	8	8	4	-	-	-	male	
	женски	12	-	4	2	6	-	-	-	female	
Град Бијељина	свега	1 421	181	376	312	251	208	89	4	all	City of Bijeljina
	мушки	758	105	219	144	124	112	51	3	male	
	женски	663	76	157	168	127	96	38	1	female	
Билећа	свега	167	16	60	54	37	-	-	-	all	Bileća
	мушки	97	11	36	27	23	-	-	-	male	
	женски	70	5	24	27	14	-	-	-	female	
Братунац	свега	156	-	29	27	70	21	9	-	all	Bratunac
	мушки	79	-	14	14	38	9	4	-	male	
	женски	77	-	15	13	32	12	5	-	female	
Брод	свега	110	4	20	26	26	18	16	-	all	Brod
	мушки	70	1	14	15	18	16	6	-	male	
	женски	40	3	6	11	8	2	10	-	female	
Вишеград	свега	89	2	21	32	23	8	3	-	all	Višegrad
	мушки	41	-	10	16	10	4	1	-	male	
	женски	48	2	11	16	13	4	2	-	female	
Власеница	свега	58	15	13	15	10	4	1	-	all	Vlasenica
	мушки	34	7	10	10	4	3	-	-	male	
	женски	24	8	3	5	6	1	1	-	female	
Вукосавље	свега	-	-	-	-	-	-	-	-	all	Vukosavlje
	мушки	-	-	-	-	-	-	-	-	male	
	женски	-	-	-	-	-	-	-	-	female	
Гацко	свега	102	3	38	24	37	-	-	-	all	Gacko
	мушки	51	3	21	12	15	-	-	-	male	
	женски	51	-	17	12	22	-	-	-	female	
Град Градишка	свега	585	8	146	137	144	109	41	-	all	City of Gradiška
	мушки	293	5	69	65	75	56	23	-	male	
	женски	292	3	77	72	69	53	18	-	female	
Град Дервента	свега	263	-	75	70	72	18	28	-	all	City of Derвента
	мушки	141	-	38	37	42	9	15	-	male	
	женски	122	-	37	33	30	9	13	-	female	
Град Добој	свега	493	36	114	106	101	70	59	7	all	City of Doboј
	мушки	250	20	65	53	48	33	28	3	male	
	женски	243	16	49	53	53	37	31	4	female	
Доњи Жабар	свега	-	-	-	-	-	-	-	-	all	Donji Žabar
	мушки	-	-	-	-	-	-	-	-	male	
	женски	-	-	-	-	-	-	-	-	female	
Град Зворник	свега	275	10	47	73	67	50	28	-	all	City of Zvornik
	мушки	154	6	27	42	41	28	10	-	male	
	женски	121	4	20	31	26	22	18	-	female	
Источни Дрвар	свега	-	-	-	-	-	-	-	-	all	Istočni Drvar
	мушки	-	-	-	-	-	-	-	-	male	
	женски	-	-	-	-	-	-	-	-	female	
Источни Мостар	свега	-	-	-	-	-	-	-	-	all	Istočni Mostar
	мушки	-	-	-	-	-	-	-	-	male	
	женски	-	-	-	-	-	-	-	-	female	

⁶⁾ Укључена су дјеца која су рођена 2015. године и раније.
Including children born in 2015 and earlier.

2.2. Дјеца према години рођења и полу у радној 2021/2022. години
Children by year of birth and sex in the working year 2021/2022
(наставка / continued)

Општина/град	Пол	Укупно Total	Година рођења Year of birth							Sex	Municipality/city
			2015 ⁹⁾	2016	2017	2018	2019	2020	2021		
Град Источно Сарајево	свега	954	49	238	234	179	163	89	2	all	City of Istočno Sarajevo
	мушки	496	24	126	123	85	84	52	2	male	Sarajevo
	женски	458	25	112	111	94	79	37	-	female	
Источна Илиџа	свега	164	25	44	43	25	24	3	-	all	Istočna Ilidža
	мушки	78	14	20	21	8	12	3	-	male	
	женски	86	11	24	22	17	12	-	-	female	
Источни Стари Град	свега	-	-	-	-	-	-	-	-	all	Istočni Stari Grad
	мушки	-	-	-	-	-	-	-	-	male	
	женски	-	-	-	-	-	-	-	-	female	
Источно Ново Сарајево	свега	268	9	75	66	44	49	23	2	all	Istočno Novo Sarajevo
	мушки	131	2	35	33	20	23	16	2	male	
	женски	137	7	40	33	24	26	7	-	female	
Пале	свега	364	13	91	96	72	54	38	-	all	Pale
	мушки	193	7	54	53	34	28	17	-	male	
	женски	171	6	37	43	38	26	21	-	female	
Соколац	свега	158	2	28	29	38	36	25	-	all	Sokolac
	мушки	94	1	17	16	23	21	16	-	male	
	женски	64	1	11	13	15	15	9	-	female	
Трново	свега	-	-	-	-	-	-	-	-	all	Trnovo
	мушки	-	-	-	-	-	-	-	-	male	
	женски	-	-	-	-	-	-	-	-	female	
Језеро	свега	-	-	-	-	-	-	-	-	all	Jezero
	мушки	-	-	-	-	-	-	-	-	male	
	женски	-	-	-	-	-	-	-	-	female	
Калиновик	свега	-	-	-	-	-	-	-	-	all	Kalinovik
	мушки	-	-	-	-	-	-	-	-	male	
	женски	-	-	-	-	-	-	-	-	female	
Кнежево	свега	33	3	11	9	7	3	-	-	all	Kneževo
	мушки	19	2	7	5	2	3	-	-	male	
	женски	14	1	4	4	5	-	-	-	female	
Козарска Дубица	свега	164	16	57	22	46	23	-	-	all	Kozarska Dubica
	мушки	84	8	30	10	25	11	-	-	male	
	женски	80	8	27	12	21	12	-	-	female	
Костајница	свега	72	3	21	17	31	-	-	-	all	Kostajnica
	мушки	40	2	11	11	16	-	-	-	male	
	женски	32	1	10	6	15	-	-	-	female	
Котор Варош	свега	192	13	46	47	45	25	16	-	all	Kotor Varoš
	мушки	103	8	24	24	24	13	10	-	male	
	женски	89	5	22	23	21	12	6	-	female	
Крупа на Уни	свега	-	-	-	-	-	-	-	-	all	Krupa na Uni
	мушки	-	-	-	-	-	-	-	-	male	
	женски	-	-	-	-	-	-	-	-	female	
Купрес	свега	-	-	-	-	-	-	-	-	all	Kupres
	мушки	-	-	-	-	-	-	-	-	male	
	женски	-	-	-	-	-	-	-	-	female	
Лакташи	свега	446	29	106	129	101	63	18	-	all	Laktaši
	мушки	229	19	57	60	54	31	8	-	male	
	женски	217	10	49	69	47	32	10	-	female	
Лопаре	свега	64	2	18	12	17	14	1	-	all	Lopare
	мушки	30	1	6	7	9	7	-	-	male	
	женски	34	1	12	5	8	7	1	-	female	
Љубиње	свега	51	22	14	15	-	-	-	-	all	Ljubinje
	мушки	28	14	9	5	-	-	-	-	male	
	женски	23	8	5	10	-	-	-	-	female	
Милићи	свега	85	3	17	22	16	20	7	-	all	Milici
	мушки	48	1	11	12	8	12	4	-	male	
	женски	37	2	6	10	8	8	3	-	female	

2.2. Дјеца према години рођења и полу у радној 2021/2022. години

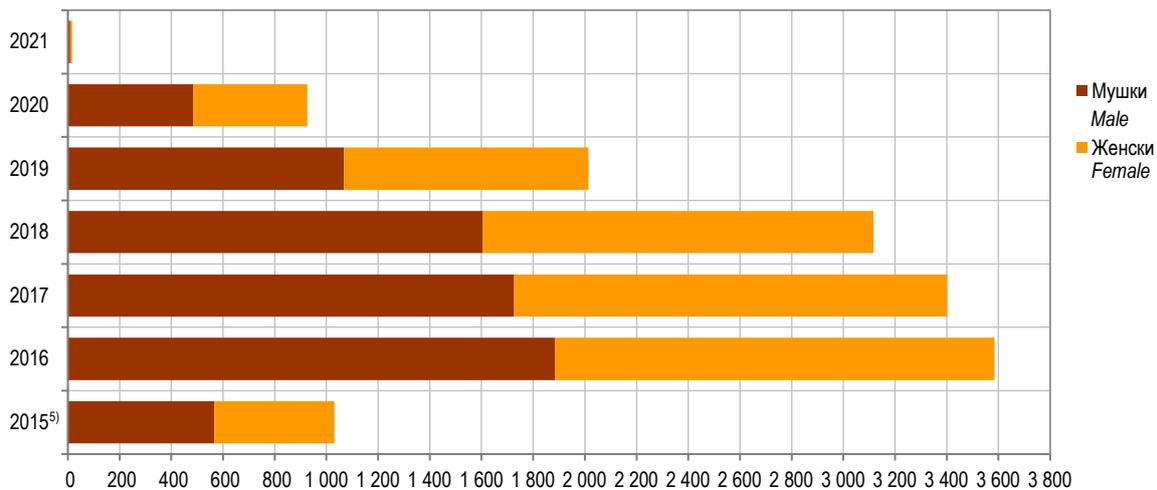
Children by year of birth and sex in the working year 2021/2022

(наставак / continued)

Општина/град	Пол	Укупно Total	Година рођења Year of birth							Sex	Municipality/city
			2015 ⁵⁾	2016	2017	2018	2019	2020	2021		
Модрича	свега	261	20	70	59	69	33	10	-	all	Modriča
	мушки	127	10	37	26	32	17	5	-	male	
	женски	134	10	33	33	37	16	5	-	female	
Мркоњић Град	свега	237	16	65	46	57	39	14	-	all	Mrkonjić Grad
	мушки	113	10	28	20	22	20	13	-	male	
	женски	124	6	37	26	35	19	1	-	female	
Невесинје	свега	98	9	33	31	25	-	-	-	all	Nevesinje
	мушки	60	6	17	23	14	-	-	-	male	
	женски	38	3	16	8	11	-	-	-	female	
Нови Град	свега	175	18	44	49	30	24	10	-	all	Novi Grad
	мушки	92	11	25	25	16	10	5	-	male	
	женски	83	7	19	24	14	14	5	-	female	
Ново Горажде	свега	-	-	-	-	-	-	-	-	all	Novo Goražde
	мушки	-	-	-	-	-	-	-	-	male	
	женски	-	-	-	-	-	-	-	-	female	
Осмаци	свега	-	-	-	-	-	-	-	-	all	Osmaci
	мушки	-	-	-	-	-	-	-	-	male	
	женски	-	-	-	-	-	-	-	-	female	
Оштра Лука	свега	-	-	-	-	-	-	-	-	all	Oštra Luka
	мушки	-	-	-	-	-	-	-	-	male	
	женски	-	-	-	-	-	-	-	-	female	
Пелагићево	свега	-	-	-	-	-	-	-	-	all	Pelagićevo
	мушки	-	-	-	-	-	-	-	-	male	
	женски	-	-	-	-	-	-	-	-	female	
Петровац	свега	-	-	-	-	-	-	-	-	all	Petrovac
	мушки	-	-	-	-	-	-	-	-	male	
	женски	-	-	-	-	-	-	-	-	female	
Петрово	свега	-	-	-	-	-	-	-	-	all	Petrovo
	мушки	-	-	-	-	-	-	-	-	male	
	женски	-	-	-	-	-	-	-	-	female	
Град Приједор	свега	596	28	163	150	135	96	21	3	all	City of Prijedor
	мушки	334	15	87	85	77	59	10	1	male	
	женски	262	13	76	65	58	37	11	2	female	
Прњавор	свега	334	46	95	90	70	29	4	-	all	Prnjavor
	мушки	167	24	50	37	40	15	1	-	male	
	женски	167	22	45	53	30	14	3	-	female	
Рибник	свега	52	4	22	8	11	4	3	-	all	Ribnik
	мушки	32	4	10	4	9	3	2	-	male	
	женски	20	-	12	4	2	1	1	-	female	
Рогатица	свега	92	6	23	28	18	6	11	-	all	Rogatica
	мушки	45	2	11	15	6	5	6	-	male	
	женски	47	4	12	13	12	1	5	-	female	
Рудо	свега	22	-	8	7	7	-	-	-	all	Rudo
	мушки	7	-	2	2	3	-	-	-	male	
	женски	15	-	6	5	4	-	-	-	female	
Србац	свега	147	18	47	26	29	18	9	-	all	Srbac
	мушки	68	8	21	13	13	10	3	-	male	
	женски	79	10	26	13	16	8	6	-	female	
Сребреница	свега	136	-	39	32	32	29	4	-	all	Srebrenica
	мушки	61	-	15	14	16	15	1	-	male	
	женски	75	-	24	18	16	14	3	-	female	
Станари	свега	26	2	5	11	8	-	-	-	all	Stanari
	мушки	20	2	4	8	6	-	-	-	male	
	женски	6	-	1	3	2	-	-	-	female	

2.2. Дјеца према години рођења и полу у радној 2021/2022. години
Children by year of birth and sex in the working year 2021/2022
(наставка / continued)

Општина/град	Пол	Укупно Total	Година рођења Year of birth							Sex	Municipality/city
			2015 ⁵⁾	2016	2017	2018	2019	2020	2021		
Теслић	свега	370	22	87	84	79	66	32	-	all	Teslić
	мушки	170	11	39	39	35	33	13	-	male	
	женски	200	11	48	45	44	33	19	-	female	
Град Требиње	свега	549	50	170	131	89	81	28	-	all	City of Trebinje
	мушки	271	26	88	54	48	38	17	-	male	
	женски	278	24	82	77	41	43	11	-	female	
Угљевик	свега	215	26	52	52	42	27	16	-	all	Ugljevik
	мушки	120	12	27	33	26	15	7	-	male	
	женски	95	14	25	19	16	12	9	-	female	
Фоча	свега	240	22	51	56	54	38	19	-	all	Foča
	мушки	118	17	19	25	32	16	9	-	male	
	женски	122	5	32	31	22	22	10	-	female	
Хан Пијесак	свега	-	-	-	-	-	-	-	-	all	Han Pijesak
	мушки	-	-	-	-	-	-	-	-	male	
	женски	-	-	-	-	-	-	-	-	female	
Чајниче	свега	42	7	8	15	-	4	8	-	all	Čajniče
	мушки	23	6	4	7	-	2	4	-	male	
	женски	19	1	4	8	-	2	4	-	female	
Челинац	свега	171	10	54	43	36	23	5	-	all	Čelinac
	мушки	104	5	33	30	19	14	3	-	male	
	женски	67	5	21	13	17	9	2	-	female	
Шамац	свега	149	6	51	43	30	16	3	-	all	Šamac
	мушки	77	3	24	23	18	9	-	-	male	
	женски	72	3	27	20	12	7	3	-	female	
Шековићи	свега	39	3	7	10	12	5	2	-	all	Šekovići
	мушки	24	3	4	6	7	2	2	-	male	
	женски	15	-	3	4	5	3	-	-	female	
Шипово	свега	61	-	20	22	19	-	-	-	all	Šipovo
	мушки	38	-	15	11	12	-	-	-	male	
	женски	23	-	5	11	7	-	-	-	female	



Графикон 4. Дјеца према години рођења и полу у радној 2021/2022. години
Graph 4. Children by year of birth and by sex in the working year 2021/2022

2.3. Дјеца према старости и полу у радној 2021/2022. години
Children by age and sex in the working year 2021/2022

Општина/град		Укупно Total	До 3 године Up to 3 years	3-4 године 3-4 years	4-5 година 4-5 years	5-6 година 5-6 years	Мјешовите групе 3-6 година Mixed groups 3-6 years		Municipality/city
УКУПНО	број васпитних група	653	208	99	94	98	154	number of educational groups	TOTAL
	број дјеце	14 091	3 252	2 369	2 285	2 728	3 457	number of children	
	мушки	7 345	1 728	1 246	1 153	1 444	1 774	male	
	женски	6 746	1 524	1 123	1 132	1 284	1 683	female	
Град Бања Лука	број васпитних група	214	73	29	25	27	60	number of educational groups	City of Banja Luka
	број дјеце	4 267	1 035	634	576	777	1 245	number of children	
	мушки	2 209	555	328	289	405	632	male	
	женски	2 058	480	306	287	372	613	female	
Берковићи	број васпитних група	1	-	-	-	-	1	number of educational groups	Berkovići
	број дјеце	32	-	-	-	-	32	number of children	
	мушки	20	-	-	-	-	20	male	
	женски	12	-	-	-	-	12	female	
Град Бијељина	број васпитних група	65	20	10	9	11	15	number of educational groups	City of Bijeljina
	број дјеце	1 421	332	239	242	282	326	number of children	
	мушки	758	186	118	102	171	181	male	
	женски	663	146	121	140	111	145	female	
Билећа	број васпитних група	6	-	2	1	1	2	number of educational groups	Bileća
	број дјеце	167	-	49	30	33	55	number of children	
	мушки	97	-	28	17	18	34	male	
	женски	70	-	21	13	15	21	female	
Братунац	број васпитних група	7	2	2	2	1	-	number of educational groups	Bratunac
	број дјеце	156	30	70	27	29	-	number of children	
	мушки	79	13	38	14	14	-	male	
	женски	77	17	32	13	15	-	female	
Брод	број васпитних група	5	2	1	1	1	-	number of educational groups	Brod
	број дјеце	110	34	24	26	26	-	number of children	
	мушки	70	22	16	15	17	-	male	
	женски	40	12	8	11	9	-	female	
Вишеград	број васпитних група	4	1	1	-	-	2	number of educational groups	Višegrad
	број дјеце	89	14	25	-	-	50	number of children	
	мушки	41	6	12	-	-	23	male	
	женски	48	8	13	-	-	27	female	
Власеница	број васпитних група	3	1	-	-	-	2	number of educational groups	Vlasenica
	број дјеце	58	7	-	-	-	51	number of children	
	мушки	34	5	-	-	-	29	male	
	женски	24	2	-	-	-	22	female	
Вукосавље	број васпитних група	-	-	-	-	-	-	number of educational groups	Vukosavlje
	број дјеце	-	-	-	-	-	-	number of children	
	мушки	-	-	-	-	-	-	male	
	женски	-	-	-	-	-	-	female	
Гацко	број васпитних група	5	-	-	-	-	5	number of educational groups	Gacko
	број дјеце	102	-	-	-	-	102	number of children	
	мушки	51	-	-	-	-	51	male	
	женски	51	-	-	-	-	51	female	
Град Градишка	број васпитних група	25	9	4	4	4	4	number of educational groups	City of Gradiška
	број дјеце	585	154	100	112	120	99	number of children	
	мушки	293	80	55	54	58	46	male	
	женски	292	74	45	58	62	53	female	
Град Дервента	број васпитних група	11	3	2	2	2	2	number of educational groups	City of Derвента
	број дјеце	263	46	50	56	59	52	number of children	
	мушки	141	24	29	29	29	30	male	
	женски	122	22	21	27	30	22	female	
Град Добој	број васпитних група	26	10	5	5	5	1	number of educational groups	City of Doboj
	број дјеце	493	136	94	96	133	34	number of children	
	мушки	250	64	45	51	80	10	male	
	женски	243	72	49	45	53	24	female	

2.3. Дјеца према старости и полу у радној 2021/2022. години

Children by age and sex in the working year 2021/2022

(наставак / continued)

Општина/град		Укупно Total	До 3 године Up to 3 years	3–4 године 3–4 years	4–5 године 4–5 years	5–6 године 5–6 years	Мјешовите групе 3–6 година Mixed groups 3–6 years		Municipality/city
Доњи Жабар	број васпитних група	-	-	-	-	-	-	number of educational groups	Donji Žabar
	број дјеце	-	-	-	-	-	-	number of children	
	мушки	-	-	-	-	-	-	male	
	женски	-	-	-	-	-	-	female	
Град Зворник	број васпитних група	13	5	3	3	2	-	number of educational groups	City of Zvornik
	број дјеце	275	78	66	79	52	-	number of children	
	мушки	154	38	42	46	28	-	male	
	женски	121	40	24	33	24	-	female	
Источни Дрвар	број васпитних група	-	-	-	-	-	-	number of educational groups	Istočni Drvar
	број дјеце	-	-	-	-	-	-	number of children	
	мушки	-	-	-	-	-	-	male	
	женски	-	-	-	-	-	-	female	
Источни Мостар	број васпитних група	-	-	-	-	-	-	number of educational groups	Istočni Mostar
	број дјеце	-	-	-	-	-	-	number of children	
	мушки	-	-	-	-	-	-	male	
	женски	-	-	-	-	-	-	female	
Град Источно Сарајево	број васпитних група	43	17	7	6	6	7	number of educational groups	City of Istočno Sarajevo
	број дјеце	954	276	160	176	190	152	number of children	
	мушки	496	145	83	91	103	74	male	
	женски	458	131	77	85	87	78	female	
Источна Илиџа	број васпитних група	7	2	1	1	1	2	number of educational groups	Istočna Ilidža
	број дјеце	164	45	19	24	23	53	number of children	
	мушки	78	19	10	11	13	25	male	
	женски	86	26	9	13	10	28	female	
Источни Стари Град	број васпитних група	-	-	-	-	-	-	number of educational groups	Istočni Stari Grad
	број дјеце	-	-	-	-	-	-	number of children	
	мушки	-	-	-	-	-	-	male	
	женски	-	-	-	-	-	-	female	
Источно Ново Сарајево	број васпитних група	11	5	1	1	1	3	number of educational groups	Istočno Novo Sarajevo
	број дјеце	268	75	37	43	57	56	number of children	
	мушки	131	42	16	22	23	28	male	
	женски	137	33	21	21	34	28	female	
Пале	број васпитних група	17	6	3	3	3	2	number of educational groups	Pale
	број дјеце	364	95	66	80	80	43	number of children	
	мушки	193	47	34	42	49	21	male	
	женски	171	48	32	38	31	22	female	
Соколац	број васпитних група	8	4	2	1	1	-	number of educational groups	Sokolac
	број дјеце	158	61	38	29	30	-	number of children	
	мушки	94	37	23	16	18	-	male	
	женски	64	24	15	13	12	-	female	
Трново	број васпитних група	-	-	-	-	-	-	number of educational groups	Trnovo
	број дјеце	-	-	-	-	-	-	number of children	
	мушки	-	-	-	-	-	-	male	
	женски	-	-	-	-	-	-	female	
Језеро	број васпитних група	-	-	-	-	-	-	number of educational groups	Jezero
	број дјеце	-	-	-	-	-	-	number of children	
	мушки	-	-	-	-	-	-	male	
	женски	-	-	-	-	-	-	female	
Калиновик	број васпитних група	-	-	-	-	-	-	number of educational groups	Kalinovik
	број дјеце	-	-	-	-	-	-	number of children	
	мушки	-	-	-	-	-	-	male	
	женски	-	-	-	-	-	-	female	
Кнежево	број васпитних група	2	-	-	1	1	-	number of educational groups	Kneževo
	број дјеце	33	-	-	19	14	-	number of children	
	мушки	19	-	-	10	9	-	male	
	женски	14	-	-	9	5	-	female	

2.3. Дјеца према старости и полу у радној 2021/2022. години

Children by age and sex in the working year 2021/2022

(наставак / continued)

Општина/град	Укупно Total	До 3 године Up to 3 years	3-4 године 3-4 years	4-5 године 4-5 years	5-6 године 5-6 years	Мјешовите групе 3-6 година Mixed groups 3-6 years	Municipality/city		
Козарска Дубица	број васпитних група	7	1	1	1	1	3	number of educational groups	Kozarska Dubica
	број дјеце	164	19	23	26	29	67	number of children	
	мушки	84	7	12	14	14	37	male	
	женски	80	12	11	12	15	30	female	
Костајница	број васпитних група	3	-	-	-	-	3	number of educational groups	Kostajnica
	број дјеце	72	-	-	-	-	72	number of children	
	мушки	40	-	-	-	-	40	male	
	женски	32	-	-	-	-	32	female	
Котор Варош	број васпитних група	10	3	2	2	3	-	number of educational groups	Kotor Varoš
	број дјеце	192	55	41	46	50	-	number of children	
	мушки	103	29	19	28	27	-	male	
	женски	89	26	22	18	23	-	female	
Крупа на Уни	број васпитних група	-	-	-	-	-	-	number of educational groups	Krupa na Uni
	број дјеце	-	-	-	-	-	-	number of children	
	мушки	-	-	-	-	-	-	male	
	женски	-	-	-	-	-	-	female	
Купрес	број васпитних група	-	-	-	-	-	-	number of educational groups	Kupres
	број дјеце	-	-	-	-	-	-	number of children	
	мушки	-	-	-	-	-	-	male	
	женски	-	-	-	-	-	-	female	
Лакташи	број васпитних група	20	6	2	-	2	10	number of educational groups	Laktaši
	број дјеце	446	95	30	-	60	261	number of children	
	мушки	229	48	18	-	31	132	male	
	женски	217	47	12	-	29	129	female	
Лопаре	број васпитних група	3	1	-	-	-	2	number of educational groups	Lopare
	број дјеце	64	15	-	-	-	49	number of children	
	мушки	30	7	-	-	-	23	male	
	женски	34	8	-	-	-	26	female	
Љубиње	број васпитних група	2	-	-	-	-	2	number of educational groups	Ljubinje
	број дјеце	51	-	-	-	-	51	number of children	
	мушки	28	-	-	-	-	28	male	
	женски	23	-	-	-	-	23	female	
Милићи	број васпитних група	4	2	-	-	-	2	number of educational groups	Milići
	број дјеце	85	27	-	-	-	58	number of children	
	мушки	48	16	-	-	-	32	male	
	женски	37	11	-	-	-	26	female	
Модрича	број васпитних група	11	4	3	2	2	-	number of educational groups	Modriča
	број дјеце	261	69	75	57	60	-	number of children	
	мушки	127	36	30	29	32	-	male	
	женски	134	33	45	28	28	-	female	
Мркоњић Град	број васпитних група	11	3	2	2	2	2	number of educational groups	Mrkonjić Grad
	број дјеце	237	49	58	49	51	30	number of children	
	мушки	113	34	21	23	27	8	male	
	женски	124	15	37	26	24	22	female	
Невесинје	број васпитних група	3	-	1	1	1	-	number of educational groups	Nevesinje
	број дјеце	98	-	35	28	35	-	number of children	
	мушки	60	-	24	20	16	-	male	
	женски	38	-	11	8	19	-	female	
Нови Град	број васпитних група	12	6	2	1	1	2	number of educational groups	Novi Grad
	број дјеце	175	35	41	29	30	40	number of children	
	мушки	92	15	22	21	16	18	male	
	женски	83	20	19	8	14	22	female	
Ново Горажде	број васпитних група	-	-	-	-	-	-	number of educational groups	Novo Goražde
	број дјеце	-	-	-	-	-	-	number of children	
	мушки	-	-	-	-	-	-	male	
	женски	-	-	-	-	-	-	female	

2.3. Дјеца према старости и полу у радној 2021/2022. години

Children by age and sex in the working year 2021/2022

(наставак / continued)

Општина/град	Укупно Total	До 3 године Up to 3 years	3-4 године 3-4 years	4-5 године 4-5 years	5-6 године 5-6 years	Мјешовите групе 3-6 година Mixed groups 3-6 years	Municipality/city	
Осмаци	број васпитних група	-	-	-	-	-	number of educational groups	Osmaci
	број дјеце	-	-	-	-	-	number of children	
	мушки	-	-	-	-	-	male	
	женски	-	-	-	-	-	female	
Оштра Лука	број васпитних група	-	-	-	-	-	number of educational groups	Oštra Luka
	број дјеце	-	-	-	-	-	number of children	
	мушки	-	-	-	-	-	male	
	женски	-	-	-	-	-	female	
Пелагићево	број васпитних група	-	-	-	-	-	number of educational groups	Pelagićevo
	број дјеце	-	-	-	-	-	number of children	
	мушки	-	-	-	-	-	male	
	женски	-	-	-	-	-	female	
Петровац	број васпитних група	-	-	-	-	-	number of educational groups	Petrovac
	број дјеце	-	-	-	-	-	number of children	
	мушки	-	-	-	-	-	male	
	женски	-	-	-	-	-	female	
Петрово	број васпитних група	-	-	-	-	-	number of educational groups	Petrovo
	број дјеце	-	-	-	-	-	number of children	
	мушки	-	-	-	-	-	male	
	женски	-	-	-	-	-	female	
Град Приједор	број васпитних група	27	9	3	5	4	number of educational groups	City of Prijedor
	број дјеце	596	223	73	82	82	number of children	
	мушки	334	129	50	45	45	male	
	женски	262	94	23	37	37	female	
Прњавор	број васпитних група	15	2	4	2	4	number of educational groups	Prnjavor
	број дјеце	334	33	90	45	92	number of children	
	мушки	167	16	43	25	46	male	
	женски	167	17	47	20	46	female	
Рибник	број васпитних група	2	1	-	-	-	number of educational groups	Ribnik
	број дјеце	52	10	-	-	-	number of children	
	мушки	32	7	-	-	-	male	
	женски	20	3	-	-	-	female	
Рогатица	број васпитних група	4	1	1	1	1	number of educational groups	Rogatica
	број дјеце	92	17	25	25	25	number of children	
	мушки	45	11	14	11	9	male	
	женски	47	6	11	14	16	female	
Рудо	број васпитних група	1	-	-	-	-	number of educational groups	Rudo
	број дјеце	22	-	-	-	-	number of children	
	мушки	7	-	-	-	-	male	
	женски	15	-	-	-	-	female	
Србац	број васпитних група	6	2	1	1	2	number of educational groups	Srbac
	број дјеце	147	28	28	28	63	number of children	
	мушки	68	15	11	14	28	male	
	женски	79	13	17	14	35	female	
Сребреница	број васпитних група	7	2	2	2	1	number of educational groups	Srebrenica
	број дјеце	136	28	40	43	25	number of children	
	мушки	61	12	20	18	11	male	
	женски	75	16	20	25	14	female	
Станари	број васпитних група	1	-	-	-	-	number of educational groups	Stanari
	број дјеце	26	-	-	-	-	number of children	
	мушки	20	-	-	-	-	male	
	женски	6	-	-	-	-	female	
Теслић	број васпитних група	16	6	1	2	2	number of educational groups	Teslić
	број дјеце	370	99	57	41	48	number of children	
	мушки	170	48	29	21	16	male	
	женски	200	51	28	20	32	female	

2.3. Дјеца према старости и полу у радној 2021/2022. години

Children by age and sex in the working year 2021/2022

(наставак / continued)

Општина/град		Укупно Total	До 3 године Up to 3 years	3-4 године 3-4 years	4-5 година 4-5 years	5-6 година 5-6 years	Мјешовите групе 3-6 година Mixed groups 3-6 years		Municipality/city
Град Требиње	број васпитних група	23	7	4	5	5	2	number of educational groups	City of Trebinje
	број дјеце	549	115	90	104	187	53	number of children	
	мушки	271	61	47	45	92	26	male	
	женски	278	54	43	59	95	27	female	
Угљевић	број васпитних група	9	3	1	1	2	2	number of educational groups	Ugljevik
	број дјеце	215	43	33	39	58	42	number of children	
	мушки	120	23	20	25	29	23	male	
	женски	95	20	13	14	29	19	female	
Фоча	број васпитних група	8	2	-	4	1	1	number of educational groups	Foča
	број дјеце	240	73	-	101	36	30	number of children	
	мушки	118	35	-	42	22	19	male	
	женски	122	38	-	59	14	11	female	
Хан Пијесак	број васпитних група	-	-	-	-	-	-	number of educational groups	Han Pijesak
	број дјеце	-	-	-	-	-	-	number of children	
	мушки	-	-	-	-	-	-	male	
	женски	-	-	-	-	-	-	female	
Чајниче	број васпитних група	3	1	-	-	-	2	number of educational groups	Čajniče
	број дјеце	42	12	-	-	-	30	number of children	
	мушки	23	6	-	-	-	17	male	
	женски	19	6	-	-	-	13	female	
Челинац	број васпитних група	6	1	1	1	1	2	number of educational groups	Čelinac
	број дјеце	171	32	25	30	56	28	number of children	
	мушки	104	18	17	19	33	17	male	
	женски	67	14	8	11	23	11	female	
Шамац	број васпитних група	4	1	1	1	1	-	number of educational groups	Šamac
	број дјеце	149	19	73	51	6	-	number of children	
	мушки	77	9	41	24	3	-	male	
	женски	72	10	32	27	3	-	female	
Шековићи	број васпитних група	2	1	-	-	-	1	number of educational groups	Šekovići
	број дјеце	39	14	-	-	-	25	number of children	
	мушки	24	8	-	-	-	16	male	
	женски	15	6	-	-	-	9	female	
Шипово	број васпитних група	3	-	1	1	1	-	number of educational groups	Šipovo
	број дјеце	61	-	19	22	20	-	number of children	
	мушки	38	-	12	11	15	-	male	
	женски	23	-	7	11	5	-	female	

2.4. Дјеца у јасличкој групи према години рођења и полу у радној 2021/2022. години
Children in nursery groups by year of birth and sex in the working year 2021/2022

Општина/град	Пол	Укупно Total	Година рођења Year of birth				Sex	Municipality/city
			2018	2019	2020	2021		
УКУПНО	свега	3 252	345	1 969	921	17	all	TOTAL
	мушки	1 728	187	1 047	485	9	male	
	женски	1 524	158	922	436	8	female	
Град Бања Лука	свега	1 035	65	649	320	1	all	City of Banja Luka
	мушки	555	33	350	172	-	male	
	женски	480	32	299	148	1	female	
Берковићи	свега	-	-	-	-	-	all	Berkovići
	мушки	-	-	-	-	-	male	
	женски	-	-	-	-	-	female	
Град Бијељина	свега	332	41	199	88	4	all	City of Bijeljina
	мушки	186	23	110	50	3	male	
	женски	146	18	89	38	1	female	
Билећа	свега	-	-	-	-	-	all	Bileća
	мушки	-	-	-	-	-	male	
	женски	-	-	-	-	-	female	
Братунац	свега	30	-	21	9	-	all	Bratunac
	мушки	13	-	9	4	-	male	
	женски	17	-	12	5	-	female	
Брод	свега	34	-	18	16	-	all	Brod
	мушки	22	-	16	6	-	male	
	женски	12	-	2	10	-	female	
Вишеград	свега	14	3	8	3	-	all	Višegrad
	мушки	6	1	4	1	-	male	
	женски	8	2	4	2	-	female	
Власеница	свега	7	2	4	1	-	all	Vlasenica
	мушки	5	2	3	-	-	male	
	женски	2	-	1	1	-	female	
Вукосавље	свега	-	-	-	-	-	all	Vlasenica
	мушки	-	-	-	-	-	male	
	женски	-	-	-	-	-	female	
Гацко	свега	-	-	-	-	-	all	Gacko
	мушки	-	-	-	-	-	male	
	женски	-	-	-	-	-	female	
Град Градишка	свега	154	6	107	41	-	all	City of Gradiška
	мушки	80	2	55	23	-	male	
	женски	74	4	52	18	-	female	
Град Дервента	свега	46	-	18	28	-	all	City of Derвента
	мушки	24	-	9	15	-	male	
	женски	22	-	9	13	-	female	
Град Добој	свега	136	-	70	59	7	all	City of Doboј
	мушки	64	-	33	28	3	male	
	женски	72	-	37	31	4	female	
Доњи Жабар	свега	-	-	-	-	-	all	Donji Žabar
	мушки	-	-	-	-	-	male	
	женски	-	-	-	-	-	female	
Град Зворник	свега	78	-	50	28	-	all	City of Zvornik
	мушки	38	-	28	10	-	male	
	женски	40	-	22	18	-	female	
Источни Дрвар	свега	-	-	-	-	-	all	Istočni Drvar
	мушки	-	-	-	-	-	male	
	женски	-	-	-	-	-	female	
Источни Мостар	свега	-	-	-	-	-	all	Istočni Mostar
	мушки	-	-	-	-	-	male	
	женски	-	-	-	-	-	female	

2.4. Дјеца у јасличкој групи према години рођења и полу у радној 2021/2022. години

Children in nursery groups by year of birth and sex in the working year 2021/2022

(наставак / continued)

Општина/град	Пол	Укупно Total	Година рођења Year of birth				Sex	Municipality/city
			2018	2019	2020	2021		
Град Источно Сарајево	свега	276	25	161	88	2	all	City of Istočno Sarajevo
	мушки	145	9	83	51	2	male	
	женски	131	16	78	37	-	female	
Источна Илиџа	свега	45	21	22	2	-	all	Istočna Ilidža
	мушки	19	6	11	2	-	male	
	женски	26	15	11	-	-	female	
Источни Стари Град	свега	-	-	-	-	-	all	Istočni Stari Grad
	мушки	-	-	-	-	-	male	
	женски	-	-	-	-	-	female	
Источно Ново Сарајево	свега	75	1	49	23	2	all	Istočno Novo Sarajevo
	мушки	42	1	23	16	2	male	
	женски	33	-	26	7	-	female	
Пале	свега	95	3	54	38	-	all	Pale
	мушки	47	2	28	17	-	male	
	женски	48	1	26	21	-	female	
Соколац	свега	61	-	36	25	-	all	Sokolac
	мушки	37	-	21	16	-	male	
	женски	24	-	15	9	-	female	
Трново	свега	-	-	-	-	-	all	Trnovo
	мушки	-	-	-	-	-	male	
	женски	-	-	-	-	-	female	
Језеро	свега	-	-	-	-	-	all	Jezero
	мушки	-	-	-	-	-	male	
	женски	-	-	-	-	-	female	
Калиновик	свега	-	-	-	-	-	all	Kalinovik
	мушки	-	-	-	-	-	male	
	женски	-	-	-	-	-	female	
Кнежево	свега	-	-	-	-	-	all	Kneževo
	мушки	-	-	-	-	-	male	
	женски	-	-	-	-	-	female	
Козарска Дубица	свега	19	1	18	-	-	all	Kozarska Dubica
	мушки	7	-	7	-	-	male	
	женски	12	1	11	-	-	female	
Костајница	свега	-	-	-	-	-	all	Kostajnica
	мушки	-	-	-	-	-	male	
	женски	-	-	-	-	-	female	
Котор Варош	свега	55	15	24	16	-	all	Kotor Varoš
	мушки	29	7	12	10	-	male	
	женски	26	8	12	6	-	female	
Крупа на Уни	свега	-	-	-	-	-	all	Krupa na Uni
	мушки	-	-	-	-	-	male	
	женски	-	-	-	-	-	female	
Купрес	свега	-	-	-	-	-	all	Kupres
	мушки	-	-	-	-	-	male	
	женски	-	-	-	-	-	female	
Лакташи	свега	95	14	63	18	-	all	Laktaši
	мушки	48	9	31	8	-	male	
	женски	47	5	32	10	-	female	
Лопаре	свега	15	-	14	1	-	all	Lopare
	мушки	7	-	7	-	-	male	
	женски	8	-	7	1	-	female	
Љубиње	свега	-	-	-	-	-	all	Ljubinje
	мушки	-	-	-	-	-	male	
	женски	-	-	-	-	-	female	

2.4. Дјеца у јасличкој групи према години рођења и полу у радној 2021/2022. години
Children in nursery groups by year of birth and sex in the working year 2021/2022
(наставак / continued)

Општина/град	Пол	Укупно Total	Година рођења Year of birth				Sex	Municipality/city
			2018	2019	2020	2021		
Милићи	свега	27	-	20	7	-	all	Milići
	мушки	16	-	12	4	-	male	
	женски	11	-	8	3	-	female	
Модрича	свега	69	26	33	10	-	all	Modriča
	мушки	36	14	17	5	-	male	
	женски	33	12	16	5	-	female	
Мркоњић Град	свега	49	2	33	14	-	all	Mrkonjić Grad
	мушки	34	2	19	13	-	male	
	женски	15	-	14	1	-	female	
Невесинје	свега	-	-	-	-	-	all	Nevesinje
	мушки	-	-	-	-	-	male	
	женски	-	-	-	-	-	female	
Нови Град	свега	35	1	24	10	-	all	Novi Grad
	мушки	15	-	10	5	-	male	
	женски	20	1	14	5	-	female	
Ново Горажде	свега	-	-	-	-	-	all	Novo Goražde
	мушки	-	-	-	-	-	male	
	женски	-	-	-	-	-	female	
Осмаци	свега	-	-	-	-	-	all	Osmaci
	мушки	-	-	-	-	-	male	
	женски	-	-	-	-	-	female	
Оштра Лука	свега	-	-	-	-	-	all	Oštra Luka
	мушки	-	-	-	-	-	male	
	женски	-	-	-	-	-	female	
Пелагићево	свега	-	-	-	-	-	all	Pelagićevo
	мушки	-	-	-	-	-	male	
	женски	-	-	-	-	-	female	
Петровац	свега	-	-	-	-	-	all	Petrovac
	мушки	-	-	-	-	-	male	
	женски	-	-	-	-	-	female	
Петрово	свега	-	-	-	-	-	all	Petrovo
	мушки	-	-	-	-	-	male	
	женски	-	-	-	-	-	female	
Град Приједор	свега	223	103	96	21	3	all	City of Prijedor
	мушки	129	59	59	10	1	male	
	женски	94	44	37	11	2	female	
Прњавор	свега	33	-	29	4	-	all	Prnjavor
	мушки	16	-	15	1	-	male	
	женски	17	-	14	3	-	female	
Рибник	свега	10	3	4	3	-	all	Ribnik
	мушки	7	2	3	2	-	male	
	женски	3	1	1	1	-	female	
Рогатица	свега	17	-	6	11	-	all	Rogatica
	мушки	11	-	5	6	-	male	
	женски	6	-	1	5	-	female	
Рудо	свега	-	-	-	-	-	all	Rudo
	мушки	-	-	-	-	-	male	
	женски	-	-	-	-	-	female	
Србац	свега	28	2	17	9	-	all	Srbac
	мушки	15	2	10	3	-	male	
	женски	13	-	7	6	-	female	
Сребреница	свега	28	-	25	3	-	all	Srebrenica
	мушки	12	-	11	1	-	male	
	женски	16	-	14	2	-	female	

2.4. Дјеца у јасличкој групи према години рођења и полу у радној 2021/2022. години
Children in nursery groups by year of birth and sex in the working year 2021/2022
(наставак / continued)

Општина/град	Пол	Укупно Total	Година рођења Year of birth				Sex	Municipality/city
			2018	2019	2020	2021		
Станари	свега	-	-	-	-	-	all	Stanari
	мушки	-	-	-	-	-	male	
	женски	-	-	-	-	-	female	
Теслић	свега	99	2	65	32	-	all	Teslić
	мушки	48	-	33	15	-	male	
	женски	51	2	32	17	-	female	
Град Требиње	свега	115	6	81	28	-	all	City of Trebinje
	мушки	61	6	38	17	-	male	
	женски	54	-	43	11	-	female	
Угљевик	свега	43	1	26	16	-	all	Ugljevik
	мушки	23	1	15	7	-	male	
	женски	20	-	11	9	-	female	
Фоча	свега	73	16	38	19	-	all	Foča
	мушки	35	10	16	9	-	male	
	женски	38	6	22	10	-	female	
Хан Пијесак	свега	-	-	-	-	-	all	Han Pijesak
	мушки	-	-	-	-	-	male	
	женски	-	-	-	-	-	female	
Чајнице	свега	12	-	4	8	-	all	Čajniče
	мушки	6	-	2	4	-	male	
	женски	6	-	2	4	-	female	
Челинац	свега	32	4	23	5	-	all	Čelinac
	мушки	18	1	14	3	-	male	
	женски	14	3	9	2	-	female	
Шамац	свега	19	-	16	3	-	all	Šamac
	мушки	9	-	9	-	-	male	
	женски	10	-	7	3	-	female	
Шековићи	свега	14	7	5	2	-	all	Šekovići
	мушки	8	4	2	2	-	male	
	женски	6	3	3	-	-	female	
Шипово	свега	-	-	-	-	-	all	Šipovo
	мушки	-	-	-	-	-	male	
	женски	-	-	-	-	-	female	

2.5. Дјеца према запослености родитеља у радној 2021/2022. години
Children by employment of parents in the working year 2021/2022

Општина/град	Укупан број дјеце Total number of children	Дјеца чија су оба родитеља запослена Children with both parents employed	Запослена само мајка With only mother employed		Запослен само отац With only father employed		Ниједан родитељ није запослен With both parents unemployed	Родитељи индивидуални пољопривредници Parents agricultural producers	Municipality/city
			свега all	од тога, самохрана мајка out of which single mother	свега all	од тога, самохрани отац out of which single father			
УКУПНО	14 091	11 587	612	95	1 694	22	143	55	TOTAL
Град Бања Лука	4 267	3 756	157	17	318	2	29	7	City of Banja Luka
Берковићи	32	13	2	-	13	-	-	4	Berkovići
Град Бијељина	1 421	1 170	44	8	178	3	21	8	City of Bijeljina
Билећа	167	130	4	-	29	-	4	-	Bileća
Братунац	156	100	-	-	54	-	1	1	Bratunac
Брод	110	102	2	2	6	-	-	-	Brod
Вишеград	89	72	8	-	7	-	2	-	Višegrad
Власеница	58	44	1	-	13	-	-	-	Vlasenica
Вукосавље	-	-	-	-	-	-	-	-	Vukosavlje
Гацко	102	100	1	1	1	1	-	-	Gacko
Град Градишка	585	497	25	1	56	-	5	2	City of Gradiška
Град Дервента	263	258	2	2	3	-	-	-	City of Derвента
Град Добој	493	430	16	7	47	2	-	-	City of Doboj
Доњи Жабар	-	-	-	-	-	-	-	-	Donji Žabar
Град Зворник	275	219	15	2	41	-	-	-	City of Zvornik
Источни Дрвар	-	-	-	-	-	-	-	-	Istočni Drvar
Источни Мостар	-	-	-	-	-	-	-	-	Istočni Mostar
Град Источно Сарајево	954	783	61	10	104	3	5	1	City of Istočno Sarajevo
Источна Илиџа	164	147	3	-	13	-	-	1	Istočna Ilidža
Источни Стари Град	-	-	-	-	-	-	-	-	Istočni Stari Grad
Источно Ново Сарајево	268	225	17	2	26	1	-	-	Istočno Novo Sarajevo
Пале	364	297	25	6	40	2	2	-	Pale
Соколац	158	114	16	2	25	-	3	-	Sokolac
Трново	-	-	-	-	-	-	-	-	Trnovo
Језеро	-	-	-	-	-	-	-	-	Jezero
Калиновик	-	-	-	-	-	-	-	-	Kalinovik
Кнежево	33	32	-	-	1	-	-	-	Kneževo
Козарска Дубица	164	117	4	1	41	2	1	1	Kozarska Dubica
Костајница	72	46	11	-	15	-	-	-	Kostajnica
Котор Варош	192	174	3	1	15	2	-	-	Kotor Varoš
Крупа на Уни	-	-	-	-	-	-	-	-	Krupa na Uni
Купрес	-	-	-	-	-	-	-	-	Kupres
Лакташи	446	359	13	12	70	-	3	1	Laktaši
Лопаре	64	38	5	-	21	-	-	-	Lopare
Љубиње	51	21	10	-	20	-	-	-	Ljubinje
Милићи	85	65	-	-	17	1	3	-	Milići
Модрича	261	203	18	2	25	-	10	5	Modriča
Мркоњић Град	237	156	12	3	61	1	5	3	Mrkonjić Grad
Невесиње	98	51	7	1	37	-	2	1	Nevesinje
Нови Град	175	128	9	1	38	-	-	-	Novi Grad
Ново Горажде	-	-	-	-	-	-	-	-	Novo Goražde
Осмаци	-	-	-	-	-	-	-	-	Osmaci
Оштра Лука	-	-	-	-	-	-	-	-	Oštra Luka
Пелагићево	-	-	-	-	-	-	-	-	Pelagićevo
Петровац	-	-	-	-	-	-	-	-	Petrovac
Петрово	-	-	-	-	-	-	-	-	Petrovo
Град Приједор	596	526	24	3	43	3	3	-	City of Prijedor
Прњавор	334	281	19	3	29	-	-	5	Prnjavor
Рибник	52	38	1	-	8	-	5	-	Ribnik
Рогатица	92	76	7	-	9	-	-	-	Rogatica
Рудо	22	11	-	-	8	-	3	-	Rudo

2.5. Дјеца према запослености родитеља у радној 2021/2022. години

Children by employment of parents in the working year 2021/2022

(наставак / continued)

Општина/град	Укупан број дјеце Total number of children	Дјеца чија су оба родитеља запослена Children with both parents employed	Запослена само мајка With only mother employed		Запослен само отац With only father employed		Ниједан родитељ није запослен With both parents unemployed	Родитељи индивидуални пољопривредници Parents are individual agricultural producers	Municipality/city
			свега all	од тога, самохрана мајка out of which single mother	свега all	од тога, самохрани отац out of which single father			
Србац	147	145	1	1	-	-	-	1	Srbac
Сребреница	136	117	5	-	12	-	1	1	Srebrenica
Станари	26	10	1	-	10	-	5	-	Stanari
Теслић	370	306	24	7	38	-	2	-	Teslić
Град Требиње	549	373	49	4	106	-	21	-	City of Trebinje
Угљевик	215	144	4	1	65	-	2	-	Ugljevik
Фоча	240	163	30	4	40	-	7	-	Foča
Хан Пијесак	-	-	-	-	-	-	-	-	Han Pijesak
Чајнице	42	28	5	-	8	-	-	1	Čajniče
Челинац	171	153	6	-	10	1	2	-	Čelinac
Шамац	149	97	3	1	37	1	-	12	Šamac
Шековићи	39	22	3	-	14	-	-	-	Šekovići
Шипово	61	33	-	-	26	-	1	1	Šipovo

2.6. Дјеца према висини уплате у односу на пун износ који родитељи плаћају у радној 2021/2022. години
Children by payment amount in relation to the full amount paid by parents in the working year 2021/2022

Општина/град	Укупан број дјеце <i>Total number of children</i>	Број дјеце према висини уплате <i>Number of children by payment amount</i>				Municipality/city
		не плаћају боравак <i>not paying for the stay</i>	плаћају до 50% од пуног износа <i>paying up to 50% of the full amount</i>	плаћају преко 50%, а мање од пуног износа <i>paying more than 50% and less than full amount</i>	плаћају пун износ мјесечне уплате <i>paying full amount of the monthly payment</i>	
УКУПНО	14 091	468	532	2 102	10 989	TOTAL
Град Бања Лука	4 267	190	258	698	3 121	City of Banja Luka
Берковићи	32	13	-	5	14	Berkovići
Град Бијељина	1 421	6	26	403	986	City of Bijeljina
Билећа	167	-	-	-	167	Bileća
Братунац	156	2	-	-	154	Bratunac
Брод	110	1	-	2	107	Brod
Вишеград	89	3	11	-	75	Višegrad
Власеница	58	-	-	-	58	Vlasenica
Вукосавље	-	-	-	-	-	Vukosavlje
Гацко	102	3	6	-	93	Gacko
Град Градишка	585	4	9	10	562	City of Gradiška
Град Дервента	263	5	1	33	224	City of Derventa
Град Добој	493	10	-	14	469	City of Doboj
Доњи Жабар	-	-	-	-	-	Donji Žabar
Град Зворник	275	6	46	-	223	City of Zvornik
Источни Дрвар	-	-	-	-	-	Istočni Drvar
Источни Мостар	-	-	-	-	-	Istočni Mostar
Град Источно Сарајево	954	20	3	81	850	City of Istočno Sarajevo
Источна Илиџа	164	-	3	15	146	Istočna Ilidža
Источни Стари Град	-	-	-	-	-	Istočni Stari Grad
Источно Ново Сарајево	268	4	-	-	264	Istočno Novo Sarajevo
Пале	364	7	-	66	291	Pale
Соколац	158	9	-	-	149	Sokolac
Трново	-	-	-	-	-	Trnovo
Језеро	-	-	-	-	-	Jezero
Калиновик	-	-	-	-	-	Kalinovik
Кнежево	33	-	-	4	29	Knezevo
Козарска Дубица	164	5	2	28	129	Kozarska Dubica
Костајница	72	46	-	15	11	Kostajnica
Котор Варош	192	4	14	6	168	Kotor Varoš
Крупа на Уни	-	-	-	-	-	Krupa na Uni
Купрес	-	-	-	-	-	Kupres
Лакташи	446	5	-	129	312	Laktaši
Лопаре	64	5	-	7	52	Lopare
Љубиње	51	-	-	26	25	Ljubinje
Милићи	85	3	-	18	64	Milici
Модрича	261	15	-	71	175	Modriča
Мркоњић Град	237	15	13	101	108	Mrkonjić Grad
Невесиње	98	3	1	23	71	Nevesinje
Нови Град	175	2	27	15	131	Novi Grad
Ново Горажде	-	-	-	-	-	Novo Goražde
Осмаци	-	-	-	-	-	Osmaci
Оштра Лука	-	-	-	-	-	Oštra Luka
Пелагићево	-	-	-	-	-	Pelagićevo
Петровац	-	-	-	-	-	Petrovac
Петрово	-	-	-	-	-	Petrovo
Град Приједор	596	6	2	23	565	City of Prijedor
Прњавор	334	15	10	37	272	Prnjavor
Рибник	52	-	-	6	46	Ribnik
Рогатица	92	1	-	-	91	Rogatica
Рудо	22	22	-	-	-	Rudo
Србац	147	2	6	1	138	Srbac
Сребреница	136	4	7	26	99	Srebrenica
Станари	26	1	-	12	13	Stanari
Теслић	370	9	-	74	287	Teslić
Град Требиње	549	22	58	23	446	City of Trebinje
Угљевик	215	10	-	55	150	Ugljevik
Фоча	240	4	5	32	199	Foča
Хан Пијесак	-	-	-	-	-	Han Pijesak
Чајниче	42	3	12	-	27	Čajniče
Челинац	171	1	9	87	74	Čelinac
Шамац	149	2	6	-	141	Šamac
Шековићи	39	-	-	14	25	Šekovići
Шипово	61	-	-	23	38	Šipovo

2.7. Запослени у предшколским установама по полу и врсти радног времена у радној 2021/2022. години
Employees in preschool institutions by sex and duration of working hours in the working year 2021/2022

Општина/град	Укупно Total		Са пуним радним временом Working full-time		Са непуним радним временом Working part-time		Municipality/city
	свега all	жене female	свега all	жене female	свега all	жене female	
УКУПНО	2 306	2 136	2 269	2 104	37	32	TOTAL
Град Бања Лука	711	656	689	636	22	20	City of Banja Luka
Берковићи	5	5	5	5	-	-	Berkovići
Град Бијељина	203	188	198	183	5	5	City of Bijeljina
Билећа	17	17	17	17	-	-	Bileća
Братунац	26	23	26	23	-	-	Bratunac
Брод	22	21	22	21	-	-	Brod
Вишеград	19	16	18	15	1	1	Višegrad
Власеница	12	10	11	10	1	-	Vlasenica
Вукосавље	-	-	-	-	-	-	Vukosavlje
Гацко	33	29	33	29	-	-	Gacko
Град Градишка	90	84	90	84	-	-	City of Gradiška
Град Дервента	37	35	37	35	-	-	City of Derвента
Град Добој	85	83	85	83	-	-	City of Doboj
Доњи Жабар	-	-	-	-	-	-	Donji Žabar
Град Зворник	67	63	67	63	-	-	City of Zvornik
Источни Дрвар	-	-	-	-	-	-	Istočni Drvar
Источни Мостар	-	-	-	-	-	-	Istočni Mostar
Град Источно Сарајево	141	134	140	133	1	1	City of Istočno Sarajevo
Источна Илиџа	21	21	21	21	-	-	Istočna Ilidža
Источни Стари Град	-	-	-	-	-	-	Istočni Stari Grad
Источно НовоСарајево	40	36	39	35	1	1	Istočno Novo Sarajevo
Пале	52	49	52	49	-	-	Pale
Соколац	28	28	28	28	-	-	Sokolac
Трново	-	-	-	-	-	-	Trnovo
Језеро	-	-	-	-	-	-	Jezero
Калиновик	-	-	-	-	-	-	Kalinovik
Кнежево	9	9	9	9	-	-	Kneževo
Козарска Дубица	22	20	22	20	-	-	Kozarska Dubica
Костајница	10	9	9	8	1	1	Kostajnica
Котор Варош	36	33	36	33	-	-	Kotor Varoš
Крупа на Уни	-	-	-	-	-	-	Krupa na Uni
Купрес	-	-	-	-	-	-	Kupres
Лакташи	70	66	69	66	1	-	Laktaši
Лопаре	11	9	11	9	-	-	Lopare
Љубиње	6	6	6	6	-	-	Ljubinje
Милићи	13	13	13	13	-	-	Milici
Модрича	42	39	42	39	-	-	Modriča
Мркоњић Град	42	39	42	39	-	-	Mrkonjić Grad
Невесинје	12	10	12	10	-	-	Nevesinje
Нови Град	30	28	30	28	-	-	Novi Grad
Ново Горажде	-	-	-	-	-	-	Novo Gorazde
Осмаци	-	-	-	-	-	-	Osmaci
Оштра Лука	-	-	-	-	-	-	Oštra Luka
Пелагићево	-	-	-	-	-	-	Pelagićevo
Петровац	-	-	-	-	-	-	Petrovac
Петрово	-	-	-	-	-	-	Petrovo
Град Приједор	105	95	103	93	2	2	City of Prijedor
Прњавор	54	50	54	50	-	-	Prnjavor
Рибник	8	8	8	8	-	-	Ribnik
Рогатица	15	15	15	15	-	-	Rogatica
Рудо	2	2	-	-	2	2	Rudo
Србац	25	23	24	23	1	-	Srbac
Сребреница	28	23	28	23	-	-	Srebrenica
Станари	4	4	4	4	-	-	Stanari
Теслић	57	55	57	55	-	-	Teslić
Град Требиње	90	82	90	82	-	-	City of Trebinje
Угљевик	35	30	35	30	-	-	Ugljevik
Фоча	31	28	31	28	-	-	Foča
Хан Пијесак	-	-	-	-	-	-	Han Pijesak
Чајниче	10	9	10	9	-	-	Čajniče
Челинац	29	29	29	29	-	-	Čelinac
Шамац	22	20	22	20	-	-	Šamac
Шековићи	9	7	9	7	-	-	Šekovići
Шипово	11	11	11	11	-	-	Šipovo

2.8. Запослени у васпитној групи, стручни сарадници и медицински техничари по полу и старости у радној 2021/2022. години
Employees in the educational group, expert associates and health care professionals by sex and age in the working year 2021/2022

Општина/град	Пол	Укупно Total	Године старости Age										Sex	Municipality/city
			<25	25–29	30–34	35–39	40–44	45–49	50–54	55–59	60–64	65+		
УКУПНО	свега	1 518	82	281	451	267	125	118	47	63	83	1	all	TOTAL
	женски	1 486	80	277	440	260	120	117	46	63	82	1	female	
Град Бања Лука	свега	485	31	94	149	82	32	45	14	15	23	-	all	City of Banja Luka
	женски	472	29	94	147	77	29	45	13	15	23	-	female	
Берковићи	свега	3	-	-	1	2	-	-	-	-	-	-	all	Berkovići
	женски	3	-	-	1	2	-	-	-	-	-	-	female	
Град Бијељина	свега	139	11	31	40	25	13	8	3	5	3	-	all	City of Bijeljina
	женски	135	11	29	38	25	13	8	3	5	3	-	female	
Билећа	свега	11	-	1	2	3	2	1	-	1	1	-	all	Bileća
	женски	11	-	1	2	3	2	1	-	1	1	-	female	
Братунац	свега	16	-	4	5	5	-	-	-	1	1	-	all	Bratunac
	женски	16	-	4	5	5	-	-	-	1	1	-	female	
Брод	свега	13	-	2	-	-	2	-	2	3	4	-	all	Brod
	женски	13	-	2	-	-	2	-	2	3	4	-	female	
Вишеград	свега	10	-	1	3	3	1	-	-	2	-	-	all	Višegrad
	женски	9	-	1	2	3	1	-	-	2	-	-	female	
Власеница	свега	6	-	-	1	1	3	-	-	1	-	-	all	Vlasenica
	женски	6	-	-	1	1	3	-	-	1	-	-	female	
Вукосавље	свега	-	-	-	-	-	-	-	-	-	-	-	all	Vukosavlje
	женски	-	-	-	-	-	-	-	-	-	-	-	female	
Гацко	свега	16	-	1	4	5	-	2	2	-	2	-	all	Gacko
	женски	16	-	1	4	5	-	2	2	-	2	-	female	
Град Градишка	свега	55	2	18	9	8	7	4	4	2	1	-	all	City of Gradiška
	женски	54	2	18	9	8	6	4	4	2	1	-	female	
Град Дервента	свега	25	1	5	6	3	2	5	1	2	-	-	all	City of Derвента
	женски	24	1	5	5	3	2	5	1	2	-	-	female	
Град Добој	свега	59	3	12	13	13	5	1	3	4	5	-	all	City of Doboј
	женски	59	3	12	13	13	5	1	3	4	5	-	female	
Доњи Жабар	свега	-	-	-	-	-	-	-	-	-	-	-	all	Donji Žabar
	женски	-	-	-	-	-	-	-	-	-	-	-	female	
Град Зворник	свега	44	-	11	14	6	6	1	3	1	1	1	all	City of Zvornik
	женски	43	-	11	13	6	6	1	3	1	1	1	female	
Источни Дрвар	свега	-	-	-	-	-	-	-	-	-	-	-	all	Istočni Drvar
	женски	-	-	-	-	-	-	-	-	-	-	-	female	
Источни Мостар	свега	-	-	-	-	-	-	-	-	-	-	-	all	Istočni Mostar
	женски	-	-	-	-	-	-	-	-	-	-	-	female	
Град Источно Сарајево	свега	104	5	11	32	28	7	5	-	4	12	-	all	City of Istočno Sarajevo
	женски	103	5	11	32	28	6	5	-	4	12	-	female	
Источна Илиџа	свега	19	-	2	2	10	1	-	-	2	2	-	all	Istočna Ilidža
	женски	19	-	2	2	10	1	-	-	2	2	-	female	

2.8. Запослени у васпитној групи, стручни сарадници и медицински техничари по полу и старости у радној 2021/2022. години
Employees in the educational group, expert associates and health care professionals by sex and age in the working year 2021/2022
(наставак / continued)

Општина/град	Пол	Укупно Total	Године старости Age										Sex	Municipality/city		
			<25	25–29	30–34	35–39	40–44	45–49	50–54	55–59	60–64	65+				
Источни Стари Град	свега	-	-	-	-	-	-	-	-	-	-	-	-	-	all	Istočni Stari Grad
	женски	-	-	-	-	-	-	-	-	-	-	-	-	-	female	
Источно Ново Сарајево	свега	26	2	3	9	5	5	1	-	-	1	-	-	all	Istočno Novo Sarajevo	
	женски	26	2	3	9	5	5	1	-	-	1	-	-	female		
Пале	свега	39	1	4	15	10	1	2	-	2	4	-	-	all	Pale	
	женски	38	1	4	15	10	-	2	-	2	4	-	-	female		
Соколац	свега	20	2	2	6	3	-	2	-	-	5	-	-	all	Sokolac	
	женски	20	2	2	6	3	-	2	-	-	5	-	-	female		
Трново	свега	-	-	-	-	-	-	-	-	-	-	-	-	all	Trnovo	
	женски	-	-	-	-	-	-	-	-	-	-	-	-	female		
Језеро	свега	-	-	-	-	-	-	-	-	-	-	-	-	all	Jezero	
	женски	-	-	-	-	-	-	-	-	-	-	-	-	female		
Калиновик	свега	-	-	-	-	-	-	-	-	-	-	-	-	all	Kalinovik	
	женски	-	-	-	-	-	-	-	-	-	-	-	-	female		
Кнежево	свега	3	-	1	-	2	-	-	-	-	-	-	-	all	Kneževo	
	женски	3	-	1	-	2	-	-	-	-	-	-	-	female		
Козарска Дубица	свега	14	-	1	6	3	2	1	-	-	1	-	-	all	Kozarska Dubica	
	женски	13	-	1	5	3	2	1	-	-	1	-	-	female		
Костајница	свега	6	1	1	2	1	-	-	1	-	-	-	-	all	Kostajnica	
	женски	6	1	1	2	1	-	-	1	-	-	-	-	female		
Котор Варош	свега	24	1	6	9	2	3	1	2	-	-	-	-	all	Kotor Varoš	
	женски	24	1	6	9	2	3	1	2	-	-	-	-	female		
Крупа на Уни	свега	-	-	-	-	-	-	-	-	-	-	-	-	all	Krupa na Uni	
	женски	-	-	-	-	-	-	-	-	-	-	-	-	female		
Купрес	свега	-	-	-	-	-	-	-	-	-	-	-	-	all	Kupres	
	женски	-	-	-	-	-	-	-	-	-	-	-	-	female		
Лакташи	свега	45	3	6	9	7	4	7	1	1	7	-	-	all	Laktaši	
	женски	44	3	6	9	6	4	7	1	1	7	-	-	female		
Лопаре	свега	7	1	1	4	1	-	-	-	-	-	-	-	all	Lopare	
	женски	6	1	1	3	1	-	-	-	-	-	-	-	female		
Љубиње	свега	2	-	-	-	-	1	-	-	-	1	-	-	all	Ljubinje	
	женски	2	-	-	-	-	1	-	-	-	1	-	-	female		
Милићи	свега	10	1	5	2	1	-	-	-	1	-	-	-	all	Milići	
	женски	10	1	5	2	1	-	-	-	1	-	-	-	female		
Модрича	свега	28	2	2	10	1	4	3	1	1	4	-	-	all	Modriča	
	женски	27	2	2	10		4	3	1	1	4	-	-	female		
Мркоњић Град	свега	29	-	5	10	7	1	5	-	1	-	-	-	all	Mrkonjić Grad	
	женски	29	-	5	10	7	1	5	-	1	-	-	-	female		

2.8. Заложени у васпитној групи, стручни сарадници и медицински техничари по полу и старости у радној 2021/2022. години
Employees in the educational group, expert associates and health care professionals by sex and age in the working year 2021/2022
(наставак / continued)

Општина/град	Пол	Укупно Total	Године старости Age										Sex	Municipality/city
			<25	25–29	30–34	35–39	40–44	45–49	50–54	55–59	60–64	65+		
Невесинје	свега	6	-	-	1	2	2	-	-	-	1	-	all	Nevesinje
	женски	6	-	-	1	2	2	-	-	-	1	-	female	
Нови Град	свега	19	-	4	9	2	2	-	-	2	-	-	all	Novi Grad
	женски	19	-	4	9	2	2	-	-	2	-	-	female	
Ново Горажде	свега	-	-	-	-	-	-	-	-	-	-	-	all	Novo Goražde
	женски	-	-	-	-	-	-	-	-	-	-	-	female	
Осмаци	свега	-	-	-	-	-	-	-	-	-	-	-	all	Osmaci
	женски	-	-	-	-	-	-	-	-	-	-	-	female	
Оштра Лука	свега	-	-	-	-	-	-	-	-	-	-	-	all	Oštra Luka
	женски	-	-	-	-	-	-	-	-	-	-	-	female	
Пелагићево	свега	-	-	-	-	-	-	-	-	-	-	-	all	Pelagićevo
	женски	-	-	-	-	-	-	-	-	-	-	-	female	
Петровац	свега	-	-	-	-	-	-	-	-	-	-	-	all	Petrovac
	женски	-	-	-	-	-	-	-	-	-	-	-	female	
Петрово	свега	-	-	-	-	-	-	-	-	-	-	-	all	Petrovo
	женски	-	-	-	-	-	-	-	-	-	-	-	female	
Град Приједор	свега	61	5	12	21	4	4	5	4	3	3	-	all	City of Prijedor
	женски	61	5	12	21	4	4	5	4	3	3	-	female	
Прњавор	свега	37	7	9	14	2	1	1	-	1	2	-	all	Prnjavor
	женски	37	7	9	14	2	1	1	-	1	2	-	female	
Рибник	свега	4	-	4	-	-	-	-	-	-	-	-	all	Ribnik
	женски	4	-	4	-	-	-	-	-	-	-	-	female	
Рогатица	свега	9	-	1	6	1	-	-	1	-	-	-	all	Rogatica
	женски	9	-	1	6	1	-	-	1	-	-	-	female	
Рудо	свега	2	-	-	-	-	-	1	-	-	1	-	all	Rudo
	женски	2	-	-	-	-	-	1	-	-	1	-	female	
Србац	свега	16	1	3	1	5	2	2	-	1	1	-	all	Srbac
	женски	15	1	3	1	5	2	2	-	1	-	-	female	
Сребреница	свега	18	-	5	6	3	1	2	-	1	-	-	all	Srebrenica
	женски	16	-	4	6	3	1	1	-	1	-	-	female	
Станари	свега	3	-	-	1	2	-	-	-	-	-	-	all	Stanari
	женски	3	-	-	1	2	-	-	-	-	-	-	female	
Теслић	свега	39	5	3	15	4	-	5	-	4	3	-	all	Teslić
	женски	38	5	2	15	4	-	5	-	4	3	-	female	
Град Требиње	свега	60	2	6	11	12	13	8	1	3	4	-	all	City of Trebinje
	женски	60	2	6	11	12	13	8	1	3	4	-	female	
Угљевик	свега	21	-	1	12	6	-	-	1	-	1	-	all	Ugljevik
	женски	21	-	1	12	6	-	-	1	-	1	-	female	

2.8. Завољени у васпитној групи, стручни сарадници и медицински техничари по полу и старости у радној 2021/2022. години
Employees in the educational group, expert associates and health care professionals by sex and age in the working year 2021/2022
(наставак / continued)

Општина/град	Пол	Укупно <i>Total</i>	Године старости <i>Age</i>										Sex	Municipality/city
			<25	25–29	30–34	35–39	40–44	45–49	50–54	55–59	60–64	65+		
Фоча	свега	23	-	3	8	6	2	1	2	1	-	-	all female	Foča
	женски	21	-	3	6	6	2	1	2	1	-	-		
Хан Пијесак	свега	-	-	-	-	-	-	-	-	-	-	-	all female	Han Pijesak
	женски	-	-	-	-	-	-	-	-	-	-	-		
Чајнице	свега	6	-	-	3	-	1	1	1	-	-	-	all female	Čajniče
	женски	6	-	-	3	-	1	1	1	-	-	-		
Челинац	свега	16	-	4	7	4	1	-	-	-	-	-	all female	Čelinac
	женски	16	-	4	7	4	1	-	-	-	-	-		
Шамац	свега	12	-	3	1	3	1	3	-	1	-	-	all female	Šamac
	женски	12	-	3	1	3	1	3	-	1	-	-		
Шековићи	свега	4	-	-	2	1	-	-	-	1	-	-	all female	Šekovići
	женски	4	-	-	2	1	-	-	-	1	-	-		
Шипово	свега	8	-	4	2	1	-	-	-	-	1	-	all female	Šipovo
	женски	8	-	4	2	1	-	-	-	-	1	-		

2.9. Запослени у предшколским установама по полу у радној 2021/2022. години
Employees in preschool institutions by sex in the working year 2021/2022

Општина/град		Укупно Total		Запослени у управи Employees in the management		Запослени у васпитној групи (васпитачи) Employees in the educational group (educators)		Стручни сарадници Expert associates			
		свега all	жене female	свега all	жене female	свега all	жене female	на пословима унапређења васпитно-образовног рада in the field of educational work improvement		на пословима превентивно - здравствене и социјалне заштите in the field of preventive care and social welfare	
								свега all	жене female	свега all	жене female
УКУПНО	укупно	2 306	2 136	99	83	1 338	1 314	94	87	12	12
	јавне	1 697	1 547	56	45	923	902	60	55	10	10
	приватне	609	589	43	38	415	412	34	32	2	2
Град Бања Лука	укупно	711	656	29	28	433	425	36	32	1	1
	јавне	409	362	2	2	230	222	16	14	1	1
	приватне	302	294	27	26	203	203	20	18	-	-
Берковићи	укупно	5	5	1	1	3	3	-	-	-	-
	јавне	5	5	1	1	3	3	-	-	-	-
	приватне	-	-	-	-	-	-	-	-	-	-
Град Бијељина	укупно	203	188	10	5	132	128	2	2	-	-
	јавне	87	81	1	0	48	47	2	2	-	-
	приватне	116	107	9	5	84	81	-	-	-	-
Билећа	укупно	17	17	1	1	10	10	-	-	-	-
	јавне	17	17	1	1	10	10	-	-	-	-
	приватне	-	-	-	-	-	-	-	-	-	-
Братунац	укупно	26	23	2	1	16	16	-	-	-	-
	јавне	26	23	2	1	16	16	-	-	-	-
	приватне	-	-	-	-	-	-	-	-	-	-
Брод	укупно	22	21	1	1	8	8	-	-	-	-
	јавне	22	21	1	1	8	8	-	-	-	-
	приватне	-	-	-	-	-	-	-	-	-	-
Вишеград	укупно	19	16	2	2	8	7	1	1	-	-
	јавне	19	16	2	2	8	7	1	1	-	-
	приватне	-	-	-	-	-	-	-	-	-	-
Власеница	укупно	12	10	1	1	5	5	1	1	-	-
	јавне	12	10	1	1	5	5	1	1	-	-
	приватне	-	-	-	-	-	-	-	-	-	-
Вукосавље	укупно	-	-	-	-	-	-	-	-	-	-
	јавне	-	-	-	-	-	-	-	-	-	-
	приватне	-	-	-	-	-	-	-	-	-	-
Гацко	укупно	33	29	1	1	12	12	2	2	-	-
	јавне	33	29	1	1	12	12	2	2	-	-
	приватне	-	-	-	-	-	-	-	-	-	-
Град Градишка	укупно	90	84	2	2	48	48	5	4	-	-
	јавне	71	66	1	1	36	36	3	2	-	-
	приватне	19	18	1	1	12	12	2	2	-	-
Град Дервента	укупно	37	35	1	1	23	22	-	-	1	1
	јавне	31	29	1	1	19	18	-	-	1	1
	приватне	6	6	-	-	4	4	-	-	-	-
Град Добој	укупно	85	83	2	2	50	50	3	3	2	2
	јавне	68	66	1	1	44	44	-	-	-	-
	приватне	17	17	1	1	6	6	3	3	2	2
Доњи Жабар	укупно	-	-	-	-	-	-	-	-	-	-
	јавне	-	-	-	-	-	-	-	-	-	-
	приватне	-	-	-	-	-	-	-	-	-	-
Град Зворник	укупно	67	63	2	1	41	40	3	3	-	-
	јавне	67	63	2	1	41	40	3	3	-	-
	приватне	-	-	-	-	-	-	-	-	-	-

Медицински техничари (њега и бригаа о заштити и унапређивању здравља дјеце) <i>Health care professionals (care and children's health protection and improvement)</i>		Запослени у администрацији <i>Employees in the administration</i>		Запослени на одржавању и оператива <i>Employees on maintenance and operatives</i>		Сарадници за васпитача (асистенти) ⁷⁾ <i>Educator associates (assistants)⁷⁾</i>		
свега <i>all</i>	жене <i>female</i>	свега <i>all</i>	жене <i>female</i>	свега <i>all</i>	жене <i>female</i>	свега <i>all</i>	жене <i>female</i>	
74	73	118	92	571	475	25	25	<i>total</i> TOTAL
64	63	110	86	474	386	20	20	<i>public</i>
10	10	8	6	97	89	5	5	<i>private</i>
15	14	22	14	175	142	10	10	<i>total</i> City of Banja Luka
13	12	20	13	127	98	9	9	<i>public</i>
2	2	2	1	48	44	1	1	<i>private</i>
-	-	-	-	1	1	-	-	<i>total</i> Berkovići
-	-	-	-	1	1	-	-	<i>public</i>
-	-	-	-	-	-	-	-	<i>private</i>
5	5	9	7	45	41	-	-	<i>total</i> City of Bijeljina
2	2	8	6	26	24	-	-	<i>public</i>
3	3	1	1	19	17	-	-	<i>private</i>
1	1	1	1	4	4	-	-	<i>total</i> Bileća
1	1	1	1	4	4	-	-	<i>public</i>
-	-	-	-	-	-	-	-	<i>private</i>
-	-	1	1	7	5	-	-	<i>total</i> Bratunac
-	-	1	1	7	5	-	-	<i>public</i>
-	-	-	-	-	-	-	-	<i>private</i>
5	5	3	3	5	4	-	-	<i>total</i> Brod
5	5	3	3	5	4	-	-	<i>public</i>
-	-	-	-	-	-	-	-	<i>private</i>
1	1	3	2	4	3	1	1	<i>total</i> Višegrad
1	1	3	2	4	3	1	1	<i>public</i>
-	-	-	-	-	-	-	-	<i>private</i>
-	-	1	1	4	2	-	-	<i>total</i> Vlasenica
-	-	1	1	4	2	-	-	<i>public</i>
-	-	-	-	-	-	-	-	<i>private</i>
-	-	-	-	-	-	-	-	<i>total</i> Vukosavlje
-	-	-	-	-	-	-	-	<i>public</i>
-	-	-	-	-	-	-	-	<i>private</i>
2	2	6	4	10	8	-	-	<i>total</i> Gacko
2	2	6	4	10	8	-	-	<i>public</i>
-	-	-	-	-	-	-	-	<i>private</i>
2	2	5	5	28	23	5	5	<i>total</i> City of Gradiška
2	2	5	5	24	20	4	4	<i>public</i>
-	-	-	-	4	3	1	1	<i>private</i>
1	1	3	3	8	7	-	-	<i>total</i> City of Derвента
1	1	2	2	7	6	-	-	<i>public</i>
-	-	1	1	1	1	-	-	<i>private</i>
4	4	2	2	22	20	1	1	<i>total</i> City of Doboј
2	2	2	2	19	17	-	-	<i>public</i>
2	2	-	-	3	3	1	1	<i>private</i>
-	-	-	-	-	-	-	-	<i>total</i> Donji Žabar
-	-	-	-	-	-	-	-	<i>public</i>
-	-	-	-	-	-	-	-	<i>private</i>
-	-	4	3	17	16	-	-	<i>total</i> City of Zvornik
-	-	4	3	17	16	-	-	<i>public</i>
-	-	-	-	-	-	-	-	<i>private</i>

⁷⁾ Сарадници за васпитача (асистенти) не улазе у укупан број запослених.
Educator associates (assistants) are not included in the total number of employees.

2.9. Запослени у предшколским установама по полу у радној 2021/2022. години

Employees in preschool institutions by sex in the working year 2021/2022

(наставак / continued)

Општина/град		Укупно Total		Запослени у управи Employees in the management		Запослени у васпитној групи (васпитачи) Employees in the educational group (educators)		Стручни сарадници Expert associates			
								на пословима унапређења васпитно-образовног рада in the field of educational work improvement		на пословима превентивно - здравствене и социјалне заштите in the field of preventive care and social welfare	
		свега all	жене female	свега all	жене female	свега all	жене female	свега all	жене female	свега all	жене female
Источни Дрвар	укупно	-	-	-	-	-	-	-	-	-	-
	јавне	-	-	-	-	-	-	-	-	-	-
	приватне	-	-	-	-	-	-	-	-	-	-
Источни Мостар	укупно	-	-	-	-	-	-	-	-	-	-
	јавне	-	-	-	-	-	-	-	-	-	-
	приватне	-	-	-	-	-	-	-	-	-	-
Град Источно Сарајево	укупно	141	134	8	7	85	84	9	9	-	-
	јавне	89	84	5	4	48	47	5	5	-	-
	приватне	52	50	3	3	37	37	4	4	-	-
Источна Илиџа	укупно	21	21	-	-	18	18	1	1	-	-
	јавне	-	-	-	-	-	-	-	-	-	-
	приватне	21	21	-	-	18	18	1	1	-	-
Источни Стари Град	укупно	-	-	-	-	-	-	-	-	-	-
	јавне	-	-	-	-	-	-	-	-	-	-
	приватне	-	-	-	-	-	-	-	-	-	-
Источно Ново Сарајево	укупно	40	36	6	5	22	22	3	3	-	-
	јавне	23	21	3	2	14	14	1	1	-	-
	приватне	17	15	3	3	8	8	2	2	-	-
Пале	укупно	52	49	1	1	32	31	3	3	-	-
	јавне	38	35	1	1	21	20	2	2	-	-
	приватне	14	14	-	-	11	11	1	1	-	-
Соколац	укупно	28	28	1	1	13	13	2	2	-	-
	јавне	28	28	1	1	13	13	2	2	-	-
	приватне	-	-	-	-	-	-	-	-	-	-
Трново	укупно	-	-	-	-	-	-	-	-	-	-
	јавне	-	-	-	-	-	-	-	-	-	-
	приватне	-	-	-	-	-	-	-	-	-	-
Језеро	укупно	-	-	-	-	-	-	-	-	-	-
	јавне	-	-	-	-	-	-	-	-	-	-
	приватне	-	-	-	-	-	-	-	-	-	-
Калиновик	укупно	-	-	-	-	-	-	-	-	-	-
	јавне	-	-	-	-	-	-	-	-	-	-
	приватне	-	-	-	-	-	-	-	-	-	-
Кнежево	укупно	9	9	1	1	3	3	-	-	-	-
	јавне	9	9	1	1	3	3	-	-	-	-
	приватне	-	-	-	-	-	-	-	-	-	-
Козарска Дубица	укупно	22	20	2	2	13	12	1	1	-	-
	јавне	22	20	2	2	13	12	1	1	-	-
	приватне	-	-	-	-	-	-	-	-	-	-
Костајница	укупно	10	9	1	1	5	5	-	-	-	-
	јавне	10	9	1	1	5	5	-	-	-	-
	приватне	-	-	-	-	-	-	-	-	-	-
Котор Варош	укупно	36	33	2	1	23	23	-	-	1	1
	јавне	33	30	2	1	20	20	-	-	1	1
	приватне	3	3	-	-	3	3	-	-	-	-
Крупа на Уни	укупно	-	-	-	-	-	-	-	-	-	-
	јавне	-	-	-	-	-	-	-	-	-	-
	приватне	-	-	-	-	-	-	-	-	-	-
Купрес	укупно	-	-	-	-	-	-	-	-	-	-
	јавне	-	-	-	-	-	-	-	-	-	-
	приватне	-	-	-	-	-	-	-	-	-	-

Медицински техничари (њега и бригаа о заштити и унапређивању здравља дјеце) <i>Health care professionals (care and children's health protection and improvement)</i>		Запослени у администрацији <i>Employees in the administration</i>		Запослени на одржавању и оператива <i>Employees on maintenance and operatives</i>		Сарадници за васпитача (асистенти) ⁷⁾ <i>Educator associates (assistants)⁷⁾</i>		
свега <i>all</i>	жене <i>female</i>	свега <i>all</i>	жене <i>female</i>	свега <i>all</i>	жене <i>female</i>	свега <i>all</i>	жене <i>female</i>	
-	-	-	-	-	-	-	-	<i>total Istočni Drvar</i>
-	-	-	-	-	-	-	-	<i>public</i>
-	-	-	-	-	-	-	-	<i>private</i>
-	-	-	-	-	-	-	-	<i>total Istočni Mostar</i>
-	-	-	-	-	-	-	-	<i>public</i>
-	-	-	-	-	-	-	-	<i>private</i>
10	10	5	4	24	20	-	-	<i>total City of Istočno Sarajevo</i>
9	9	4	4	18	15	-	-	<i>public</i>
1	1	1	-	6	5	-	-	<i>private</i>
-	-	-	-	2	2	-	-	<i>total Istočna Ilidža</i>
-	-	-	-	-	-	-	-	<i>public</i>
-	-	-	-	2	2	-	-	<i>private</i>
-	-	-	-	-	-	-	-	<i>total Istočni Stari Grad</i>
-	-	-	-	-	-	-	-	<i>public</i>
-	-	-	-	-	-	-	-	<i>private</i>
1	1	1	-	7	5	-	-	<i>total Istočno Novo Sarajevo</i>
1	1	-	-	4	3	-	-	<i>public</i>
-	-	1	-	3	2	-	-	<i>private</i>
4	4	3	3	9	7	-	-	<i>total Pale</i>
3	3	3	3	8	6	-	-	<i>public</i>
1	1	-	-	1	1	-	-	<i>private</i>
5	5	1	1	6	6	-	-	<i>total Sokolac</i>
5	5	1	1	6	6	-	-	<i>public</i>
-	-	-	-	-	-	-	-	<i>private</i>
-	-	-	-	-	-	-	-	<i>total Trnovo</i>
-	-	-	-	-	-	-	-	<i>public</i>
-	-	-	-	-	-	-	-	<i>private</i>
-	-	-	-	-	-	-	-	<i>total Jezero</i>
-	-	-	-	-	-	-	-	<i>public</i>
-	-	-	-	-	-	-	-	<i>private</i>
-	-	-	-	-	-	-	-	<i>total Kalinovik</i>
-	-	-	-	-	-	-	-	<i>public</i>
-	-	-	-	-	-	-	-	<i>private</i>
-	-	1	1	4	4	-	-	<i>total Kneževo</i>
-	-	1	1	4	4	-	-	<i>public</i>
-	-	-	-	-	-	-	-	<i>private</i>
-	-	-	-	6	5	-	-	<i>total Kozarska Dubica</i>
-	-	-	-	6	5	-	-	<i>public</i>
-	-	-	-	-	-	-	-	<i>private</i>
1	1	1	-	2	2	-	-	<i>total Kostajnica</i>
1	1	1	-	2	2	-	-	<i>public</i>
-	-	-	-	-	-	-	-	<i>private</i>
-	-	4	4	6	4	-	-	<i>total Kotor Varoš</i>
-	-	4	4	6	4	-	-	<i>public</i>
-	-	-	-	-	-	-	-	<i>private</i>
-	-	-	-	-	-	-	-	<i>total Krupa na Uni</i>
-	-	-	-	-	-	-	-	<i>public</i>
-	-	-	-	-	-	-	-	<i>private</i>
-	-	-	-	-	-	-	-	<i>total Kupres</i>
-	-	-	-	-	-	-	-	<i>public</i>
-	-	-	-	-	-	-	-	<i>private</i>

2.9. Залпслени у предшколским установама по полу у радној 2021/2022. години

Employees in preschool institutions by sex in the working year 2021/2022

(наставак / continued)

Општина/град		Укупно Total		Залпслени у управи Employees in the management		Залпслени у васпитној групи (васпитачи) Employees in the educational group (educators)		Стручни сарадници Expert associates			
								на пословима унапређења васпитно-образовног рада in the field of educational work improvement		на пословима превентивно - здравствене и социјалне заштите in the field of preventive care and social welfare	
		свега all	жене female	свега all	жене female	свега all	жене female	свега all	жене female	свега all	жене female
Лакташи	укупно	70	66	2	2	39	38	3	3	-	-
	јавне	59	55	1	1	30	29	3	3	-	-
	приватне	11	11	1	1	9	9	-	-	-	-
Лопаре	укупно	11	9	1	1	7	6	-	-	-	-
	јавне	11	9	1	1	7	6	-	-	-	-
	приватне	-	-	-	-	-	-	-	-	-	-
Љубиње	укупно	6	6	1	1	2	2	-	-	-	-
	јавне	6	6	1	1	2	2	-	-	-	-
	приватне	-	-	-	-	-	-	-	-	-	-
Милићи	укупно	13	13	1	1	7	7	2	2	-	-
	јавне	13	13	1	1	7	7	2	2	-	-
	приватне	-	-	-	-	-	-	-	-	-	-
Модрича	укупно	42	39	1	-	24	23	2	2	1	1
	јавне	42	39	1	-	24	23	2	2	1	1
	приватне	-	-	-	-	-	-	-	-	-	-
Мркоњић Град	укупно	42	39	1	1	26	26	2	2	-	-
	јавне	42	39	1	1	26	26	2	2	-	-
	приватне	-	-	-	-	-	-	-	-	-	-
Невесинје	укупно	12	10	1	1	6	6	-	-	-	-
	јавне	12	10	1	1	6	6	-	-	-	-
	приватне	-	-	-	-	-	-	-	-	-	-
Нови Град	укупно	30	28	3	2	15	15	1	1	-	-
	јавне	30	28	3	2	15	15	1	1	-	-
	приватне	-	-	-	-	-	-	-	-	-	-
Ново Горажде	укупно	-	-	-	-	-	-	-	-	-	-
	јавне	-	-	-	-	-	-	-	-	-	-
	приватне	-	-	-	-	-	-	-	-	-	-
Осмаци	укупно	-	-	-	-	-	-	-	-	-	-
	јавне	-	-	-	-	-	-	-	-	-	-
	приватне	-	-	-	-	-	-	-	-	-	-
Оштра Лука	укупно	-	-	-	-	-	-	-	-	-	-
	јавне	-	-	-	-	-	-	-	-	-	-
	приватне	-	-	-	-	-	-	-	-	-	-
Пелагићево	укупно	-	-	-	-	-	-	-	-	-	-
	јавне	-	-	-	-	-	-	-	-	-	-
	приватне	-	-	-	-	-	-	-	-	-	-
Петровац	укупно	-	-	-	-	-	-	-	-	-	-
	јавне	-	-	-	-	-	-	-	-	-	-
	приватне	-	-	-	-	-	-	-	-	-	-
Петрово	укупно	-	-	-	-	-	-	-	-	-	-
	јавне	-	-	-	-	-	-	-	-	-	-
	приватне	-	-	-	-	-	-	-	-	-	-
Град Приједор	укупно	105	95	2	2	58	58	2	2	-	-
	јавне	83	73	2	2	42	42	2	2	-	-
	приватне	22	22	-	-	16	16	-	-	-	-
Прњавор	укупно	54	50	3	2	33	33	3	3	-	-
	јавне	34	30	2	1	19	19	1	1	-	-
	приватне	20	20	1	1	14	14	2	2	-	-
Рибник	укупно	8	8	1	1	4	4	-	-	-	-
	јавне	8	8	1	1	4	4	-	-	-	-
	приватне	-	-	-	-	-	-	-	-	-	-

Медицински техничари (њега и бригаа о заштити и унапређивању здравља дјеце) Health care professionals (care and children's health protection and improvement)		Запослени у администрацији Employees in the administration		Запослени на одржавању и оператива Employees on maintenance and operatives		Сарадници за васпитача (асистенти) ⁷⁾ Educator associates (assistants) ⁷⁾		
свега all	жене female	свега all	жене female	свега all	жене female	свега all	жене female	
3	3	3	3	20	17	-	-	total Laktaši
3	3	3	3	19	16	-	-	public
-	-	-	-	1	1	-	-	private
-	-	-	-	3	2	-	-	total Lopare
-	-	-	-	3	2	-	-	public
-	-	-	-	-	-	-	-	private
-	-	-	-	3	3	-	-	total Ljubinje
-	-	-	-	3	3	-	-	public
-	-	-	-	-	-	-	-	private
1	1	-	-	2	2	-	-	total Milići
1	1	-	-	2	2	-	-	public
-	-	-	-	-	-	-	-	private
1	1	3	3	10	9	-	-	total Modriča
1	1	3	3	10	9	-	-	public
-	-	-	-	-	-	-	-	private
1	1	3	1	9	8	2	2	total Mrkonjić Grad
1	1	3	1	9	8	2	2	public
-	-	-	-	-	-	-	-	private
-	-	1	1	4	2	-	-	total Nevesinje
-	-	1	1	4	2	-	-	public
-	-	-	-	-	-	-	-	private
3	3	-	-	8	7	1	1	total Novi Grad
3	3	-	-	8	7	1	1	public
-	-	-	-	-	-	-	-	private
-	-	-	-	-	-	-	-	total Novo Goražde
-	-	-	-	-	-	-	-	public
-	-	-	-	-	-	-	-	private
-	-	-	-	-	-	-	-	total Osmaci
-	-	-	-	-	-	-	-	public
-	-	-	-	-	-	-	-	private
-	-	-	-	-	-	-	-	total Oštra Luka
-	-	-	-	-	-	-	-	public
-	-	-	-	-	-	-	-	private
-	-	-	-	-	-	-	-	total Pelagićevo
-	-	-	-	-	-	-	-	public
-	-	-	-	-	-	-	-	private
-	-	-	-	-	-	-	-	total Petrovac
-	-	-	-	-	-	-	-	public
-	-	-	-	-	-	-	-	private
-	-	-	-	-	-	-	-	total Petrovo
-	-	-	-	-	-	-	-	public
-	-	-	-	-	-	-	-	private
1	1	9	7	33	25	-	-	total City of Prijedor
1	1	8	6	28	20	-	-	public
-	-	1	1	5	5	-	-	private
1	1	2	1	12	10	-	-	total Prnjavor
-	-	2	1	10	8	-	-	public
1	1	-	-	2	2	-	-	private
-	-	-	-	3	3	-	-	total Ribnik
-	-	-	-	3	3	-	-	public
-	-	-	-	-	-	-	-	private

2.9. Завршени у предшколским установама по полу у радној 2021/2022. години

Employees in preschool institutions by sex in the working year 2021/2022

(наставка / continued)

Општина/град		Укупно Total		Завршени у управи Employees in the management		Завршени у васпитној групи (васпитачи) Employees in the educational group (educators)		Стручни сарадници Expert associates			
								на пословима унапређења васпитно-образовног рада in the field of educational work improvement		на пословима превентивно - здравствене и социјалне заштите in the field of preventive care and social welfare	
		свега all	жене female	свега all	жене female	свега all	жене female	свега all	жене female	свега all	жене female
Рогатица	укупно	15	15	1	1	7	7	1	1	-	-
	јавне	15	15	1	1	7	7	1	1	-	-
	приватне	-	-	-	-	-	-	-	-	-	-
Рудо	укупно	2	2	-	-	2	2	-	-	-	-
	јавне	2	2	-	-	2	2	-	-	-	-
	приватне	-	-	-	-	-	-	-	-	-	-
Србац	укупно	25	23	1	1	13	13	2	1	-	-
	јавне	25	23	1	1	13	13	2	1	-	-
	приватне	-	-	-	-	-	-	-	-	-	-
Сребреница	укупно	28	23	1	1	14	13	2	1	-	-
	јавне	28	23	1	1	14	13	2	1	-	-
	приватне	-	-	-	-	-	-	-	-	-	-
Станари	укупно	4	4	-	-	3	3	-	-	-	-
	јавне	4	4	-	-	3	3	-	-	-	-
	приватне	-	-	-	-	-	-	-	-	-	-
Теслић	укупно	57	55	1	1	31	30	5	5	-	-
	јавне	33	31	1	1	17	16	2	2	-	-
	приватне	24	24	-	-	14	14	3	3	-	-
Град Требиње	укупно	90	82	1	1	43	43	5	5	6	6
	јавне	81	73	1	1	36	36	5	5	6	6
	приватне	9	9	-	-	7	7	-	-	-	-
Угљевик	укупно	35	30	1	-	13	13	1	1	-	-
	јавне	27	22	1	-	13	13	1	1	-	-
	приватне	8	8	-	-	6	6	-	-	-	-
Фоча	укупно	31	28	2	2	22	20	-	-	-	-
	јавне	31	28	2	2	22	20	-	-	-	-
	приватне	-	-	-	-	-	-	-	-	-	-
Хан Пијесак	укупно	-	-	-	-	-	-	-	-	-	-
	јавне	-	-	-	-	-	-	-	-	-	-
	приватне	-	-	-	-	-	-	-	-	-	-
Чајнице	укупно	10	9	1	-	6	6	-	-	-	-
	јавне	10	9	1	-	6	6	-	-	-	-
	приватне	-	-	-	-	-	-	-	-	-	-
Челинац	укупно	29	29	1	1	16	16	-	-	-	-
	јавне	29	29	1	1	16	16	-	-	-	-
	приватне	-	-	-	-	-	-	-	-	-	-
Шамац	укупно	22	20	1	1	12	12	-	-	-	-
	јавне	22	20	1	1	12	12	-	-	-	-
	приватне	-	-	-	-	-	-	-	-	-	-
Шековићи	укупно	9	7	1	-	3	3	-	-	-	-
	јавне	9	7	1	-	3	3	-	-	-	-
	приватне	-	-	-	-	-	-	-	-	-	-
Шипово	укупно	11	11	1	1	8	8	-	-	-	-
	јавне	11	11	1	1	8	8	-	-	-	-
	приватне	-	-	-	-	-	-	-	-	-	-

Медицински техничари (њега и бригаа о заштити и унапређивању здравља дјеце) <i>Health care professionals (care and children's health protection and improvement)</i>		Запослени у администрацији <i>Employees in the administration</i>		Запослени на одржавању и оператива <i>Employees on maintenance and operatives</i>		Сарадници за васпитача (асистенти) ⁷⁾ <i>Educator associates (assistants)⁷⁾</i>		
свега <i>all</i>	жене <i>female</i>	свега <i>all</i>	жене <i>female</i>	свега <i>all</i>	жене <i>female</i>	свега <i>all</i>	жене <i>female</i>	
1	1	2	2	3	3	-	-	<i>total Rogatica</i>
1	1	2	2	3	3	-	-	<i>public</i>
-	-	-	-	-	-	-	-	<i>private</i>
-	-	-	-	-	-	-	-	<i>total Rudo</i>
-	-	-	-	-	-	-	-	<i>public</i>
-	-	-	-	-	-	-	-	<i>private</i>
1	1	2	2	6	5	2	2	<i>total Srbac</i>
1	1	2	2	6	5	2	2	<i>public</i>
-	-	-	-	-	-	-	-	<i>private</i>
2	2	2	1	7	5	1	1	<i>total Srebrenica</i>
2	2	2	1	7	5	1	1	<i>public</i>
-	-	-	-	-	-	-	-	<i>private</i>
-	-	-	-	1	1	-	-	<i>total Stanari</i>
-	-	-	-	1	1	-	-	<i>public</i>
-	-	-	-	-	-	-	-	<i>private</i>
3	3	2	2	15	14	1	1	<i>total Teslić</i>
2	2	2	2	9	8	-	-	<i>public</i>
1	1	-	-	6	6	1	1	<i>private</i>
6	6	10	8	19	13	-	-	<i>total City of Trebinje</i>
6	6	8	6	19	13	-	-	<i>public</i>
-	-	2	2	-	-	-	-	<i>private</i>
1	1	3	1	10	8	1	1	<i>total Ugljevik</i>
1	1	3	1	8	6	-	-	<i>public</i>
-	-	-	-	2	2	1	1	<i>private</i>
1	1	-	-	6	5	-	-	<i>total Foča</i>
1	1	-	-	6	5	-	-	<i>public</i>
-	-	-	-	-	-	-	-	<i>private</i>
-	-	-	-	-	-	-	-	<i>total Han Pijesak</i>
-	-	-	-	-	-	-	-	<i>public</i>
-	-	-	-	-	-	-	-	<i>private</i>
-	-	1	1	2	2	-	-	<i>total Čajniče</i>
-	-	1	1	2	2	-	-	<i>public</i>
-	-	-	-	-	-	-	-	<i>private</i>
-	-	1	1	11	11	-	-	<i>total Čelinac</i>
-	-	1	1	11	11	-	-	<i>public</i>
-	-	-	-	-	-	-	-	<i>private</i>
-	-	2	2	7	5	-	-	<i>total Šamac</i>
-	-	2	2	7	5	-	-	<i>public</i>
-	-	-	-	-	-	-	-	<i>private</i>
1	1	1	1	3	2	-	-	<i>total Šekovići</i>
1	1	1	1	3	2	-	-	<i>public</i>
-	-	-	-	-	-	-	-	<i>private</i>
-	-	-	-	2	2	-	-	<i>total Šipovo</i>
-	-	-	-	2	2	-	-	<i>public</i>
-	-	-	-	-	-	-	-	<i>private</i>

2022

Република Српска, Републички завод за статистику
Republika Srpska, Institute of Statistics



www.rzs.rs.ba